



BANCO CENTRAL DO BRASIL

Diretoria de Finanças Públicas e Regimes Especiais - DIFIP

Departamento da Dívida Pública - DEDIP

# Boletim das Finanças

## Estaduais e Municipais

Dezembro - 2001

## **Boletim das Finanças Estaduais e Municipais**

Publicação mensal do Banco Central do Brasil / Departamento da Dívida Pública

### **Informações sobre o Boletim**

Banco Central do Brasil  
Departamento da Dívida Pública  
SBS - Quadra 3 – Bloco B – Ed. Sede – 13º andar  
70074-900 Brasília – DF  
Telefones 0-XX-61-414-2815/414-2816  
Fax 0-XX-61-414-1971  
e-mail: [cofip.dedip@bcb.gov.br](mailto:cofip.dedip@bcb.gov.br)

É permitida a reprodução das informações, desde que mencionada a fonte: BACEN/DEDIP - Boletim das Finanças Estaduais e Municipais  
Esta publicação encontra-se disponível na *homepage* do Banco Central do Brasil na Internet: <http://www.bcb.gov.br>

### **Controle Geral de Distribuição**

Banco Central do Brasil  
Departamento da Dívida Pública – Gabinete  
SBS – Quadra 3 – Bloco B – Ed. Sede – 12º andar  
70074-900 Brasília – DF  
Telefones 0-XX-61-414-2011  
Fax 0-XX-61-414-1971  
e-mail: [gabin.dedip@bcb.gov.br](mailto:gabin.dedip@bcb.gov.br)

### **Convenções Estatísticas**

- ... dados desconhecidos.
- dados nulos ou indicação de que a rubrica assinalada é inexistente.
- 0 menor que a metade do último algarismo, à direita, assinalado.
- \* dados preliminares.

## ÍNDICE

### Saldo da Dívida – Dezembro 2001

1.	Dívida Total – Por Tipo de Dívida e Por Unidade Federada .....	04
2.	Dívida da Administração Direta – Por Tipo de Dívida e Por Unidade Federada .....	09
3.	Dívida da Administração Indireta (autarquias e fundações) – Por Tipo de Dívida e Por Unidade Federada .....	13
4.	Dívida da Administração Indireta (empresas estatais) – Por Tipo de Dívida e Por Unidade Federada .....	17
5.	Dívida Total por Credor – Por Unidade Federada .....	21
6.	Dívida com o Tesouro Nacional .....	26

### Saldo de Dívida – Evolução Mensal

7.	Evolução Mensal da Dívida Total por Tipo de Dívida .....	30
8.	Evolução Mensal da Dívida da Administração Direta por Tipo de Dívida .....	34
9.	Evolução Mensal da Dívida da Administração Indireta (autarquias e fundações) por Tipo de Dívida .....	38
10.	Evolução Mensal da Dívida da Administração Indireta (empresas estatais) por Tipo de Dívida .....	42
11.	Evolução Mensal da Dívida Total por Credor .....	48
12.	Evolução Mensal da Dívida Total por Unidade Federada .....	53
13.	Evolução Mensal da Dívida Total por Unidade Federada - atualizada pelo IGP DI .....	61

### Informações Complementares

14.	Leilões de Taxas de Juros de Operações de Antecipação de Receita Orçamentária .....	72
15.	Evolução Mensal das Principais Fontes de Recursos dos Estados e Municípios .....	73
16.	PROES – Programa de Incentivo à Redução da Participação do Setor Público Estadual na Atividade Bancária .....	79

	<b>Normativos em Vigor .....</b>	<b>83</b>
--	----------------------------------	-----------

**Tabela 1.1**  
**Dívida da administração direta e indireta dos Estados, Distrito Federal e Municípios**  
**Dezembro - 2001**

	Dívida fundada						Externa 3/	Total	Flutuante (ARO)	R\$ mil		
	Mobiliária	Contratual interna				Total				Total	Total	Geral
	1/	Tesouro Nacional	Bacen	Bancária	Outras 2/ 3/							
Acre	-	632.047	-	5.851	72.204	710.101	-	710.101	-	710.101		
Alagoas	1.123.018	2.262.552	330.553	108.968	210.807	2.912.880	30.320	4.066.219	1.406	4.067.625		
Amapá	-	31.797	-	96.239	-	128.036	8.440	136.476	-	136.476		
Amazonas	-	2.195.741	-	40.228	1.210	2.237.179	521	2.237.700	-	2.237.700		
Bahia	-	8.914.710	-	930.123	94.770	9.939.603	1.301.011	11.240.614	8.160	11.248.773		
Ceará	-	2.890.970	-	655.545	3.885	3.550.400	1.108.587	4.658.987	-	4.658.987		
Distrito Federal	-	715.620	-	582.498	2.322	1.300.440	167.252	1.467.692	-	1.467.692		
Espírito Santo	-	1.886.943	-	141.917	667.925	2.696.785	261.808	2.958.593	-	2.958.593		
Goiás	-	8.695.073	-	307.169	984.282	9.986.524	73.175	10.059.699	-	10.059.699		
Maranhão	-	4.583.420	-	104.522	60.924	4.748.866	240.500	4.989.366	41	4.989.407		
Mato Grosso	-	5.074.585	-	161.425	363.090	5.599.100	242.009	5.841.109	65	5.841.174		
Mato Grosso do Sul	-	4.713.766	-	142.175	16.325	4.872.266	58.589	4.930.855	-	4.930.855		
Minas Gerais	-	29.229.883	-	652.112	1.191.192	31.073.188	920.546	31.993.733	12.900	32.006.633		
Pará	-	1.633.804	-	130.004	22.837	1.786.644	245.803	2.032.447	-	2.032.447		
Paraíba	-	2.437.040	-	149.752	63.359	2.650.150	56.463	2.706.613	-	2.706.613		
Paraná	-	7.436.190	-	1.553.163	760.040	9.749.393	1.930.498	11.679.891	301	11.680.191		
Pernambuco	-	4.563.095	-	287.215	18.490	4.868.799	279.552	5.148.351	586	5.148.937		
Piauí	-	2.163.174	-	173.836	57.139	2.394.149	130.952	2.525.101	-	2.525.101		
Rio de Janeiro	-	25.976.794	6.123.139	2.105.786	146.809	34.352.529	2.187.760	36.540.289	-	36.540.289		
Rio Grande do Norte	-	1.008.594	-	267.865	47.259	1.323.718	46.796	1.370.515	-	1.370.515		
Rio Grande do Sul	-	18.853.177	-	634.375	511.400	19.998.952	978.008	20.976.960	-	20.976.960		
Rondônia	-	1.296.046	-	20.489	284.870	1.601.406	-	1.601.406	-	1.601.406		
Roraima	-	128.638	-	258.216	12.368	399.222	-	399.222	-	399.222		
Santa Catarina	1.143.918	5.377.093	-	301.903	668.603	6.347.599	403.671	7.895.188	-	7.895.188		
São Paulo	1.181.660	102.861.321	-	3.728.042	87.912	106.677.275	2.189.047	110.047.982	59.733	110.107.714		
Sergipe	-	1.282.394	-	135.278	78.438	1.496.110	104.451	1.600.561	-	1.600.561		
Tocantins	-	101.169	-	109.439	21.698	232.306	336.208	568.514	-	568.514		
<b>Total Geral</b>	<b>3.448.597</b>	<b>246.945.636</b>	<b>6.453.693</b>	<b>13.784.134</b>	<b>6.450.156</b>	<b>273.633.619</b>	<b>13.301.967</b>	<b>290.384.183</b>	<b>83.190</b>	<b>290.467.373</b>		

Fonte: BACEN/DEDIP, BACEN/DEMAB, CETIP, Governos Estaduais, do Distrito Federal e dos Municípios de capitais.

1/ Não inclui debêntures de empresas estatais registradas na Bovespa nem notas promissórias não custodiadas na CETIP.

2/ Inclui dívidas junto ao INSS, FGTS, PASEP e outras.

3/ Projetado com base nos últimos dados disponibilizados pelos Estados, Distrito Federal e Municípios de capitais - Não inclui dívidas da administração indireta (todos os níveis) nem da administração direta dos Municípios não-capitais.

**Tabela 1.2**  
**Dívida da administração direta e indireta dos Estados e Distrito Federal**  
**Dezembro - 2001**

	Dívida fundada						Externa 3/	Total	Flutuante (ARO)	R\$ mil Total Geral
	Mobiliária	Contratual interna				Total				
	1/	Tesouro Nacional	Bacen	Bancária	Outras 2/ 3/					
Acre	-	620.155	-	3.956	72.204	696.315	-	696.315	-	696.315
Alagoas	1.123.018	2.179.348	330.553	16.462	78.766	2.605.129	30.320	3.758.468	-	3.758.468
Amapá	-	31.797	-	72.039	-	103.836	8.440	112.276	-	112.276
Amazonas	-	2.070.760	-	19.289	1.210	2.091.259	521	2.091.780	-	2.091.780
Bahia	-	7.919.536	-	858.416	67.116	8.845.067	1.301.011	10.146.078	-	10.146.078
Ceará	-	2.820.369	-	524.693	3.885	3.348.946	1.108.587	4.457.533	-	4.457.533
Distrito Federal	-	715.620	-	582.498	2.322	1.300.440	167.252	1.467.692	-	1.467.692
Espírito Santo	-	1.828.921	-	94.036	663.543	2.586.500	261.808	2.848.308	-	2.848.308
Goiás	-	8.556.544	-	253.333	810.153	9.620.031	73.175	9.693.206	-	9.693.206
Maranhão	-	4.476.321	-	78.149	54.147	4.608.617	240.500	4.849.117	-	4.849.117
Mato Grosso	-	4.857.743	-	43.197	330.748	5.231.688	242.009	5.473.697	-	5.473.697
Mato Grosso do Sul	-	4.583.417	-	83.574	-	4.666.992	58.589	4.725.581	-	4.725.581
Minas Gerais	-	28.393.246	-	305.199	1.180.402	29.878.847	920.546	30.799.393	-	30.799.393
Pará	-	1.628.525	-	79.835	22.837	1.731.196	245.803	1.977.000	-	1.977.000
Paraíba	-	2.383.198	-	118.760	45.341	2.547.299	56.463	2.603.762	-	2.603.762
Paraná	-	7.285.285	-	623.428	760.040	8.668.753	1.692.076	10.360.829	-	10.360.829
Pernambuco	-	4.346.699	-	254.359	-	4.601.058	279.552	4.880.610	-	4.880.610
Piauí	-	2.161.059	-	111.825	55.209	2.328.094	130.952	2.459.045	-	2.459.045
Rio de Janeiro	-	21.411.888	6.123.139	1.740.494	29.636	29.305.157	1.618.581	30.923.738	-	30.923.738
Rio Grande do Norte	-	972.188	-	222.370	46.848	1.241.406	46.796	1.288.202	-	1.288.202
Rio Grande do Sul	-	18.720.710	-	317.845	511.087	19.549.643	928.600	20.478.243	-	20.478.243
Rondônia	-	1.269.983	-	13.153	284.870	1.568.006	-	1.568.006	-	1.568.006
Roraima	-	128.638	-	250.516	12.368	391.521	-	391.521	-	391.521
Santa Catarina	1.143.918	5.252.897	-	200.947	635.756	6.089.599	403.671	7.637.189	-	7.637.189
São Paulo	617.684	83.733.086	-	1.364.830	96	85.098.013	1.292.478	87.008.174	-	87.008.174
Sergipe	-	1.244.345	-	131.701	21.939	1.397.985	104.451	1.502.436	-	1.502.436
Tocantins	-	100.707	-	93.016	20.034	213.757	336.208	549.965	-	549.965
<b>Total Geral</b>	<b>2.884.621</b>	<b>219.692.987</b>	<b>6.453.693</b>	<b>8.457.918</b>	<b>5.710.557</b>	<b>240.315.155</b>	<b>11.548.389</b>	<b>254.748.164</b>	<b>-</b>	<b>254.748.164</b>

Fonte: BACEN/DEDIP, BACEN/DEMAB, CETIP e Governos Estaduais e do Distrito Federal.

1/ Não inclui debêntures de empresas estatais registradas na Bovespa nem notas promissórias não custodiadas na CETIP.

2/ Inclui dívidas junto ao INSS, FGTS, PASEP e outras.

3/ Projetado com base nos últimos dados disponibilizados pelos Estados e Distrito Federal - Não inclui dívidas da administração indireta.

**Tabela 1.3**  
**Dívida da administração direta e indireta dos Municípios de capitais**  
**Dezembro - 2001**

	Dívida fundada						Externa 3/	Total	Flutuante (ARO)	R\$ mil Total Geral
	Mobiliária	Contratual interna				Total				
	1/	Tesouro Nacional	Bacen	Bancária	Outras 2/ 3/					
Acre (Rio Branco)	-	11.891	-	1.895	-	13.786	-	13.786	-	13.786
Alagoas (Maceió)	-	82.342	-	80.002	132.041	294.385	-	294.385	-	294.385
Amapá (Macapá)	-	-	-	24.200	-	24.200	-	24.200	-	24.200
Amazonas (Manaus)	-	124.281	-	20.940	-	145.221	-	145.221	-	145.221
Bahia (Salvador)	-	755.871	-	1.223	27.654	784.748	-	784.748	-	784.748
Ceará (Fortaleza)	-	70.602	-	98.855	-	169.457	-	169.457	-	169.457
Distrito Federal	-	-	-	-	-	-	-	-	-	-
Espírito Santo (Vitória)	-	25.835	-	29.782	4.382	59.999	-	59.999	-	59.999
Goiás (Goiânia)	-	85.521	-	20.001	174.129	279.652	-	279.652	-	279.652
Maranhão (São Luís)	-	28.293	-	20.341	6.777	55.411	-	55.411	-	55.411
Mato Grosso (Cuiabá)	-	162.839	-	3.143	32.343	198.324	-	198.324	-	198.324
M. G. do Sul (C. Grande)	-	72.271	-	394	16.325	88.990	-	88.990	-	88.990
M. Gerais (Belo Horizonte)	-	421.769	-	86.725	10.790	519.284	-	519.284	-	519.284
Pará (Belém)	-	4.277	-	48.016	-	52.293	-	52.293	-	52.293
Paraíba (João Pessoa)	-	21.279	-	22.693	18.018	61.991	-	61.991	-	61.991
Paraná (Curitiba)	-	-	-	393.052	-	393.052	238.422	631.474	-	631.474
Pernambuco (Recife)	-	148.993	-	5.936	18.490	173.419	-	173.419	-	173.419
Piauí (Teresina)	-	780	-	51.094	1.930	53.804	-	53.804	-	53.804
R. de Janeiro (R.J.)	-	4.343.802	-	188.038	117.173	4.649.013	569.179	5.218.193	-	5.218.193
Rio Grande do Norte (Natal)	-	36.406	-	14.623	411	51.440	-	51.440	-	51.440
R. G. do Sul (Porto Alegre)	-	97.906	-	135.286	313	233.505	49.408	282.912	-	282.912
Rondônia (Porto Velho)	-	23.686	-	2.232	-	25.918	-	25.918	-	25.918
Roraima (Boa Vista)	-	-	-	7.700	-	7.700	-	7.700	-	7.700
S. Catarina (Florianópolis)	-	1.198	-	21.163	32.847	55.207	-	55.207	-	55.207
São Paulo (São Paulo)	-	17.352.474	-	64.584	87.815	17.504.874	896.569	18.401.443	-	18.401.443
Sergipe (Aracaju)	-	37.608	-	3.577	56.498	97.683	-	97.683	-	97.683
Tocantins (Palmas)	-	-	-	13.057	1.663	14.721	-	14.721	-	14.721
<b>Total Geral</b>	-	<b>23.909.925</b>	-	<b>1.358.551</b>	<b>739.599</b>	<b>26.008.076</b>	<b>1.753.578</b>	<b>27.761.654</b>	-	<b>27.761.654</b>

Fonte: BACEN/DEDIP, BACEN/DEMAB, CETIP e Governos dos Municípios de capitais.

1/ Não inclui debêntures de empresas estatais registradas na Bovespa nem notas promissórias não custodiadas na CETIP.

2/ Inclui dívidas junto ao INSS, FGTS, PASEP e outras.

3/ Projetado com base nos últimos dados disponibilizados pelos Municípios de capitais - Não inclui dívidas da administração indireta.

**Tabela 1.4**  
**Dívida da administração direta e indireta dos demais Municípios**  
**Dezembro - 2001**

	Dívida fundada						Externa	Total	Flutuante (ARO)	Total Geral
	Mobiliária	Contratual interna								
	1/	Tesouro Nacional	Bacen	Bancária	Outras	Total				
Acre	-	-	-	-	...	-	...	-	-	-
Alagoas	-	862	-	12.505	...	13.366	...	13.366	1.406	14.772
Amapá	-	-	-	-	...	-	...	-	-	-
Amazonas	-	699	-	-	...	699	...	699	-	699
Bahia	-	239.304	-	70.484	...	309.788	...	309.788	8.160	317.948
Ceará	-	-	-	31.997	...	31.997	...	31.997	-	31.997
Distrito Federal	-	-	-	-	...	-	...	-	-	-
Espírito Santo	-	32.186	-	18.100	...	50.286	...	50.286	-	50.286
Goiás	-	53.007	-	33.834	...	86.841	...	86.841	-	86.841
Maranhão	-	78.806	-	6.032	...	84.838	...	84.838	41	84.878
Mato Grosso	-	54.003	-	115.085	...	169.088	...	169.088	65	169.153
Mato Grosso do Sul	-	58.077	-	58.207	...	116.284	...	116.284	-	116.284
Minas Gerais	-	414.868	-	260.188	...	675.056	...	675.056	12.900	687.956
Pará	-	1.002	-	2.153	...	3.155	...	3.155	-	3.155
Paraíba	-	32.562	-	8.299	...	40.861	...	40.861	-	40.861
Paraná	-	150.905	-	536.683	...	687.588	...	687.588	301	687.888
Pernambuco	-	67.403	-	26.919	...	94.322	...	94.322	586	94.909
Piauí	-	1.335	-	10.917	...	12.252	...	12.252	-	12.252
Rio de Janeiro	-	221.104	-	177.254	...	398.358	...	398.358	-	398.358
Rio Grande do Norte	-	-	-	30.873	...	30.873	...	30.873	-	30.873
Rio Grande do Sul	-	34.561	-	181.244	...	215.805	...	215.805	-	215.805
Rondônia	-	2.377	-	5.104	...	7.482	...	7.482	-	7.482
Roraima	-	-	-	-	...	-	...	-	-	-
Santa Catarina	-	122.999	-	79.793	...	202.792	...	202.792	-	202.792
São Paulo	563.976	1.775.761	-	2.298.628	...	4.074.389	...	4.638.365	59.733	4.698.097
Sergipe	-	441	-	-	...	441	...	441	-	441
Tocantins	-	462	-	3.366	...	3.828	...	3.828	-	3.828
<b>Total Geral</b>	<b>563.976</b>	<b>3.342.724</b>	<b>-</b>	<b>3.967.664</b>	<b>...</b>	<b>7.310.388</b>	<b>...</b>	<b>7.874.364</b>	<b>83.190</b>	<b>7.957.554</b>

Fonte: BACEN/DEDIP, BACEN/DEMAB, CETIP.

1/ Não inclui debêntures de empresas estatais registradas na Bovespa nem notas promissórias não custodiadas na CETIP.

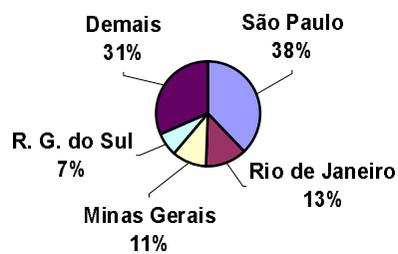
### Gráfico 1

Dívida da administração direta e indireta dos Estados, Distrito Federal e Municípios

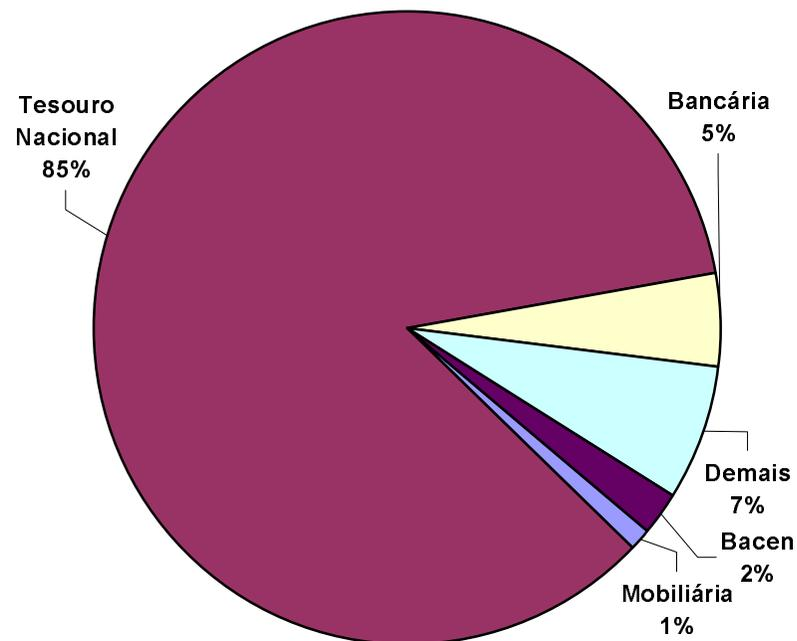
Distribuição do endividamento

Dezembro - 2001

Por devedor



Por tipo de dívida



**Tabela 2.1**  
**Dívida da administração direta dos Estados, Distrito Federal e Municípios**  
**Dezembro - 2001**

	Dívida fundada						Externa 2/	Total	Flutuante (ARO)	Total Geral
	Mobiliária	Contratual interna				Total				
		Tesouro Nacional	Bacen	Bancária	Outras 1/ 2/					
Acre	-	573.177	-	5.851	72.204	651.231	-	651.231	-	651.231
Alagoas	1.123.018	1.865.231	-	108.676	210.807	2.184.714	30.320	3.338.052	1.406	3.339.458
Amapá	-	31.797	-	58.154	-	89.951	8.440	98.392	-	98.392
Amazonas	-	1.851.487	-	20.940	1.210	1.873.637	521	1.874.158	-	1.874.158
Bahia	-	8.002.856	-	930.123	94.770	9.027.749	1.301.011	10.328.759	8.160	10.336.919
Ceará	-	2.345.259	-	563.961	3.885	2.913.105	1.108.587	4.021.692	-	4.021.692
Distrito Federal	-	715.620	-	277.764	2.322	995.706	167.252	1.162.958	-	1.162.958
Espírito Santo	-	1.407.879	-	114.000	667.925	2.189.804	261.808	2.451.612	-	2.451.612
Goiás	-	7.632.120	-	71.776	984.282	8.688.178	73.175	8.761.354	-	8.761.354
Maranhão	-	4.244.758	-	68.300	60.924	4.373.983	240.500	4.614.483	41	4.614.523
Mato Grosso	-	4.630.714	-	126.740	363.090	5.120.544	242.009	5.362.553	65	5.362.618
Mato Grosso do Sul	-	4.347.145	-	58.601	16.325	4.422.071	58.589	4.480.660	-	4.480.660
Minas Gerais	-	27.981.374	-	399.475	1.191.192	29.572.041	920.546	30.492.587	12.900	30.505.487
Pará	-	1.334.684	-	128.309	22.837	1.485.830	245.803	1.731.633	-	1.731.633
Paraíba	-	1.982.413	-	71.781	63.359	2.117.553	56.463	2.174.017	-	2.174.017
Paraná	-	6.466.240	-	565.216	760.040	7.791.496	1.930.498	9.721.994	301	9.722.295
Pernambuco	-	3.874.084	-	225.632	18.490	4.118.206	279.552	4.397.757	586	4.398.344
Piauí	-	1.851.331	-	106.945	57.139	2.015.415	130.952	2.146.367	-	2.146.367
Rio de Janeiro	-	24.692.646	6.123.139	1.539.325	146.809	32.501.919	2.187.760	34.689.679	-	34.689.679
Rio Grande do Norte	-	783.703	-	240.947	47.259	1.071.908	46.796	1.118.705	-	1.118.705
Rio Grande do Sul	-	16.747.035	-	332.057	511.400	17.590.492	978.008	18.568.500	-	18.568.500
Rondônia	-	1.090.464	-	20.489	284.870	1.395.823	-	1.395.823	-	1.395.823
Roraima	-	66.569	-	26.061	12.368	104.997	-	104.997	-	104.997
Santa Catarina	894.848	5.060.388	-	148.669	668.603	5.877.660	403.671	7.176.178	-	7.176.178
São Paulo	563.976	89.012.750	-	609.230	87.912	89.709.892	2.189.047	92.462.914	59.733	92.522.647
Sergipe	-	951.018	-	102.509	78.438	1.131.964	104.451	1.236.416	-	1.236.416
Tocantins	-	101.169	-	109.439	21.698	232.306	336.208	568.514	-	568.514
	2.581.842	219.643.911	6.123.139	7.030.969	6.450.156	239.248.176	13.301.967	255.131.985	83.190	255.215.175

Fonte: BACEN/DEDIP, BACEN/DEMAB, CETIP, Governos Estaduais, do Distrito Federal e dos Municípios de capitais.

1/ Inclui dívidas junto ao INSS, FGTS, PASEP e outras.

2/ Projetado com base nos últimos dados disponibilizados pelos Estados, Distrito Federal e Municípios de capitais - Não inclui dívidas dos Municípios não-capitais.

**Tabela 2.2**  
**Dívida da administração direta dos Estados e Distrito Federal**  
**Dezembro - 2001**

	Dívida fundada						Externa 2/	Total	Flutuante (ARO)	Total Geral
	Mobiliária	Contratual interna				Total				
		Tesouro Nacional	Bacen	Bancária	Outras 1/ 2/					
Acre	-	561.285	-	3.956	72.204	637.445	-	637.445	-	637.445
Alagoas	1.123.018	1.782.027	-	16.169	78.766	1.876.962	30.320	3.030.301	-	3.030.301
Amapá	-	31.797	-	58.154	-	89.951	8.440	98.392	-	98.392
Amazonas	-	1.726.507	-	-	1.210	1.727.717	521	1.728.238	-	1.728.238
Bahia	-	7.011.913	-	858.416	67.116	7.937.444	1.301.011	9.238.455	-	9.238.455
Ceará	-	2.286.478	-	433.109	3.885	2.723.472	1.108.587	3.832.059	-	3.832.059
Distrito Federal	-	715.620	-	277.764	2.322	995.706	167.252	1.162.958	-	1.162.958
Espírito Santo	-	1.349.857	-	66.118	663.543	2.079.519	261.808	2.341.327	-	2.341.327
Goiás	-	7.509.529	-	17.941	810.153	8.337.623	73.175	8.410.798	-	8.410.798
Maranhão	-	4.137.659	-	41.927	54.147	4.233.734	240.500	4.474.234	-	4.474.234
Mato Grosso	-	4.413.872	-	8.512	330.748	4.753.132	242.009	4.995.141	-	4.995.141
Mato Grosso do Sul	-	4.222.836	-	-	-	4.222.836	58.589	4.281.425	-	4.281.425
Minas Gerais	-	27.144.737	-	63.353	1.180.402	28.388.492	920.546	29.309.038	-	29.309.038
Pará	-	1.329.405	-	78.140	22.837	1.430.382	245.803	1.676.185	-	1.676.185
Paraíba	-	1.928.572	-	40.790	45.341	2.014.702	56.463	2.071.165	-	2.071.165
Paraná	-	6.315.336	-	90.924	760.040	7.166.300	1.692.076	8.858.376	-	8.858.376
Pernambuco	-	3.657.687	-	192.776	-	3.850.464	279.552	4.130.016	-	4.130.016
Piauí	-	1.849.216	-	44.935	55.209	1.949.359	130.952	2.080.311	-	2.080.311
Rio de Janeiro	-	20.209.745	6.123.139	1.400.255	29.636	27.762.775	1.618.581	29.381.355	-	29.381.355
Rio Grande do Norte	-	749.322	-	195.451	46.848	991.621	46.796	1.038.417	-	1.038.417
Rio Grande do Sul	-	16.684.784	-	91.707	511.087	17.287.579	928.600	18.216.179	-	18.216.179
Rondônia	-	1.064.599	-	13.153	284.870	1.362.622	-	1.362.622	-	1.362.622
Roraima	-	66.569	-	18.361	12.368	97.297	-	97.297	-	97.297
Santa Catarina	894.848	4.936.191	-	47.830	635.756	5.619.778	403.671	6.918.297	-	6.918.297
São Paulo	-	72.371.259	-	21.126	96	72.392.482	1.292.478	73.684.960	-	73.684.960
Sergipe	-	912.968	-	98.932	21.939	1.033.840	104.451	1.138.291	-	1.138.291
Tocantins	-	100.707	-	93.016	20.034	213.757	336.208	549.965	-	549.965
	2.017.866	195.070.479	6.123.139	4.272.816	5.710.557	211.176.992	11.548.389	224.743.247	-	224.743.247

Fonte: BACEN/DEDIP, BACEN/DEMAB, CETIP e Governos Estaduais e do Distrito Federal.

1/ Inclui dívidas junto ao INSS, FGTS, PASEP e outras.

2/ Projetado com base nos últimos dados disponibilizados pelos Estados e Distrito Federal.

**Tabela 2.3**  
**Dívida da administração direta dos Municípios de capitais**  
**Dezembro - 2001**

	Dívida fundada						Externa 2/	Total	Flutuante (ARO)	Total Geral
	Mobiliária	Contratual interna				Total				
		Tesouro Nacional	Bacen	Bancária	Outras 1/ 2/					
Acre (Rio Branco)	-	11.891	-	1.895	-	13.786	-	13.786	-	13.786
Alagoas (Maceió)	-	82.342	-	80.002	132.041	294.385	-	294.385	-	294.385
Amapá (Macapá)	-	-	-	-	-	-	-	-	-	-
Amazonas (Manaus)	-	124.281	-	20.940	-	145.221	-	145.221	-	145.221
Bahia (Salvador)	-	751.639	-	1.223	27.654	780.517	-	780.517	-	780.517
Ceará (Fortaleza)	-	58.781	-	98.855	-	157.636	-	157.636	-	157.636
Distrito Federal	-	-	-	-	-	-	-	-	-	-
Espírito Santo (Vitória)	-	25.835	-	29.782	4.382	59.999	-	59.999	-	59.999
Goiás (Goiânia)	-	69.584	-	20.001	174.129	263.714	-	263.714	-	263.714
Maranhão (São Luís)	-	28.293	-	20.341	6.777	55.411	-	55.411	-	55.411
Mato Grosso (Cuiabá)	-	162.839	-	3.143	32.343	198.324	-	198.324	-	198.324
M. G. do Sul (C. Grande)	-	66.232	-	394	16.325	82.950	-	82.950	-	82.950
M. Gerais (Belo Horizonte)	-	421.769	-	86.725	10.790	519.284	-	519.284	-	519.284
Pará (Belém)	-	4.277	-	48.016	-	52.293	-	52.293	-	52.293
Paraíba (João Pessoa)	-	21.279	-	22.693	18.018	61.991	-	61.991	-	61.991
Paraná (Curitiba)	-	-	-	124.132	-	124.132	238.422	362.554	-	362.554
Pernambuco (Recife)	-	148.993	-	5.936	18.490	173.419	-	173.419	-	173.419
Piauí (Teresina)	-	780	-	51.094	1.930	53.804	-	53.804	-	53.804
R. de Janeiro (R.J.)	-	4.343.802	-	107.994	117.173	4.568.969	569.179	5.138.148	-	5.138.148
Rio Grande do Norte (Natal)	-	34.381	-	14.623	411	49.415	-	49.415	-	49.415
R. G. do Sul (Porto Alegre)	-	27.690	-	66.183	313	94.186	49.408	143.594	-	143.594
Rondônia (Porto Velho)	-	23.487	-	2.232	-	25.719	-	25.719	-	25.719
Roraima (Boa Vista)	-	-	-	7.700	-	7.700	-	7.700	-	7.700
S. Catarina (Florianópolis)	-	1.198	-	21.163	32.847	55.207	-	55.207	-	55.207
São Paulo (São Paulo)	-	15.137.129	-	61.159	87.815	15.286.104	896.569	16.182.673	-	16.182.673
Sergipe (Aracaju)	-	37.608	-	3.577	56.498	97.683	-	97.683	-	97.683
Tocantins (Palmas)	-	-	-	13.057	1.663	14.721	-	14.721	-	14.721
	-	21.584.113	-	912.860	739.599	23.236.572	1.753.578	24.990.149	-	24.990.149

Fonte: BACEN/DEDIP, BACEN/DEMAB, CETIP e Governos de Municípios de capitais.

1/ Inclui dívidas junto ao INSS, FGTS, PASEP e outras.

2/ Projetado com base nos últimos dados disponibilizados pelos Municípios de capitais.

**Tabela 2.4**  
**Dívida da administração direta dos demais Municípios**  
**Dezembro - 2001**

	Dívida fundada						Externa	Total	Flutuante (ARO)	Total Geral
	Mobiliária	Contratual interna								
		Tesouro Nacional	Bacen	Bancária	Outras	Total				
Acre	-	-	-	-	...	-	...	-	-	-
Alagoas	-	862	-	12.505	...	13.366	...	13.366	1.406	14.772
Amapá	-	-	-	-	...	-	...	-	-	-
Amazonas	-	699	-	-	...	699	...	699	-	699
Bahia	-	239.304	-	70.484	...	309.788	...	309.788	8.160	317.948
Ceará	-	-	-	31.997	...	31.997	...	31.997	-	31.997
Distrito Federal	-	-	-	-	...	-	...	-	-	-
Espírito Santo	-	32.186	-	18.100	...	50.286	...	50.286	-	50.286
Goiás	-	53.007	-	33.834	...	86.841	...	86.841	-	86.841
Maranhão	-	78.806	-	6.032	...	84.838	...	84.838	41	84.878
Mato Grosso	-	54.003	-	115.085	...	169.088	...	169.088	65	169.153
Mato Grosso do Sul	-	58.077	-	58.207	...	116.284	...	116.284	-	116.284
Minas Gerais	-	414.868	-	249.397	...	664.265	...	664.265	12.900	677.164
Pará	-	1.002	-	2.153	...	3.155	...	3.155	-	3.155
Paraíba	-	32.562	-	8.299	...	40.861	...	40.861	-	40.861
Paraná	-	150.905	-	350.160	...	501.064	...	501.064	301	501.365
Pernambuco	-	67.403	-	26.919	...	94.322	...	94.322	586	94.909
Piauí	-	1.335	-	10.917	...	12.252	...	12.252	-	12.252
Rio de Janeiro	-	139.099	-	31.076	...	170.175	...	170.175	-	170.175
Rio Grande do Norte	-	-	-	30.873	...	30.873	...	30.873	-	30.873
Rio Grande do Sul	-	34.561	-	174.167	...	208.727	...	208.727	-	208.727
Rondônia	-	2.377	-	5.104	...	7.482	...	7.482	-	7.482
Roraima	-	-	-	-	...	-	...	-	-	-
Santa Catarina	-	122.999	-	79.676	...	202.674	...	202.674	-	202.674
São Paulo	563.976	1.504.362	-	526.944	...	2.031.306	...	2.595.282	59.733	2.655.015
Sergipe	-	441	-	-	...	441	...	441	-	441
Tocantins	-	462	-	3.366	...	3.828	...	3.828	-	3.828
	563.976	2.989.319	-	1.845.293	...	4.834.612	...	5.398.588	83.190	5.481.779

Fonte: BACEN/DEDIP, BACEN/DEMAB, CETIP.

**Tabela 3.1**  
**Dívida fundada da administração indireta (autarquias e fundações) dos Estados, Distrito Federal e Municípios**  
**Dezembro - 2001**

	Mobiliária	Contratual interna				Total	Externa	Total Geral
	1/	Tesouro Nacional	Bacen	Bancária	Outras			
Acre	-	-	-	-	...	-	...	-
Alagoas	-	215.753	-	-	...	215.753	...	215.753
Amapá	-	-	-	-	...	-	...	-
Amazonas	-	344.254	-	16.087	...	360.340	...	360.340
Bahia	-	-	-	-	...	-	...	-
Ceará	-	11.821	-	2.298	...	14.119	...	14.119
Distrito Federal	-	-	-	136.645	...	136.645	...	136.645
Espírito Santo	-	4.780	-	-	...	4.780	...	4.780
Goiás	-	-	-	-	...	-	...	-
Maranhão	-	223.856	-	-	...	223.856	...	223.856
Mato Grosso	-	54.126	-	5.167	...	59.293	...	59.293
Mato Grosso do Sul	-	74.508	-	-	...	74.508	...	74.508
Minas Gerais	-	-	-	7.654	...	7.654	...	7.654
Pará	-	-	-	-	...	-	...	-
Paraíba	-	246.871	-	51	...	246.922	...	246.922
Paraná	-	-	-	-	...	-	...	-
Pernambuco	-	85.050	-	-	...	85.050	...	85.050
Piauí	-	-	-	-	...	-	...	-
Rio de Janeiro	-	82.005	-	773	...	82.778	...	82.778
Rio Grande do Norte	-	32.867	-	-	...	32.867	...	32.867
Rio Grande do Sul	-	531.220	-	71.577	...	602.797	...	602.797
Rondônia	-	40.015	-	-	...	40.015	...	40.015
Roraima	-	-	-	-	...	-	...	-
Santa Catarina	-	59.906	-	-	...	59.906	...	59.906
São Paulo	-	418.846	-	25.856	...	444.703	...	444.703
Sergipe	-	10.755	-	-	...	10.755	...	10.755
Tocantins	-	-	-	-	...	-	...	-
<b>Total</b>	-	<b>2.436.633</b>	-	<b>266.108</b>	...	<b>2.702.741</b>	...	<b>2.702.741</b>

Fonte: BACEN/DEDIP e CETIP.

1/ Não inclui debêntures de empresas estatais registradas na Bovespa nem notas promissórias não custodiadas na CETIP.

**Tabela 3.2**  
**Dívida fundada da administração indireta (autarquias e fundações) dos Estados e Distrito Federal**  
**Dezembro - 2001**

	Contratual interna					Total	Externa	R\$ mil
	Mobiliária 1/	Tesouro Nacional	Bacen	Bancária	Outras			Total
Acre	-	-	-	-	...	-	...	-
Alagoas	-	215.753	-	-	...	215.753	...	215.753
Amapá	-	-	-	-	...	-	...	-
Amazonas	-	344.254	-	16.087	...	360.340	...	360.340
Bahia	-	-	-	-	...	-	...	-
Ceará	-	-	-	2.298	...	2.298	...	2.298
Distrito Federal	-	-	-	136.645	...	136.645	...	136.645
Espírito Santo	-	4.780	-	-	...	4.780	...	4.780
Goiás	-	-	-	-	...	-	...	-
Maranhão	-	223.856	-	-	...	223.856	...	223.856
Mato Grosso	-	54.126	-	5.167	...	59.293	...	59.293
Mato Grosso do Sul	-	74.508	-	-	...	74.508	...	74.508
Minas Gerais	-	-	-	-	...	-	...	-
Pará	-	-	-	-	...	-	...	-
Paraíba	-	246.871	-	51	...	246.922	...	246.922
Paraná	-	-	-	-	...	-	...	-
Pernambuco	-	85.050	-	-	...	85.050	...	85.050
Piauí	-	-	-	-	...	-	...	-
Rio de Janeiro	-	-	-	-	...	-	...	-
Rio Grande do Norte	-	30.842	-	-	...	30.842	...	30.842
Rio Grande do Sul	-	461.004	-	-	...	461.004	...	461.004
Rondônia	-	40.015	-	-	...	40.015	...	40.015
Roraima	-	-	-	-	...	-	...	-
Santa Catarina	-	59.906	-	-	...	59.906	...	59.906
São Paulo	-	418.846	-	-	...	418.846	...	418.846
Sergipe	-	10.755	-	-	...	10.755	...	10.755
Tocantins	-	-	-	-	...	-	...	-
<b>Total</b>	-	<b>2.270.566</b>	-	<b>160.248</b>	...	<b>2.430.814</b>	...	<b>2.430.814</b>

Fonte: BACEN/DEDIP e CETIP.

1/ Não inclui debêntures de empresas estatais registradas na Bovespa nem notas promissórias não custodiadas na CETIP.

**Tabela 3.3**  
**Dívida fundada da administração indireta (autarquias e fundações) dos Municípios de capitais**  
**Dezembro - 2001**

	Mobiliária	Contratual interna				Total	Externa	R\$ mil
	1/	Tesouro Nacional	Bacen	Bancária	Outras			Total
Acre (Rio Branco)	-	-	-	-	...	-	...	-
Alagoas (Maceió)	-	-	-	-	...	-	...	-
Amapá (Macapá)	-	-	-	-	...	-	...	-
Amazonas (Manaus)	-	-	-	-	...	-	...	-
Bahia (Salvador)	-	-	-	-	...	-	...	-
Ceará (Fortaleza)	-	11.821	-	-	...	11.821	...	11.821
Distrito Federal	-	-	-	-	...	-	...	-
Espírito Santo (Vitória)	-	-	-	-	...	-	...	-
Goiás (Goiânia)	-	-	-	-	...	-	...	-
Maranhão (São Luís)	-	-	-	-	...	-	...	-
Mato Grosso (Cuiabá)	-	-	-	-	...	-	...	-
M. G. do Sul (C. Grande)	-	-	-	-	...	-	...	-
M. Gerais (Belo Horizonte)	-	-	-	-	...	-	...	-
Pará (Belém)	-	-	-	-	...	-	...	-
Paraíba (João Pessoa)	-	-	-	-	...	-	...	-
Paraná (Curitiba)	-	-	-	-	...	-	...	-
Pernambuco (Recife)	-	-	-	-	...	-	...	-
Piauí (Teresina)	-	-	-	-	...	-	...	-
R. de Janeiro (R.J.)	-	-	-	-	...	-	...	-
Rio Grande do Norte (Natal)	-	2.025	-	-	...	2.025	...	2.025
R. G. do Sul (Porto Alegre)	-	70.215	-	64.500	...	134.715	...	134.715
Rondônia (Porto Velho)	-	-	-	-	...	-	...	-
Roraima (Boa Vista)	-	-	-	-	...	-	...	-
S. Catarina (Florianópolis)	-	-	-	-	...	-	...	-
São Paulo (São Paulo)	-	-	-	-	...	-	...	-
Sergipe (Aracaju)	-	-	-	-	...	-	...	-
Tocantins (Palmas)	-	-	-	-	...	-	...	-
<b>Total</b>	-	<b>84.061</b>	-	<b>64.500</b>	...	<b>148.561</b>	...	<b>148.561</b>

Fonte: BACEN/DEDIP e CETIP.

1/ Não inclui debêntures de empresas estatais registradas na Bovespa nem notas promissórias não custodiadas na CETIP.

**Tabela 3.4**  
**Dívida fundada da administração indireta (autarquias e fundações) dos demais Municípios**  
**Dezembro - 2001**

	Mobiliária	Contratual interna				Total	Externa	R\$ mil
	1/	Tesouro Nacional	Bacen	Bancária	Outras			Total
Acre	-	-	-	-	...	-	...	-
Alagoas	-	-	-	-	...	-	...	-
Amapá	-	-	-	-	...	-	...	-
Amazonas	-	-	-	-	...	-	...	-
Bahia	-	-	-	-	...	-	...	-
Ceará	-	-	-	-	...	-	...	-
Distrito Federal	-	-	-	-	...	-	...	-
Espírito Santo	-	-	-	-	...	-	...	-
Goiás	-	-	-	-	...	-	...	-
Maranhão	-	-	-	-	...	-	...	-
Mato Grosso	-	-	-	-	...	-	...	-
Mato Grosso do Sul	-	-	-	-	...	-	...	-
Minas Gerais	-	-	-	7.654	...	7.654	...	7.654
Pará	-	-	-	-	...	-	...	-
Paraíba	-	-	-	-	...	-	...	-
Paraná	-	-	-	-	...	-	...	-
Pernambuco	-	-	-	-	...	-	...	-
Piauí	-	-	-	-	...	-	...	-
Rio de Janeiro	-	82.005	-	773	...	82.778	...	82.778
Rio Grande do Norte	-	-	-	-	...	-	...	-
Rio Grande do Sul	-	-	-	7.077	...	7.077	...	7.077
Rondônia	-	-	-	-	...	-	...	-
Roraima	-	-	-	-	...	-	...	-
Santa Catarina	-	-	-	-	...	-	...	-
São Paulo	-	-	-	25.856	...	25.856	...	25.856
Sergipe	-	-	-	-	...	-	...	-
Tocantins	-	-	-	-	...	-	...	-
<b>Total</b>	-	<b>82.005</b>	-	<b>41.361</b>	...	<b>123.366</b>	...	<b>123.366</b>

Fonte: BACEN/DEDIP e CETIP.

1/ Não inclui debêntures de empresas estatais registradas na Bovespa nem notas promissórias não custodiadas na CETIP.

**Tabela 4.1**  
**Dívida fundada da administração indireta (empresas estatais <sup>1/</sup>) dos Estados, Distrito Federal e Municípios**  
**Dezembro - 2001**

	Mobiliária 1/	Contratual interna					Total	Externa	Total Geral
		Tesouro Nacional	Bacen	Bancária	Outras				
Acre	-	58.870	-	-	...	58.870	...	58.870	
Alagoas	-	181.569	330.553	292	...	512.414	...	512.414	
Amapá	-	-	-	38.084	...	38.084	...	38.084	
Amazonas	-	-	-	3.202	...	3.202	...	3.202	
Bahia	-	911.854	-	-	...	911.854	...	911.854	
Ceará	-	533.890	-	89.286	...	623.176	...	623.176	
Distrito Federal	-	-	-	168.089	...	168.089	...	168.089	
Espírito Santo	-	474.284	-	27.917	...	502.201	...	502.201	
Goiás	-	1.062.953	-	235.392	...	1.298.346	...	1.298.346	
Maranhão	-	114.806	-	36.222	...	151.028	...	151.028	
Mato Grosso	-	389.745	-	29.518	...	419.263	...	419.263	
Mato Grosso do Sul	-	292.113	-	83.574	...	375.687	...	375.687	
Minas Gerais	-	1.248.509	-	244.983	...	1.493.492	...	1.493.492	
Pará	-	299.120	-	1.695	...	300.814	...	300.814	
Paraíba	-	207.756	-	77.919	...	285.675	...	285.675	
Paraná	-	969.950	-	987.947	...	1.957.896	...	1.957.896	
Pernambuco	-	603.961	-	61.583	...	665.544	...	665.544	
Piauí	-	311.844	-	66.891	...	378.734	...	378.734	
Rio de Janeiro	-	1.202.143	-	565.689	...	1.767.832	...	1.767.832	
Rio Grande do Norte	-	192.024	-	26.919	...	218.943	...	218.943	
Rio Grande do Sul	-	1.574.922	-	230.741	...	1.805.663	...	1.805.663	
Rondônia	-	165.567	-	-	...	165.567	...	165.567	
Roraima	-	62.069	-	232.155	...	294.224	...	294.224	
Santa Catarina	249.070	256.799	-	153.234	...	410.033	...	659.103	
São Paulo	617.684	13.429.725	-	3.092.955	...	16.522.681	...	17.140.365	
Sergipe	-	320.621	-	32.769	...	353.390	...	353.390	
Tocantins	-	-	-	-	...	-	...	-	
<b>Total</b>	<b>866.754</b>	<b>24.865.092</b>	<b>330.553</b>	<b>6.487.057</b>	<b>...</b>	<b>31.682.703</b>	<b>...</b>	<b>32.549.457</b>	

Fonte: BACEN/DEDIP e CETIP.

1/ Não inclui debêntures de empresas estatais registradas na Bovespa nem notas promissórias não custodiadas na CETIP.

**Tabela 4.2**

**Dívida fundada da administração indireta (empresas estatais <sup>1/</sup>) dos Estados e Distrito Federal  
Dezembro - 2001**

	Contratual interna					Total	Externa	Total Geral
	Mobiliária 1/	Tesouro Nacional	Bacen	Bancária	Outras			
Acre	-	58.870	-	-	...	58.870	...	58.870
Alagoas	-	181.569	330.553	292	...	512.414	...	512.414
Amapá	-	-	-	13.884	...	13.884	...	13.884
Amazonas	-	-	-	3.202	...	3.202	...	3.202
Bahia	-	907.623	-	-	...	907.623	...	907.623
Ceará	-	533.890	-	89.286	...	623.176	...	623.176
Distrito Federal	-	-	-	168.089	...	168.089	...	168.089
Espírito Santo	-	474.284	-	27.917	...	502.201	...	502.201
Goiás	-	1.047.016	-	235.392	...	1.282.408	...	1.282.408
Maranhão	-	114.806	-	36.222	...	151.028	...	151.028
Mato Grosso	-	389.745	-	29.518	...	419.263	...	419.263
Mato Grosso do Sul	-	286.073	-	83.574	...	369.648	...	369.648
Minas Gerais	-	1.248.509	-	241.846	...	1.490.355	...	1.490.355
Pará	-	299.120	-	1.695	...	300.814	...	300.814
Paraíba	-	207.756	-	77.919	...	285.675	...	285.675
Paraná	-	969.950	-	532.504	...	1.502.453	...	1.502.453
Pernambuco	-	603.961	-	61.583	...	665.544	...	665.544
Piauí	-	311.844	-	66.891	...	378.734	...	378.734
Rio de Janeiro	-	1.202.143	-	340.240	...	1.542.383	...	1.542.383
Rio Grande do Norte	-	192.024	-	26.919	...	218.943	...	218.943
Rio Grande do Sul	-	1.574.922	-	226.138	...	1.801.060	...	1.801.060
Rondônia	-	165.369	-	-	...	165.369	...	165.369
Roraima	-	62.069	-	232.155	...	294.224	...	294.224
Santa Catarina	249.070	256.799	-	153.116	...	409.915	...	658.986
São Paulo	617.684	10.942.981	-	1.343.704	...	12.286.684	...	12.904.368
Sergipe	-	320.621	-	32.769	...	353.390	...	353.390
Tocantins	-	-	-	-	...	-	...	-
<b>Total</b>	<b>866.754</b>	<b>22.351.942</b>	<b>330.553</b>	<b>4.024.855</b>	<b>...</b>	<b>26.707.349</b>	<b>...</b>	<b>27.574.104</b>

Fonte: BACEN/DEDIP e CETIP.

1/ Não inclui debêntures de empresas estatais registradas na Bovespa nem notas promissórias não custodiadas na CETIP.

**Tabela 4.3****Dívida fundada da administração indireta (empresas estatais <sup>1/</sup>) dos Municípios de capitais  
Dezembro - 2001**

	Mobiliária Contratual interna					Total	Externa	R\$ mil Total Geral
	1/	Tesouro Nacional	Bacen	Bancária	Outras			
Acre (Rio Branco)	-	-	-	-	...	-	...	-
Alagoas (Maceió)	-	-	-	-	...	-	...	-
Amapá (Macapá)	-	-	-	24.200	...	24.200	...	24.200
Amazonas (Manaus)	-	-	-	-	...	-	...	-
Bahia (Salvador)	-	4.231	-	-	...	4.231	...	4.231
Ceará (Fortaleza)	-	-	-	-	...	-	...	-
Distrito Federal	-	-	-	-	...	-	...	-
Espírito Santo (Vitória)	-	-	-	-	...	-	...	-
Goiás (Goiânia)	-	15.937	-	-	...	15.937	...	15.937
Maranhão (São Luís)	-	-	-	-	...	-	...	-
Mato Grosso (Cuiabá)	-	-	-	-	...	-	...	-
M. G. do Sul (C. Grande)	-	6.039	-	-	...	6.039	...	6.039
M. Gerais (Belo Horizonte)	-	-	-	-	...	-	...	-
Pará (Belém)	-	-	-	-	...	-	...	-
Paraíba (João Pessoa)	-	-	-	-	...	-	...	-
Paraná (Curitiba)	-	-	-	268.920	...	268.920	...	268.920
Pernambuco (Recife)	-	-	-	-	...	-	...	-
Piauí (Teresina)	-	-	-	-	...	-	...	-
R. de Janeiro (R.J.)	-	-	-	80.044	...	80.044	...	80.044
Rio Grande do Norte (Natal)	-	-	-	-	...	-	...	-
R. G. do Sul (Porto Alegre)	-	-	-	4.604	...	4.604	...	4.604
Rondônia (Porto Velho)	-	198	-	-	...	198	...	198
Roraima (Boa Vista)	-	-	-	-	...	-	...	-
S. Catarina (Florianópolis)	-	-	-	-	...	-	...	-
São Paulo (São Paulo)	-	2.215.345	-	3.425	...	2.218.770	...	2.218.770
Sergipe (Aracaju)	-	-	-	-	...	-	...	-
Tocantins (Palmas)	-	-	-	-	...	-	...	-
<b>Total</b>	-	<b>2.241.752</b>	-	<b>381.192</b>	...	<b>2.622.944</b>	...	<b>2.622.944</b>

Fonte: BACEN/DEDIP e CETIP.

1/ Não inclui debêntures de empresas estatais registradas na Bovespa nem notas promissórias não custodiadas na CETIP.

**Tabela 4.4**  
**Dívida fundada da administração indireta (empresas estatais <sup>1/</sup>) dos demais Municípios**  
**Dezembro - 2001**

	Contratual interna					Total	Externa	Total Geral
	Mobiliária 1/	Tesouro Nacional	Bacen	Bancária	Outras			
Acre	-	-	-	-	...	-	...	-
Alagoas	-	-	-	-	...	-	...	-
Amapá	-	-	-	-	...	-	...	-
Amazonas	-	-	-	-	...	-	...	-
Bahia	-	-	-	-	...	-	...	-
Ceará	-	-	-	-	...	-	...	-
Distrito Federal	-	-	-	-	...	-	...	-
Espírito Santo	-	-	-	-	...	-	...	-
Goiás	-	-	-	-	...	-	...	-
Maranhão	-	-	-	-	...	-	...	-
Mato Grosso	-	-	-	-	...	-	...	-
Mato Grosso do Sul	-	-	-	-	...	-	...	-
Minas Gerais	-	-	-	3.137	...	3.137	...	3.137
Pará	-	-	-	-	...	-	...	-
Paraíba	-	-	-	-	...	-	...	-
Paraná	-	-	-	186.523	...	186.523	...	186.523
Pernambuco	-	-	-	-	...	-	...	-
Piauí	-	-	-	-	...	-	...	-
Rio de Janeiro	-	-	-	145.405	...	145.405	...	145.405
Rio Grande do Norte	-	-	-	-	...	-	...	-
Rio Grande do Sul	-	-	-	-	...	-	...	-
Rondônia	-	-	-	-	...	-	...	-
Roraima	-	-	-	-	...	-	...	-
Santa Catarina	-	-	-	118	...	118	...	118
São Paulo	-	271.399	-	1.745.827	...	2.017.226	...	2.017.226
Sergipe	-	-	-	-	...	-	...	-
Tocantins	-	-	-	-	...	-	...	-
<b>Total</b>	-	<b>271.399</b>	-	<b>2.081.010</b>	...	<b>2.352.410</b>	...	<b>2.352.410</b>

Fonte: BACEN/DEDIP e CETIP.

1/ Não inclui debêntures de empresas estatais registradas na Bovespa nem notas promissórias não custodiadas na CETIP.

**Tabela 5.1****Dívida da administração direta e indireta dos Estados, Distrito Federal e Municípios por credor 1/  
Dezembro - 2001**

	Tesouro Nacional	Bancos Comerciais/Múltiplos				Privados	Total	Fundos de liquidez da dívida	Demais instituições financeiras	Fundos mútuos	Credor externo 2/	Outros cred. contratuais 2/ 3/	Bacen	Outros cred. mobiliários 4/	Total
		Públicos			Total										
		Federais	Estaduais	Total											
Acre	632.047	5.851	-	5.851	-	5.851	-	-	-	-	72.204	-	-	710.101	
Alagoas	2.262.552	91.109	17.859	108.968	1.406	110.374	-	-	-	30.320	210.807	330.553	1.123.018	4.067.625	
Amapá	31.797	96.239	-	96.239	-	96.239	-	-	-	8.440	-	-	-	136.476	
Amazonas	2.195.741	39.559	-	39.559	669	40.228	-	-	-	521	1.210	-	-	2.237.700	
Bahia	8.914.710	912.362	14.924	927.286	10.997	938.283	-	-	-	1.301.011	94.770	-	-	11.248.773	
Ceará	2.890.970	655.545	-	655.545	-	655.545	-	-	-	1.108.587	3.885	-	-	4.658.987	
Distrito Federal	715.620	572.573	9.925	582.498	-	582.498	-	-	-	167.252	2.322	-	-	1.467.692	
Espírito Santo	1.886.943	128.836	13.081	141.917	-	141.917	-	-	-	261.808	667.925	-	-	2.958.593	
Goiás	8.695.073	272.893	-	272.893	34.276	307.169	-	-	-	73.175	984.282	-	-	10.059.699	
Maranhão	4.583.420	104.562	-	104.562	-	104.562	-	-	-	240.500	60.924	-	-	4.989.407	
Mato Grosso	5.074.585	69.406	-	69.406	92.084	161.490	-	-	-	242.009	363.090	-	-	5.841.174	
Mato Grosso do Sul	4.713.766	99.087	-	99.087	43.088	142.175	-	-	-	58.589	16.325	-	-	4.930.855	
Minas Gerais	29.229.883	410.565	237.463	648.028	16.983	665.012	-	-	-	920.546	1.191.192	-	-	32.006.633	
Pará	1.633.804	122.068	6.241	128.309	1.695	130.004	-	-	-	245.803	22.837	-	-	2.032.447	
Paraíba	2.437.040	149.557	-	149.557	194	149.752	-	-	-	56.463	63.359	-	-	2.706.613	
Paraná	7.436.190	911.678	-	911.678	641.785	1.553.463	-	-	-	1.930.498	760.040	-	-	11.680.191	
Pernambuco	4.563.095	287.215	-	287.215	586	287.801	-	-	-	279.552	18.490	-	-	5.148.937	
Piauí	2.163.174	171.002	-	171.002	2.834	173.836	-	-	-	130.952	57.139	-	-	2.525.101	
Rio de Janeiro	25.976.794	1.322.233	783.554	2.105.786	-	2.105.786	-	-	-	2.187.760	146.809	6.123.139	-	36.540.289	
Rio Grande do Norte	1.008.594	255.464	12.401	267.865	-	267.865	-	-	-	46.796	47.259	-	-	1.370.515	
Rio Grande do Sul	18.853.177	477.271	157.104	634.375	-	634.375	-	-	-	978.008	511.400	-	-	20.976.960	
Rondônia	1.296.046	20.489	-	20.489	-	20.489	-	-	-	-	284.870	-	-	1.601.406	
Roraima	128.638	258.216	-	258.216	-	258.216	-	-	-	-	12.368	-	-	399.222	
Santa Catarina	5.377.093	285.253	16.649	301.903	14.688	316.591	-	-	12.658	403.671	668.603	-	1.116.572	7.895.188	
São Paulo	102.861.321	3.597.699	28.223	3.625.922	371.796	3.997.718	-	8.420	271.034	2.189.047	87.912	-	692.263	110.107.714	
Sergipe	1.282.394	135.278	-	135.278	-	135.278	-	-	-	104.451	78.438	-	-	1.600.561	
Tocantins	101.169	109.439	-	109.439	-	109.439	-	-	-	336.208	21.698	-	-	568.514	
<b>Total</b>	<b>246.945.636</b>	<b>11.561.450</b>	<b>1.297.425</b>	<b>12.858.874</b>	<b>1.233.081</b>	<b>14.091.955</b>	<b>-</b>	<b>8.420</b>	<b>283.692</b>	<b>13.301.967</b>	<b>6.450.156</b>	<b>6.453.693</b>	<b>2.931.853</b>	<b>290.467.373</b>	

Fonte: BACEN/DEDIP, BACEN/DEMAB, CETIP e Governos Estaduais, do Distrito Federal e dos Municípios de capitais.

1/ Não inclui debêntures de empresas estatais registradas na Bovespa nem notas promissórias não custodiadas na CETIP.

2/ Projetados com base nos últimos dados disponibilizados pelos Estados, Distrito Federal e Municípios de capitais - Não inclui dívidas da administração indireta (todos os níveis) nem da administração direta dos Municípios não-capitais.

3/ Inclui dívidas junto ao INSS, FGTS, PASEP e outras.

4/ Pessoas físicas, pessoas jurídicas não financeiras e detentores de títulos vencidos.

**Tabela 5.2**  
**Dívida da administração direta e indireta dos Estados e Distrito Federal por credor 1/**  
**Dezembro - 2001**

	Tesouro Nacional	Bancos Comerciais/Múltiplos Públicos			Privados	Total	Fundos de liquidez da dívida	Demais instituições financeiras	Fundos mútuos	Credor externo 2/	Outros cred. contratuais 2/ 3/	Bacen	Outros cred. mobiliários 4/	R\$ mil	
		Federais	Estaduais	Total										Total	Total
Acre	620.155	3.956	-	3.956	-	3.956	-	-	-	-	72.204	-	-	696.315	
Alagoas	2.179.348	-	16.462	16.462	-	16.462	-	-	-	30.320	78.766	330.553	1.123.018	3.758.468	
Amapá	31.797	72.039	-	72.039	-	72.039	-	-	-	8.440	-	-	-	112.276	
Amazonas	2.070.760	18.620	-	18.620	669	19.289	-	-	-	521	1.210	-	-	2.091.780	
Bahia	7.919.536	858.416	-	858.416	-	858.416	-	-	-	1.301.011	67.116	-	-	10.146.078	
Ceará	2.820.369	524.693	-	524.693	-	524.693	-	-	-	1.108.587	3.885	-	-	4.457.533	
Distrito Federal	715.620	572.573	9.925	582.498	-	582.498	-	-	-	167.252	2.322	-	-	1.467.692	
Espírito Santo	1.828.921	94.036	-	94.036	-	94.036	-	-	-	261.808	663.543	-	-	2.848.308	
Goias	8.556.544	219.057	-	219.057	34.276	253.333	-	-	-	73.175	810.153	-	-	9.693.206	
Maranhão	4.476.321	78.149	-	78.149	-	78.149	-	-	-	240.500	54.147	-	-	4.849.117	
Mato Grosso	4.857.743	43.197	-	43.197	-	43.197	-	-	-	242.009	330.748	-	-	5.473.697	
Mato Grosso do Sul	4.583.417	83.574	-	83.574	-	83.574	-	-	-	58.589	-	-	-	4.725.581	
Minas Gerais	28.393.246	213.310	87.805	301.115	4.084	305.199	-	-	-	920.546	1.180.402	-	-	30.799.393	
Pará	1.628.525	71.899	6.241	78.140	1.695	79.835	-	-	-	245.803	22.837	-	-	1.977.000	
Paraíba	2.383.198	118.760	-	118.760	-	118.760	-	-	-	56.463	45.341	-	-	2.603.762	
Paraná	7.285.285	407.675	-	407.675	215.753	623.428	-	-	-	1.692.076	760.040	-	-	10.360.829	
Pernambuco	4.346.699	254.359	-	254.359	-	254.359	-	-	-	279.552	-	-	-	4.880.610	
Piauí	2.161.059	111.825	-	111.825	-	111.825	-	-	-	130.952	55.209	-	-	2.459.045	
Rio de Janeiro	21.411.888	958.668	781.826	1.740.494	-	1.740.494	-	-	-	1.618.581	29.636	6.123.139	-	30.923.738	
Rio Grande do Norte	972.188	222.370	-	222.370	-	222.370	-	-	-	46.796	46.848	-	-	1.288.202	
Rio Grande do Sul	18.720.710	286.301	31.544	317.845	-	317.845	-	-	-	928.600	511.087	-	-	20.478.243	
Rondônia	1.269.983	13.153	-	13.153	-	13.153	-	-	-	-	284.870	-	-	1.568.006	
Roraima	128.638	250.516	-	250.516	-	250.516	-	-	-	-	12.368	-	-	391.521	
Santa Catarina	5.252.897	200.947	-	200.947	14.688	215.635	-	-	12.658	403.671	635.756	-	1.116.572	7.637.189	
São Paulo	83.733.086	1.364.636	-	1.364.636	210.137	1.574.773	-	8.420	271.034	1.292.478	96	-	128.287	87.008.174	
Sergipe	1.244.345	131.701	-	131.701	-	131.701	-	-	-	104.451	21.939	-	-	1.502.436	
Tocantins	100.707	93.016	-	93.016	-	93.016	-	-	-	336.208	20.034	-	-	549.965	
<b>Total</b>	<b>219.692.987</b>	<b>7.267.445</b>	<b>933.804</b>	<b>8.201.248</b>	<b>481.301</b>	<b>8.682.549</b>	<b>-</b>	<b>8.420</b>	<b>283.692</b>	<b>11.548.389</b>	<b>5.710.557</b>	<b>6.453.693</b>	<b>2.367.877</b>	<b>254.748.164</b>	

Fonte: BACEN/DEDIP, BACEN/DEMAB, CETIP e Governos Estaduais e do Distrito Federal.

1/ Não inclui debêntures de empresas estatais registradas na Bovespa nem notas promissórias não custodiadas na CETIP.

2/ Projetados com base nos últimos dados disponibilizados pelos Estados e Distrito Federal - Não inclui dívidas da administração indireta.

3/ Inclui dívidas junto ao INSS, FGTS, PASEP e outras.

4/ Pessoas físicas, pessoas jurídicas não financeiras e detentores de títulos vencidos.

**Tabela 5.3**  
**Dívida da administração direta e indireta dos Municípios de capitais por credor 1/**  
**Dezembro - 2001**

	Tesouro Nacional	Bancos Comerciais/Múltiplos Públicos			Privados	Total	Fundos de liquidez da dívida	Demais instituições financeiras	Fundos mútuos	Credor externo 2/	Outros cred. contratuais 2/ 3/	Bacen	Outros cred. mobiliários 4/	R\$ mil
		Federais	Estaduais	Total										Total
Acre (Rio Branco)	11.891	1.895	-	1.895	-	1.895	-	-	-	-	-	-	-	13.786
Alagoas (Maceió)	82.342	80.002	-	80.002	-	80.002	-	-	-	-	132.041	-	-	294.385
Amapá (Macapá)	-	24.200	-	24.200	-	24.200	-	-	-	-	-	-	-	24.200
Amazonas (Manaus)	124.281	20.940	-	20.940	-	20.940	-	-	-	-	-	-	-	145.221
Bahia (Salvador)	755.871	-	-	-	1.223	1.223	-	-	-	-	27.654	-	-	784.748
Ceará (Fortaleza)	70.602	98.855	-	98.855	-	98.855	-	-	-	-	-	-	-	169.457
Distrito Federal	-	-	-	-	-	-	-	-	-	-	-	-	-	-
Espírito Santo (Vitória)	25.835	24.745	5.037	29.782	-	29.782	-	-	-	-	4.382	-	-	59.999
Goiás (Goiânia)	85.521	20.001	-	20.001	-	20.001	-	-	-	-	174.129	-	-	279.652
Maranhão (São Luís)	28.293	20.341	-	20.341	-	20.341	-	-	-	-	6.777	-	-	55.411
Mato Grosso (Cuiabá)	162.839	-	-	-	3.143	3.143	-	-	-	-	32.343	-	-	198.324
M. G. do Sul (C. Grande)	72.271	394	-	394	-	394	-	-	-	-	16.325	-	-	88.990
M. Gerais (Belo Horizonte)	421.769	40.098	46.627	86.725	-	86.725	-	-	-	-	10.790	-	-	519.284
Pará (Belém)	4.277	48.016	-	48.016	-	48.016	-	-	-	-	-	-	-	52.293
Paraíba (João Pessoa)	21.279	22.693	-	22.693	-	22.693	-	-	-	-	18.018	-	-	61.991
Paraná (Curitiba)	-	322.371	-	322.371	70.681	393.052	-	-	-	238.422	-	-	-	631.474
Pernambuco (Recife)	148.993	5.936	-	5.936	-	5.936	-	-	-	-	18.490	-	-	173.419
Piauí (Teresina)	780	51.094	-	51.094	-	51.094	-	-	-	-	1.930	-	-	53.804
R. de Janeiro (R.J.)	4.343.802	188.038	-	188.038	-	188.038	-	-	-	569.179	117.173	-	-	5.218.193
R. G. do Norte (Natal)	36.406	14.623	-	14.623	-	14.623	-	-	-	-	411	-	-	51.440
R. G. do Sul (Porto Alegre)	97.906	122.305	12.982	135.286	-	135.286	-	-	-	49.408	313	-	-	282.912
Rondônia (Porto Velho)	23.686	2.232	-	2.232	-	2.232	-	-	-	-	-	-	-	25.918
Roraima (Boa Vista)	-	7.700	-	7.700	-	7.700	-	-	-	-	-	-	-	7.700
S. Catarina (Florianópolis)	1.198	20.065	1.097	21.163	-	21.163	-	-	-	-	32.847	-	-	55.207
São Paulo (São Paulo)	17.352.474	64.584	-	64.584	-	64.584	-	-	-	896.569	87.815	-	-	18.401.443
Sergipe (Aracajú)	37.608	3.577	-	3.577	-	3.577	-	-	-	-	56.498	-	-	97.683
Tocantins (Palmas)	-	13.057	-	13.057	-	13.057	-	-	-	-	1.663	-	-	14.721
<b>Total</b>	<b>23.909.925</b>	<b>1.217.762</b>	<b>65.743</b>	<b>1.283.504</b>	<b>75.047</b>	<b>1.358.551</b>	<b>-</b>	<b>-</b>	<b>-</b>	<b>1.753.578</b>	<b>739.599</b>	<b>-</b>	<b>-</b>	<b>27.761.654</b>

Fonte: BACEN/DEDIP, BACEN/DEMAB, CETIP e Governos de Municípios de capitais.

1/ Não inclui debêntures de empresas estatais registradas na Bovespa nem notas promissórias não custodiadas na CETIP.

2/ Projetados com base nos últimos dados disponibilizados pelos Municípios de capitais - Não inclui dívidas da administração indireta.

3/ Inclui dívidas junto ao INSS, FGTS, PASEP e outras.

4/ Pessoas físicas, pessoas jurídicas não financeiras e detentores de títulos vencidos.

**Tabela 5.4**  
**Dívida da administração direta e indireta dos demais Municípios por credor 1/**  
**Dezembro - 2001**

	Tesouro Nacional	Bancos Comerciais/Múltiplos			Privados	Total	Fundos de liquidez da dívida	Demais instituições financeiras	Fundos mútuos	Credor externo	Outros cred. contratuais	Bacen	Outros cred. mobiliários	R\$ mil
		Públicos												Total
		Federais	Estaduais	Total										
Acre	-	-	-	-	-	-	-	-	...	...	-	-	-	-
Alagoas	862	11.107	1.397	12.505	1.406	13.910	-	-	-	...	...	-	-	14.772
Amapá	-	-	-	-	-	-	-	-	...	...	-	-	-	-
Amazonas	699	-	-	-	-	-	-	-	...	...	-	-	-	699
Bahia	239.304	53.946	14.924	68.870	9.774	78.644	-	-	-	...	...	-	-	317.948
Ceará	-	31.997	-	31.997	-	31.997	-	-	-	...	...	-	-	31.997
Distrito Federal	-	-	-	-	-	-	-	-	...	...	-	-	-	-
Espírito Santo	32.186	10.055	8.045	18.100	-	18.100	-	-	-	...	...	-	-	50.286
Goiás	53.007	33.834	-	33.834	-	33.834	-	-	-	...	...	-	-	86.841
Maranhão	78.806	6.073	-	6.073	-	6.073	-	-	-	...	...	-	-	84.878
Mato Grosso	54.003	26.209	-	26.209	88.941	115.150	-	-	-	...	...	-	-	169.153
Mato Grosso do Sul	58.077	15.119	-	15.119	43.088	58.207	-	-	-	...	...	-	-	116.284
Minas Gerais	414.868	157.157	103.031	260.188	12.900	273.088	-	-	-	...	...	-	-	687.956
Pará	1.002	2.153	-	2.153	-	2.153	-	-	-	...	...	-	-	3.155
Paraíba	32.562	8.105	-	8.105	194	8.299	-	-	-	...	...	-	-	40.861
Paraná	150.905	181.633	-	181.633	355.351	536.984	-	-	-	...	...	-	-	687.888
Pernambuco	67.403	26.919	-	26.919	586	27.505	-	-	-	...	...	-	-	94.909
Piauí	1.335	8.083	-	8.083	2.834	10.917	-	-	-	...	...	-	-	12.252
Rio de Janeiro	221.104	175.526	1.728	177.254	-	177.254	-	-	-	...	...	-	-	398.358
Rio Grande do Norte	-	18.471	12.401	30.873	-	30.873	-	-	-	...	...	-	-	30.873
Rio Grande do Sul	34.561	68.666	112.578	181.244	-	181.244	-	-	-	...	...	-	-	215.805
Rondônia	2.377	5.104	-	5.104	-	5.104	-	-	-	...	...	-	-	7.482
Roraima	-	-	-	-	-	-	-	-	-	...	...	-	-	-
Santa Catarina	122.999	64.241	15.552	79.793	-	79.793	-	-	-	...	...	-	-	202.792
São Paulo	1.775.761	2.168.479	28.223	2.196.702	161.659	2.358.361	-	-	-	...	...	-	563.976	4.698.097
Sergipe	441	-	-	-	-	-	-	-	-	...	...	-	-	441
Tocantins	462	3.366	-	3.366	-	3.366	-	-	-	...	...	-	-	3.828
<b>Total</b>	<b>3.342.724</b>	<b>3.076.244</b>	<b>297.879</b>	<b>3.374.122</b>	<b>676.732</b>	<b>4.050.855</b>	<b>-</b>	<b>-</b>	<b>-</b>	<b>...</b>	<b>...</b>	<b>-</b>	<b>563.976</b>	<b>7.957.554</b>

Fonte: BACEN/DEDIP, BACEN/DEMAB, CETIP.

1/ Não inclui debêntures de empresas estatais registradas na Bovespa nem notas promissórias não custodiadas na CETIP.

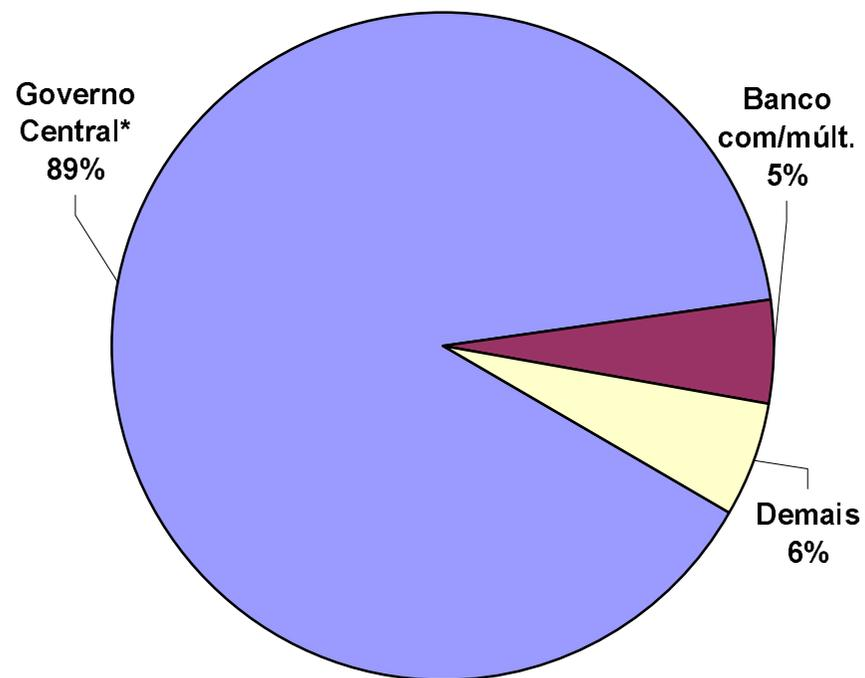
2/ Pessoas físicas e jurídicas não financeiras, inclusive os fundos de pensão.

## Gráfico 2

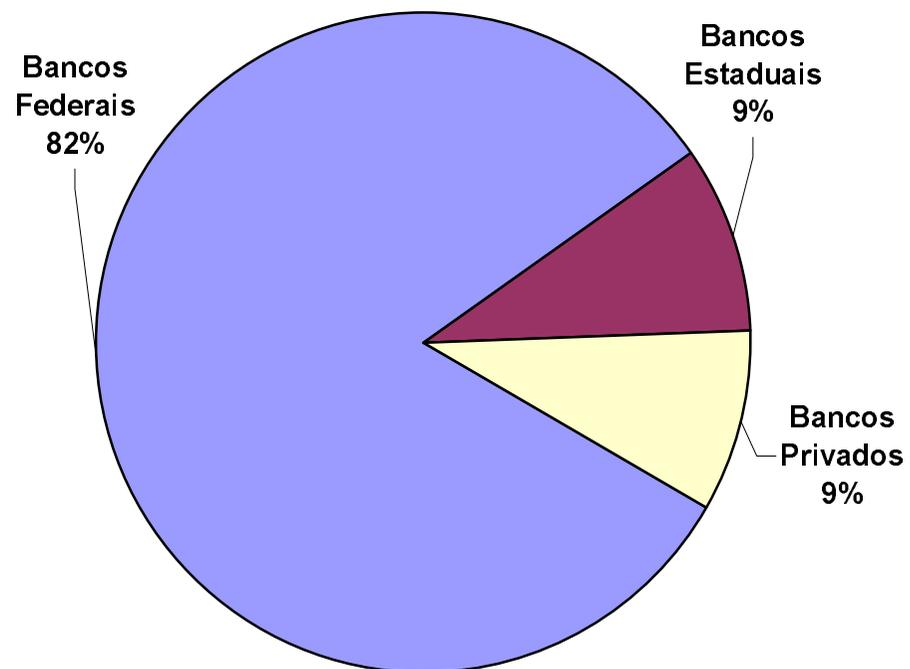
Dívida da administração direta e indireta dos Estados, do Distrito Federal e Municípios

Dezembro - 2001

Distribuição do endividamento total por credor



Distr. da dívida mobiliária e contratual por tipo de banco comercial/múltiplo credor



\*Dívidas junto ao Tesouro Nacional, ao Bacen e Outras.

**Tabela 6.1**  
**Dívida contratual interna da administração direta e indireta dos Estados, Distrito Federal e Municípios junto ao Tesouro Nacional**  
**Dezembro - 2001**

	Lei 7.976/89	Lei 8.727/93	Lei 9.496/97	MP 1.891/99	Bônus relativo à renegociação da dívida externa	Outras	Total
Acre	8.324	408.624	209.749	-	-	5.350	632.047
Alagoas	106.743	867.244	1.021.722	-	117.463	149.381	2.262.552
Amapá	-	-	25.765	-	-	6.032	31.797
Amazonas	29.095	1.242.125	287.099	-	579.114	58.308	2.195.741
Bahia	477.658	3.624.476	3.271.002	503.399	714.959	323.217	8.914.710
Ceará	661.107	970.715	862.304	-	160.271	236.574	2.890.970
Distrito Federal	-	-	698.188	-	-	17.433	715.620
Espírito Santo	110.264	684.953	698.461	55.484	288.336	49.446	1.886.943
Goiás	450.486	5.363.852	1.816.170	14.826	1.024.094	25.646	8.695.073
Maranhão	423.985	2.673.069	679.662	46.485	668.507	91.712	4.583.420
Mato Grosso	310.871	2.309.311	1.544.352	127.937	732.573	49.541	5.074.585
Mato Grosso do Sul	302.220	1.565.212	2.100.105	35.794	596.274	114.162	4.713.766
Minas Gerais	256.642	2.248.362	24.562.292	431.712	1.673.935	56.940	29.229.883
Pará	36.693	589.832	513.102	-	445.465	48.712	1.633.804
Paraíba	165.925	1.241.852	473.163	52.820	420.587	82.693	2.437.040
Paraná	58.697	1.302.606	5.236.223	40.301	633.261	165.102	7.436.190
Pernambuco	235.104	1.606.308	2.270.707	28.091	221.544	201.342	4.563.095
Piauí	99.447	1.117.441	508.713	1.335	362.300	73.938	2.163.174
Rio de Janeiro	852.964	1.863.168	18.037.460	3.981.254	463.784	778.165	25.976.794
Rio Grande do Norte	84.186	677.089	76.254	8.919	87.469	74.677	1.008.594
Rio Grande do Sul	400.089	2.424.876	15.251.548	5.878	618.858	151.927	18.853.177
Rondônia	4.053	223.587	976.985	-	57.075	34.346	1.296.046
Roraima	-	62.069	61.115	-	-	5.454	128.638
Santa Catarina	548.719	663.086	3.812.467	121.327	123.639	107.856	5.377.093
São Paulo	3.860.350	9.133.240	68.599.757	14.819.420	6.312.260	136.295	102.861.321
Sergipe	22.459	639.466	489.683	-	54.013	76.772	1.282.394
Tocantins	-	85.518	-	462	-	15.189	101.169
<b>Total</b>	<b>9.506.081</b>	<b>43.588.079</b>	<b>154.084.045</b>	<b>20.275.442</b>	<b>16.355.780</b>	<b>3.136.210</b>	<b>246.945.636</b>

Fonte: BACEN/DEDIP.

**Tabela 6.2**  
**Dívida contratual interna da administração direta e indireta dos Estados e Distrito Federal junto ao Tesouro Nacional**  
**Dezembro - 2001**

	Lei 7.976/89	Lei 8.727/93	Lei 9.496/97	MP 1.891/99	Bônus relativo à renegociação da dívida externa	Outras	Total
Acre	7.949	397.107	209.749	-	-	5.350	620.155
Alagoas	94.057	810.331	1.021.722	-	103.857	149.381	2.179.348
Amapá	-	-	25.765	-	-	6.032	31.797
Amazonas	-	1.202.089	287.099	-	523.264	58.308	2.070.760
Bahia	423.072	3.187.286	3.271.002	-	714.959	323.217	7.919.536
Ceará	651.924	909.296	862.304	-	160.271	236.574	2.820.369
Distrito Federal	-	-	698.188	-	-	17.433	715.620
Espírito Santo	107.726	684.953	698.461	-	288.336	49.446	1.828.921
Goiás	444.219	5.260.583	1.816.170	-	1.009.926	25.646	8.556.544
Maranhão	420.306	2.616.134	679.662	-	668.507	91.712	4.476.321
Mato Grosso	309.868	2.221.410	1.544.352	-	732.573	49.541	4.857.743
Mato Grosso do Sul	296.248	1.476.629	2.100.105	-	596.274	114.162	4.583.417
Minas Gerais	234.295	1.996.074	24.562.292	-	1.543.646	56.940	28.393.246
Pará	32.416	588.830	513.102	-	445.465	48.712	1.628.525
Paraíba	164.981	1.241.774	473.163	-	420.587	82.693	2.383.198
Paraná	58.697	1.192.002	5.236.223	-	633.261	165.102	7.285.285
Pernambuco	225.361	1.442.083	2.270.707	-	207.206	201.342	4.346.699
Piauí	98.667	1.117.441	508.713	-	362.300	73.938	2.161.059
Rio de Janeiro	584.373	1.762.170	18.037.460	-	250.105	777.780	21.411.888
Rio Grande do Norte	81.072	652.716	76.254	-	87.469	74.677	972.188
Rio Grande do Sul	400.089	2.298.288	15.251.548	-	618.858	151.927	18.720.710
Rondônia	4.053	197.524	976.985	-	57.075	34.346	1.269.983
Roraima	-	62.069	61.115	-	-	5.454	128.638
Santa Catarina	545.849	663.086	3.812.467	-	123.639	107.856	5.252.897
São Paulo	3.212.465	5.843.961	68.599.757	-	5.940.609	136.295	83.733.086
Sergipe	17.682	606.194	489.683	-	54.013	76.772	1.244.345
Tocantins	-	85.518	-	-	-	15.189	100.707
<b>Total</b>	<b>8.415.370</b>	<b>38.515.547</b>	<b>154.084.045</b>	<b>-</b>	<b>15.542.200</b>	<b>3.135.825</b>	<b>219.692.987</b>

Fonte: BACEN/DEDIP.

**Tabela 6.3****Dívida contratual interna da administração direta e indireta dos Municípios de capitais junto ao Tesouro Nacional  
Dezembro - 2001**

	Lei 7.976/89	Lei 8.727/93	Lei 9.496/97	MP 1.891/99	Bônus relativo à renegociação da dívida externa	Outras	Total
Acre (Rio Branco)	375	11.517	-	-	-	-	11.891
Alagoas (Maceió)	12.685	56.051	-	-	13.606	-	82.342
Amapá (Macapá)	-	-	-	-	-	-	-
Amazonas (Manaus)	29.095	39.337	-	-	55.850	-	124.281
Bahia (Salvador)	53.528	373.907	-	328.436	-	-	755.871
Ceará (Fortaleza)	9.182	61.419	-	-	-	-	70.602
Distrito Federal	-	-	-	-	-	-	-
Espírito Santo (Vitória)	2.538	-	-	23.297	-	-	25.835
Goiás (Goiânia)	6.267	65.088	-	-	14.167	-	85.521
Maranhão (São Luís)	3.679	24.614	-	-	-	-	28.293
Mato Grosso (Cuiabá)	1.003	38.556	-	123.280	-	-	162.839
M. G. do Sul (C. Grande)	5.806	66.466	-	-	-	-	72.271
M. Gerais (Belo Horizonte)	22.348	183.815	-	85.318	130.289	-	421.769
Pará (Belém)	4.277	-	-	-	-	-	4.277
Paraíba (João Pessoa)	944	-	-	20.336	-	-	21.279
Paraná (Curitiba)	-	-	-	-	-	-	-
Pernambuco (Recife)	9.743	116.000	-	8.912	14.338	-	148.993
Piauí (Teresina)	780	-	-	-	-	-	780
R. de Janeiro (R.J.)	255.765	-	-	3.923.437	164.600	-	4.343.802
R. G. do Norte (Natal)	3.114	24.373	-	8.919	-	-	36.406
R. G. do Sul (Porto Alegre)	-	97.906	-	-	-	-	97.906
Rondônia (Porto Velho)	-	23.686	-	-	-	-	23.686
Roraima (Boa Vista)	-	-	-	-	-	-	-
S. Catarina (Florianópolis)	1.198	-	-	-	-	-	1.198
São Paulo (São Paulo)	555.632	2.796.046	-	13.772.084	228.712	-	17.352.474
Sergipe (Aracaju)	4.778	32.831	-	-	-	-	37.608
Tocantins (Palmas)	-	-	-	-	-	-	-
<b>Total</b>	<b>982.736</b>	<b>4.011.609</b>	<b>-</b>	<b>18.294.019</b>	<b>621.561</b>	<b>-</b>	<b>23.909.925</b>

Fonte: BACEN/DEDIP.

**Tabela 6.4**  
**Dívida contratual interna da administração direta e indireta dos demais Municípios junto ao Tesouro Nacional**  
**Dezembro - 2001**

	Lei 7.976/89	Lei 8.727/93	Lei 9.496/97	MP 1.891/99	Bônus relativo à renegociação da dívida externa	Outras	Total
Acre	-	-	...	-	-	-	-
Alagoas	-	862	...	-	-	-	862
Amapá	-	-	...	-	-	-	-
Amazonas	-	699	...	-	-	-	699
Bahia	1.058	63.283	...	174.963	-	-	239.304
Ceará	-	-	...	-	-	-	-
Distrito Federal	-	-	...	-	-	-	-
Espírito Santo	-	-	...	32.186	-	-	32.186
Goiás	-	38.181	...	14.826	-	-	53.007
Maranhão	-	32.321	...	46.485	-	-	78.806
Mato Grosso	-	49.346	...	4.657	-	-	54.003
Mato Grosso do Sul	167	22.117	...	35.794	-	-	58.077
Minas Gerais	-	68.474	...	346.395	-	-	414.868
Pará	-	1.002	...	-	-	-	1.002
Paraíba	-	78	...	32.484	-	-	32.562
Paraná	-	110.604	...	40.301	-	-	150.905
Pernambuco	-	48.225	...	19.178	-	-	67.403
Piauí	-	-	...	1.335	-	-	1.335
Rio de Janeiro	12.826	100.998	...	57.816	49.080	385	221.104
Rio Grande do Norte	-	-	...	-	-	-	-
Rio Grande do Sul	-	28.682	...	5.878	-	-	34.561
Rondônia	-	2.377	...	-	-	-	2.377
Roraima	-	-	...	-	-	-	-
Santa Catarina	1.672	-	...	121.327	-	-	122.999
São Paulo	92.253	493.233	...	1.047.336	142.939	-	1.775.761
Sergipe	-	441	...	-	-	-	441
Tocantins	-	-	...	462	-	-	462
<b>Total</b>	<b>107.975</b>	<b>1.060.923</b>	<b>...</b>	<b>1.981.423</b>	<b>192.019</b>	<b>385</b>	<b>3.342.724</b>

Fonte: BACEN/DEDIP.

Tabela 7.1

## Evolução mensal da dívida da administração direta e indireta dos Estados, Distrito Federal e Municípios

	Dívida fundada						Externa 3/	Total	Flutuante (ARO)	Total Geral
	Contratual interna					Total				
	1/	Tesouro Nacional	Bacen	Bancária	Outras 2/ 3/					
dez/98	23.735.253	137.939.850	4.008.250	21.184.171	3.735.785	166.868.056	6.681.078	197.284.387	610.552	197.894.939
jan/99	24.069.666	143.635.629	4.068.159	21.121.814	3.966.075	172.791.676	9.969.756	206.831.098	559.388	207.390.486
fev/99	24.143.245	148.076.537	4.135.914	21.856.068	3.971.251	178.039.770	10.440.955	212.623.971	547.186	213.171.157
mar/99	24.900.164	147.648.206	4.339.427	22.242.051	3.972.311	178.201.995	8.821.244	211.923.404	574.713	212.498.116
abr/99	25.413.296	155.956.175	4.447.899	22.169.023	4.016.428	186.589.525	8.497.249	220.500.070	603.640	221.103.709
mai/99	26.000.218	157.250.908	4.471.173	22.318.541	4.593.436	188.634.057	8.876.553	223.510.829	620.757	224.131.586
jun/99	26.386.525	157.261.190	4.493.960	22.212.743	4.644.658	188.612.551	9.105.181	224.104.257	692.702	224.796.959
jul/99	24.989.042	162.438.397	4.564.955	22.378.269	4.673.612	194.055.234	9.179.804	228.224.080	735.041	228.959.121
ago/99	24.355.897	165.116.478	4.661.119	22.275.788	4.739.561	196.792.947	9.958.548	231.107.392	728.532	231.835.924
set/99	24.633.777	167.235.435	4.752.754	22.902.350	4.680.149	199.570.688	10.078.037	234.282.503	736.442	235.018.945
out/99	24.928.468	171.433.677	4.846.354	23.071.305	4.682.432	204.033.769	10.327.318	239.289.555	768.663	240.058.217
nov/99	25.610.650	173.225.077	4.963.054	23.251.347	4.709.098	206.148.575	10.259.759	242.018.984	710.798	242.729.782
dez/99	13.438.574	191.527.639	5.113.637	16.084.068	4.626.334	217.351.678	9.678.819	240.469.071	605.463	241.074.534
jan/00	13.620.925	193.451.130	5.202.871	15.588.354	4.737.237	218.979.593	9.764.878	242.365.396	125.173	242.490.569
fev/00	13.804.845	195.010.638	5.250.590	15.446.825	4.749.760	220.457.813	9.480.008	243.742.666	128.081	243.870.747
mar/00	13.275.299	195.230.142	5.254.697	15.146.637	5.030.873	220.662.349	9.490.815	243.428.463	131.976	243.560.439
abr/00	13.491.980	195.112.663	5.258.243	14.885.379	5.031.548	220.287.833	9.685.246	243.465.060	135.476	243.600.535
mai/00	3.268.103	207.810.549	5.259.134	14.048.546	5.034.201	232.152.430	9.830.768	245.251.301	140.491	245.391.792
jun/00	2.852.256	208.553.806	5.288.340	14.038.620	5.053.396	232.934.162	9.751.648	245.538.066	123.867	245.661.933
jul/00	2.876.801	210.263.103	5.331.396	14.054.365	5.087.439	234.736.303	9.676.588	247.289.693	127.921	247.417.614
ago/00	2.903.765	213.386.502	5.445.554	14.099.126	5.096.513	238.027.695	9.952.234	250.883.694	131.105	251.014.799
set/00	2.862.506	218.373.399	5.538.195	14.122.942	5.194.584	243.229.120	10.104.969	256.196.595	135.251	256.331.847
out/00	2.889.185	219.057.158	5.569.897	13.823.723	5.173.297	243.624.075	10.545.634	257.058.894	139.776	257.198.670
nov/00	2.861.917	219.945.014	5.583.946	13.897.471	5.213.023	244.639.454	10.870.577	258.371.948	143.650	258.515.598
dez/00	2.888.372	220.689.849	5.599.104	13.968.722	5.543.365	245.801.040	10.999.918	259.689.329	148.395	259.837.724
jan/01	2.918.411	221.798.660	5.634.945	13.983.832	5.550.853	246.968.290	11.088.237	260.974.938	142.806	261.117.744
fev/01	2.945.398	223.151.302	5.655.782	13.892.896	5.552.306	248.252.285	11.505.079	262.702.763	150.191	262.852.954
mar/01	2.969.917	224.262.983	5.989.611	13.926.936	5.984.568	250.164.099	12.262.266	265.396.281	155.156	265.551.437
abr/01	2.998.998	227.550.254	6.028.529	13.961.283	6.017.910	253.557.976	12.381.282	268.938.256	160.030	269.098.286
mai/01	2.994.044	230.272.343	6.086.553	14.079.113	6.056.477	256.494.486	13.432.731	272.921.262	164.973	273.086.235
jun/01	3.045.257	230.884.822	6.105.294	14.064.342	5.974.856	257.029.313	13.105.876	273.180.446	170.213	273.350.659
jul/01	3.315.271	233.659.216	6.183.231	13.945.291	5.989.198	259.776.937	13.824.598	276.916.805	176.343	277.093.148
ago/01	3.336.581	237.084.901	6.271.839	13.878.352	6.051.820	263.286.912	14.531.281	281.154.773	182.821	281.337.594
set/01	3.337.694	239.526.102	6.318.407	13.958.846	6.223.714	266.027.069	15.309.478	284.674.241	188.977	284.863.219
out/01	3.377.642	244.639.423	6.334.562	13.857.119	6.250.445	271.081.549	15.481.395	289.940.586	75.525	290.016.112
nov/01	3.397.803	246.737.013	6.414.589	13.844.006	6.285.792	273.281.400	14.418.617	291.097.820	82.058	291.179.878
dez/01	3.448.597	246.945.636	6.453.693	13.784.134	6.450.156	273.633.619	13.301.967	290.384.183	83.190	290.467.373

Fonte: BACEN/DEDIP, BACEN/DEMAB, CETIP, Governos Estaduais, do Distrito Federal e dos Municípios de capitais.

1/ Não inclui debêntures de empresas estatais registradas na Bovespa nem notas promissórias não custodiadas na CETIP.

2/ Inclui dívidas junto ao INSS, FGTS, PASEP e outras.

3/ Projetado com base nos últimos dados disponibilizados pelos Estados, Distrito Federal e Municípios de capitais - Não inclui dívidas da administração indireta (todos os níveis) nem da administração direta dos Municípios não-capitais.

**Tabela 7.2**  
**Evolução mensal da dívida da administração direta e indireta dos Estados e Distrito Federal**

	Dívida fundada						Externa 3/	Total	Flutuante (ARO)	Total Geral	R\$ mil
	Mobilíria Contratual interna					Total					
	1/	Tesouro Nacional	Bacen	Bancária	Outras 2/ 3/						
dez/98	13.211.514	131.993.755	4.008.250	14.650.598	3.537.942	154.190.546	5.931.110	173.333.170	-	173.333.170	
jan/99	13.318.740	137.336.005	4.068.159	14.472.358	3.749.059	159.625.582	8.784.212	181.728.534	-	181.728.534	
fev/99	13.139.552	141.673.048	4.135.914	15.068.309	3.754.443	164.631.713	9.196.434	186.967.700	-	186.967.700	
mar/99	13.973.219	141.360.307	4.339.427	15.405.067	3.763.801	164.868.603	7.752.153	186.593.974	-	186.593.974	
abr/99	14.233.046	149.572.477	4.447.899	15.292.206	3.811.501	173.124.083	7.440.051	194.797.180	-	194.797.180	
mai/99	14.598.305	150.649.494	4.471.173	15.322.816	4.387.320	174.830.803	7.776.699	197.205.807	-	197.205.807	
jun/99	14.799.483	150.649.615	4.493.960	15.163.163	4.437.591	174.744.329	8.079.719	197.623.531	-	197.623.531	
jul/99	15.011.900	153.185.902	4.564.955	15.266.380	4.451.024	177.468.261	8.252.656	200.732.817	-	200.732.817	
ago/99	14.895.157	155.729.889	4.661.119	15.114.879	4.514.230	180.020.117	8.963.923	203.879.197	-	203.879.197	
set/99	15.033.521	157.439.605	4.752.754	15.699.755	4.454.027	182.346.142	9.070.341	206.450.004	-	206.450.004	
out/99	15.196.621	161.532.344	4.846.354	15.811.668	4.458.690	186.649.055	9.198.277	211.043.954	-	211.043.954	
nov/99	15.244.004	163.115.408	4.963.054	16.014.932	4.485.971	188.579.364	9.126.667	212.950.035	-	212.950.035	
dez/99	2.908.143	180.746.310	5.113.637	9.327.743	4.402.453	199.590.143	8.600.373	211.098.660	-	211.098.660	
jan/00	2.938.542	182.283.748	5.202.871	8.835.365	4.431.513	200.753.497	8.667.531	212.359.570	-	212.359.570	
fev/00	2.968.862	183.509.761	5.250.590	8.899.269	4.473.364	202.132.984	8.381.590	213.483.435	-	213.483.435	
mar/00	2.764.899	183.731.288	5.254.697	8.685.263	4.749.819	202.421.066	8.391.498	213.577.463	-	213.577.463	
abr/00	2.790.311	183.213.695	5.258.243	8.732.463	4.752.442	201.956.844	8.538.066	213.285.221	-	213.285.221	
mai/00	2.817.869	184.404.442	5.259.134	8.719.787	4.756.747	203.140.111	8.663.759	214.621.739	-	214.621.739	
jun/00	2.397.303	185.059.450	5.288.340	8.709.926	4.776.778	203.834.495	8.567.769	214.799.567	-	214.799.567	
jul/00	2.417.409	186.593.074	5.331.396	8.721.371	4.811.158	205.456.999	8.506.351	216.380.759	-	216.380.759	
ago/00	2.439.464	189.287.306	5.445.554	8.733.142	4.819.640	208.285.642	8.749.952	219.475.058	-	219.475.058	
set/00	2.394.085	193.880.990	5.538.195	8.689.419	4.834.238	212.942.842	8.863.613	224.200.540	-	224.200.540	
out/00	2.416.330	194.424.799	5.569.897	8.409.481	4.803.392	213.207.569	9.224.764	224.848.662	-	224.848.662	
nov/00	2.384.899	195.306.521	5.583.946	8.410.456	4.841.958	214.142.881	9.505.490	226.033.270	-	226.033.270	
dez/00	2.407.264	195.890.992	5.599.104	8.432.783	4.981.533	214.904.411	9.628.786	226.940.461	-	226.940.461	
jan/01	2.431.205	196.856.979	5.634.945	8.430.578	4.988.245	215.910.746	9.706.096	228.048.047	-	228.048.047	
fev/01	2.453.243	198.080.016	5.655.782	8.328.926	4.990.051	217.054.775	10.070.979	229.578.997	-	229.578.997	
mar/01	2.471.583	199.109.956	5.989.611	8.353.217	5.274.952	218.727.735	10.669.831	231.869.150	-	231.869.150	
abr/01	2.494.760	202.145.723	6.028.529	8.384.283	5.307.189	221.865.723	10.771.829	235.132.313	-	235.132.313	
mai/01	2.483.075	204.586.344	6.086.553	8.490.899	5.345.057	224.508.852	11.671.442	238.663.369	-	238.663.369	
jun/01	2.527.808	205.155.513	6.105.294	8.481.562	5.270.194	225.012.563	11.374.658	238.915.029	-	238.915.029	
jul/01	2.790.080	207.662.606	6.183.231	8.505.612	5.282.811	227.634.260	11.998.441	242.422.781	-	242.422.781	
ago/01	2.802.990	210.659.418	6.271.839	8.503.216	5.341.703	230.776.175	12.607.777	246.186.942	-	246.186.942	
set/01	2.797.038	212.861.224	6.318.407	8.606.817	5.490.222	233.276.669	13.296.536	249.370.243	-	249.370.243	
out/01	2.828.686	217.665.842	6.334.562	8.535.177	5.512.605	238.048.186	13.441.476	254.318.349	-	254.318.349	
nov/01	2.841.198	219.514.245	6.414.589	8.520.622	5.546.494	239.995.951	12.514.884	255.352.033	-	255.352.033	
dez/01	2.884.621	219.692.987	6.453.693	8.457.918	5.710.557	240.315.155	11.548.389	254.748.164	-	254.748.164	

Fonte: BACEN/DEDIP, BACEN/DEMAB, CETIP, Governos Estaduais e do Distrito Federal.

1/ Não inclui debêntures de empresas estatais registradas na Bovespa nem notas promissórias não custodiadas na CETIP.

2/ Inclui dívidas junto ao INSS, FGTS, PASEP e outras.

3/ Projetado com base nos últimos dados disponibilizados pelos Estados e Distrito Federal - Não inclui dívidas da administração indireta.

**Tabela 7.3**  
**Evolução mensal da dívida da administração direta e indireta dos Municípios de capitais**

	Dívida fundada						Externa 3/	Total	Flutuante (ARO)	Total Geral
	Mobilizatória		Contratual interna			Total				
	1/	Tesouro Nacional	Bacen	Bancária	Outras 2/ 3/					
dez/98	10.171.547	4.752.900	-	1.732.979	197.843	6.683.721	749.969	17.605.237	333.081	17.938.318
jan/99	10.392.146	5.069.310	-	1.813.228	217.015	7.099.553	1.185.544	18.677.243	320.992	18.998.235
fev/99	10.637.569	5.165.248	-	1.877.923	216.809	7.259.980	1.244.521	19.142.070	322.884	19.464.953
mar/99	10.549.992	5.046.679	-	1.882.013	208.510	7.137.201	1.069.091	18.756.284	344.704	19.100.988
abr/99	10.795.377	5.111.391	-	1.875.498	204.926	7.191.815	1.057.197	19.044.389	366.697	19.411.086
mai/99	11.010.375	5.322.671	-	1.914.976	206.116	7.443.762	1.099.854	19.553.992	351.484	19.905.476
jun/99	11.190.128	5.331.013	-	1.931.595	207.066	7.469.674	1.025.462	19.685.264	414.366	20.099.630
jul/99	9.574.004	7.969.319	-	1.985.651	222.589	10.177.559	927.149	20.678.712	445.558	21.124.270
ago/99	9.053.454	8.092.371	-	1.985.315	225.332	10.303.018	994.625	20.351.097	435.423	20.786.520
set/99	9.188.183	8.491.957	-	2.028.201	226.121	10.746.279	1.007.696	20.942.158	456.370	21.398.528
out/99	9.315.368	8.581.620	-	2.020.875	223.742	10.826.237	1.129.041	21.270.646	476.681	21.747.327
nov/99	9.945.735	8.633.763	-	2.018.208	223.127	10.875.099	1.133.092	21.953.925	468.565	22.422.490
dez/99	10.104.189	8.943.233	-	1.813.318	223.880	10.980.432	1.078.446	22.163.066	473.406	22.636.473
jan/00	10.251.311	9.121.571	-	1.925.222	305.724	11.352.517	1.097.347	22.701.175	-	22.701.175
fev/00	10.400.054	9.203.112	-	1.898.697	276.396	11.378.205	1.098.418	22.876.677	-	22.876.677
mar/00	10.069.583	9.197.435	-	1.919.871	281.054	11.398.360	1.099.317	22.567.260	-	22.567.260
abr/00	10.256.586	9.256.828	-	1.875.611	279.106	11.411.545	1.147.180	22.815.311	-	22.815.311
mai/00	-	20.496.814	-	1.274.565	277.454	22.048.833	1.167.010	23.215.843	-	23.215.843
jun/00	-	20.552.864	-	1.286.531	276.617	22.116.012	1.183.879	23.299.891	-	23.299.891
jul/00	-	20.719.995	-	1.313.396	276.281	22.309.672	1.170.237	23.479.909	-	23.479.909
ago/00	-	21.108.506	-	1.323.723	276.873	22.709.101	1.202.282	23.911.383	-	23.911.383
set/00	-	21.477.135	-	1.337.304	360.346	23.174.785	1.241.356	24.416.141	-	24.416.141
out/00	-	21.572.508	-	1.344.753	369.905	23.287.166	1.320.870	24.608.035	-	24.608.035
nov/00	-	21.584.133	-	1.358.201	371.065	23.313.399	1.365.087	24.678.486	-	24.678.486
dez/00	-	21.730.193	-	1.377.929	561.832	23.669.955	1.371.132	25.041.087	-	25.041.087
jan/01	-	21.865.456	-	1.395.093	562.609	23.823.158	1.382.141	25.205.299	-	25.205.299
fev/01	-	21.982.738	-	1.400.613	562.254	23.945.605	1.434.100	25.379.705	-	25.379.705
mar/01	-	22.069.464	-	1.410.792	709.617	24.189.873	1.592.435	25.782.308	-	25.782.308
abr/01	-	22.283.017	-	1.409.344	710.721	24.403.083	1.609.452	26.012.535	-	26.012.535
mai/01	-	22.538.281	-	1.416.071	711.420	24.665.773	1.761.289	26.427.062	-	26.427.062
jun/01	-	22.567.924	-	1.406.041	704.662	24.678.627	1.731.218	26.409.844	-	26.409.844
jul/01	-	22.812.171	-	1.415.926	706.387	24.934.484	1.826.157	26.760.642	-	26.760.642
ago/01	-	23.194.839	-	1.392.655	710.117	25.297.611	1.923.504	27.221.115	-	27.221.115
set/01	-	23.410.766	-	1.362.378	733.492	25.506.637	2.012.942	27.519.579	-	27.519.579
out/01	-	23.653.839	-	1.365.706	737.840	25.757.386	2.039.919	27.797.305	-	27.797.305
nov/01	-	23.882.600	-	1.368.543	739.298	25.990.440	1.903.732	27.894.172	-	27.894.172
dez/01	-	23.909.925	-	1.358.551	739.599	26.008.076	1.753.578	27.761.654	-	27.761.654

Fonte: BACEN/DEDIP, BACEN/DEMAB, CETIP e Governos de Municípios de capitais

1/ Não inclui debêntures de empresas estatais registradas na Bovespa nem notas promissórias não custodiadas na CETIP.

2/ Inclui dívidas junto ao INSS, FGTS, PASEP e outras.

3/ Projetado com base nos últimos dados disponibilizados pelos Municípios de capitais - Não inclui dívidas da administração indireta.

**Tabela 7.4**  
**Evolução mensal da dívida da administração direta e indireta dos demais Municípios**

	Dívida fundada						Externa	Total	Flutuante (ARO)	Total Geral
	Mobilíria		Contratual interna							
	1/	Tesouro Nacional	Bacen	Bancária	Outras	Total				
dez/98	352.191	1.193.195	-	4.800.593	...	5.993.789	...	6.345.980	277.471	6.623.451
jan/99	358.779	1.230.314	-	4.836.228	...	6.066.542	...	6.425.321	238.397	6.663.718
fev/99	366.124	1.238.242	-	4.909.836	...	6.148.078	...	6.514.201	224.303	6.738.504
mar/99	376.954	1.241.220	-	4.954.971	...	6.196.191	...	6.573.145	230.009	6.803.154
abr/99	384.873	1.272.307	-	5.001.320	...	6.273.627	...	6.658.500	236.943	6.895.443
mai/99	391.538	1.278.743	-	5.080.749	...	6.359.492	...	6.751.030	269.273	7.020.303
jun/99	396.914	1.280.562	-	5.117.986	...	6.398.548	...	6.795.462	278.336	7.073.798
jul/99	403.137	1.283.176	-	5.126.237	...	6.409.414	...	6.812.551	289.483	7.102.034
ago/99	407.285	1.294.218	-	5.175.594	...	6.469.812	...	6.877.097	293.109	7.170.206
set/99	412.074	1.303.874	-	5.174.394	...	6.478.267	...	6.890.341	280.071	7.170.413
out/99	416.479	1.319.714	-	5.238.763	...	6.558.477	...	6.974.955	291.981	7.266.937
nov/99	420.911	1.475.906	-	5.218.207	...	6.694.113	...	7.115.024	242.233	7.357.257
dez/99	426.242	1.838.096	-	4.943.007	...	6.781.103	...	7.207.345	132.057	7.339.402
jan/00	431.072	2.045.811	-	4.827.767	...	6.873.578	...	7.304.650	125.173	7.429.823
fev/00	435.928	2.297.766	-	4.648.859	...	6.946.625	...	7.382.554	128.081	7.510.634
mar/00	440.817	2.301.419	-	4.541.504	...	6.842.923	...	7.283.740	131.976	7.415.716
abr/00	445.083	2.642.140	-	4.277.305	...	6.919.445	...	7.364.528	135.476	7.500.003
mai/00	450.234	2.909.292	-	4.054.193	...	6.963.486	...	7.413.719	140.491	7.554.211
jun/00	454.954	2.941.492	-	4.042.163	...	6.983.655	...	7.438.608	123.867	7.562.475
jul/00	459.392	2.950.034	-	4.019.598	...	6.969.632	...	7.429.024	127.921	7.556.945
ago/00	464.301	2.990.691	-	4.042.261	...	7.032.952	...	7.497.253	131.105	7.628.358
set/00	468.421	3.015.274	-	4.096.219	...	7.111.493	...	7.579.914	135.251	7.715.166
out/00	472.856	3.059.852	-	4.069.489	...	7.129.341	...	7.602.196	139.776	7.741.973
nov/00	477.018	3.054.360	-	4.128.814	...	7.183.174	...	7.660.191	143.650	7.803.842
dez/00	481.108	3.068.663	-	4.158.011	...	7.226.674	...	7.707.782	148.395	7.856.176
jan/01	487.206	3.076.225	-	4.158.161	...	7.234.386	...	7.721.592	142.806	7.864.398
fev/01	492.155	3.088.549	-	4.163.357	...	7.251.906	...	7.744.061	150.191	7.894.252
mar/01	498.334	3.083.563	-	4.162.927	...	7.246.490	...	7.744.823	155.156	7.899.980
abr/01	504.238	3.121.515	-	4.167.655	...	7.289.170	...	7.793.408	160.030	7.953.438
mai/01	510.970	3.147.718	-	4.172.142	...	7.319.861	...	7.830.830	164.973	7.995.803
jun/01	517.449	3.161.384	-	4.176.739	...	7.338.123	...	7.855.573	170.213	8.025.786
jul/01	525.191	3.184.440	-	4.023.752	...	7.208.192	...	7.733.383	176.343	7.909.726
ago/01	533.591	3.230.644	-	3.982.482	...	7.213.126	...	7.746.717	182.821	7.929.537
set/01	540.656	3.254.112	-	3.989.651	...	7.243.763	...	7.784.420	188.977	7.973.397
out/01	548.956	3.319.741	-	3.956.236	...	7.275.977	...	7.824.933	75.525	7.900.458
nov/01	556.605	3.340.169	-	3.954.841	...	7.295.009	...	7.851.615	82.058	7.933.673
dez/01	563.976	3.342.724	-	3.967.664	...	7.310.388	...	7.874.364	83.190	7.957.554

Fonte: BACEN/DEDIP, BACEN/DEMAB, CETIP.

1/ Não inclui debêntures de empresas estatais registradas na Bovespa nem notas promissórias não custodiadas na CETIP.

**Tabela 8.1**  
**Evolução mensal da dívida da administração direta dos Estados, Distrito Federal e Municípios**

	Dívida fundada							Flutuante (ARO)	Total Geral	R\$ mil	
	Mobiliária	Contratual interna				Total	Externa 2/			Total	
		Tesouro Nacional	Bacen	Bancária	Outras 1/ 2/						
dez/98	23.219.811	115.756.685	4.008.250	13.807.250	3.735.785	137.307.970	6.681.078	167.208.859	610.552	167.819.411	
jan/99	23.551.933	120.208.474	4.068.159	13.820.564	3.966.075	142.063.272	9.969.756	175.584.961	559.388	176.144.349	
fev/99	23.450.242	124.161.294	4.135.914	14.004.773	3.971.251	146.273.231	10.440.955	180.164.428	547.186	180.711.615	
mar/99	23.779.073	124.334.699	4.339.427	14.333.904	3.972.311	146.980.342	8.821.244	179.580.659	574.713	180.155.371	
abr/99	24.328.722	131.432.634	4.447.899	14.748.751	4.016.428	154.645.712	8.497.249	187.471.682	603.640	188.075.322	
mai/99	24.809.962	132.286.093	4.471.173	14.913.887	4.593.436	156.264.589	8.876.553	189.951.104	620.757	190.571.861	
jun/99	25.211.551	132.326.359	4.493.960	14.749.029	4.644.658	156.214.006	9.105.181	190.530.738	692.702	191.223.440	
jul/99	23.818.365	138.368.937	4.562.188	14.878.628	4.673.612	162.483.365	9.179.804	195.481.535	735.041	196.216.576	
ago/99	23.190.244	140.534.242	4.658.343	14.730.211	4.739.561	164.662.357	9.958.548	197.811.150	728.532	198.539.682	
set/99	23.526.142	142.677.185	4.749.971	15.339.352	4.680.149	167.446.657	10.078.037	201.050.836	736.442	201.787.278	
out/99	23.843.402	145.854.114	4.843.564	15.501.837	4.682.432	170.881.948	10.327.318	205.052.668	768.663	212.820.331	
nov/99	24.665.487	147.665.791	4.960.258	15.665.916	4.709.098	173.001.063	10.259.759	207.926.310	710.798	208.637.107	
dez/99	12.615.497	166.394.661	5.110.833	8.577.500	4.626.334	184.709.327	9.678.819	207.003.644	605.463	207.609.106	
jan/00	12.799.182	168.726.627	5.200.062	8.066.521	4.737.237	186.730.446	9.764.878	209.294.506	125.173	209.419.680	
fev/00	12.984.893	170.582.692	5.247.774	7.987.738	4.749.760	188.567.965	9.480.008	211.032.865	128.081	211.160.946	
mar/00	12.479.967	170.865.543	5.251.874	7.702.481	5.030.873	188.850.771	9.490.815	210.821.554	131.976	210.953.530	
abr/00	12.698.197	170.894.569	5.255.417	7.400.461	5.031.548	188.581.995	9.685.246	210.965.437	135.476	211.100.913	
mai/00	2.478.092	183.490.516	5.256.301	6.589.865	5.034.201	200.370.884	9.830.768	212.679.743	140.491	212.820.235	
jun/00	2.086.142	184.427.012	5.285.501	6.591.949	5.053.396	201.357.858	9.751.648	213.195.648	123.867	213.319.516	
jul/00	2.113.433	186.191.766	5.328.552	6.596.433	5.087.439	203.204.190	9.676.588	214.994.211	127.921	215.122.132	
ago/00	2.142.979	189.203.040	5.442.704	6.633.092	5.096.513	206.375.348	9.952.234	218.470.562	131.105	218.601.667	
set/00	2.169.190	194.136.731	5.535.342	6.690.095	5.194.584	211.556.753	10.104.969	223.830.912	135.251	223.966.164	
out/00	2.197.125	194.259.657	5.567.040	6.689.061	5.173.297	211.689.056	10.545.634	224.431.814	139.776	224.571.591	
nov/00	2.223.939	195.031.770	5.581.086	6.782.782	5.213.023	212.608.661	10.870.577	225.703.177	143.650	225.846.828	
dez/00	2.250.621	195.927.690	5.596.241	6.838.651	5.543.365	213.905.947	10.999.918	227.156.486	148.395	227.304.881	
jan/01	2.279.140	197.072.875	5.632.078	6.852.009	5.550.853	215.107.816	11.088.237	228.475.192	142.806	228.617.998	
fev/01	2.302.291	198.178.615	5.652.915	6.777.120	5.552.306	216.160.956	11.505.079	229.968.326	150.191	230.118.516	
mar/01	2.331.204	199.152.914	5.665.317	6.806.867	5.984.568	217.609.665	12.262.266	232.203.135	155.156	232.358.292	
abr/01	2.358.832	201.656.143	5.703.733	6.837.229	6.017.910	220.215.015	12.381.282	234.955.128	160.030	235.115.158	
mai/01	2.352.412	204.183.088	5.761.165	6.906.255	6.056.477	222.906.985	13.432.731	238.692.129	164.973	238.857.102	
jun/01	2.382.244	205.061.961	5.779.429	6.953.235	5.974.856	223.769.480	13.105.876	239.257.600	170.213	239.427.814	
jul/01	2.417.885	207.844.753	5.856.583	6.989.255	5.989.198	226.679.789	13.824.598	242.922.272	176.343	243.098.615	
ago/01	2.456.557	211.035.082	5.944.081	7.028.432	6.051.820	230.059.415	14.531.281	247.047.253	182.821	247.230.074	
set/01	2.489.086	213.297.937	5.990.095	7.119.215	6.223.714	232.630.961	15.309.478	250.429.525	188.977	250.618.502	
out/01	2.527.296	216.566.213	6.005.309	7.116.006	6.250.445	235.937.973	15.481.395	253.946.664	75.525	254.022.189	
nov/01	2.546.738	218.930.420	6.084.689	7.081.080	6.285.792	238.381.982	14.418.617	255.347.337	82.058	255.429.395	
dez/01	2.581.842	219.643.911	6.123.139	7.030.969	6.450.156	239.248.176	13.301.967	255.131.985	83.190	255.215.175	

Fonte: BACEN/DEDIP, BACEN/DEMAB, CETIP, Governos Estaduais, do Distrito Federal e dos Municípios de capitais.

1/ Inclui dívidas junto ao INSS, FGTS, PASEP e outras.

2/ Projetado com base nos últimos dados disponibilizados pelos Estados, Distrito Federal e Municípios de capitais. Não inclui dívidas dos Municípios não capitais

**Tabela 8.2**  
**Evolução mensal da dívida da administração direta dos Estados e Distrito Federal**

	Dívida fundada						Total	Flutuante (ARO)	Total Geral	R\$ mil		
	Mobiliária	Contratual interna				Total				Externa 2/	Total	
		Tesouro Nacional	Bacen	Bancária	Outras 1/ 2/							
dez/98	12.721.995	112.036.613	4.008.250	10.176.024	3.537.942	129.758.829	5.931.110	148.411.933	-	148.411.933		
jan/99	12.826.446	116.146.264	4.068.159	10.113.206	3.749.059	134.076.688	8.784.212	155.687.345	-	155.687.345		
fev/99	12.471.411	120.031.414	4.135.914	10.173.672	3.754.443	138.095.442	9.196.434	159.763.287	-	159.763.287		
mar/99	12.876.452	120.327.849	4.339.427	10.463.906	3.763.801	138.894.983	7.752.153	159.523.587	-	159.523.587		
abr/99	13.172.376	127.341.803	4.447.899	10.871.804	3.811.501	146.473.008	7.440.051	167.085.435	-	167.085.435		
mai/99	13.431.290	128.102.132	4.471.173	10.932.365	4.387.320	147.892.990	7.776.699	169.100.979	-	169.100.979		
jun/99	13.647.043	128.139.317	4.493.960	10.719.984	4.437.591	147.790.853	8.079.719	169.517.615	-	169.517.615		
jul/99	13.863.758	131.540.479	4.562.188	10.809.546	4.451.024	151.363.236	8.252.656	173.479.650	-	173.479.650		
ago/99	13.750.217	133.595.209	4.658.343	10.617.685	4.514.230	153.385.468	8.963.923	176.099.609	-	176.099.609		
set/99	13.945.633	135.351.109	4.749.971	11.182.767	4.454.027	155.737.874	9.070.341	178.753.848	-	178.753.848		
out/99	14.130.277	138.441.167	4.843.564	11.298.882	4.458.690	159.042.303	9.198.277	182.370.858	-	182.370.858		
nov/99	14.316.482	140.061.567	4.960.258	11.488.206	4.485.971	160.996.002	9.126.667	184.439.152	-	184.439.152		
dez/99	2.101.587	158.120.460	5.110.833	4.823.055	4.402.453	172.456.802	8.600.373	183.158.763	-	183.158.763		
jan/00	2.132.184	160.069.193	5.200.062	4.327.122	4.431.513	174.027.890	8.667.531	184.827.605	-	184.827.605		
fev/00	2.163.120	161.607.296	5.247.774	4.398.145	4.473.364	175.726.579	8.381.590	186.271.289	-	186.271.289		
mar/00	1.982.550	161.896.313	5.251.874	4.197.052	4.749.819	176.095.058	8.391.498	186.469.106	-	186.469.106		
abr/00	2.008.235	161.523.797	5.255.417	4.208.480	4.752.442	175.740.136	8.538.066	186.286.436	-	186.286.436		
mai/00	2.038.240	162.625.496	5.256.301	4.181.838	4.756.747	176.820.382	8.663.759	187.522.381	-	187.522.381		
jun/00	1.640.233	163.473.938	5.285.501	4.173.254	4.776.778	177.709.471	8.567.769	187.917.473	-	187.917.473		
jul/00	1.661.686	165.066.304	5.328.552	4.183.649	4.811.158	179.389.663	8.506.351	189.557.699	-	189.557.699		
ago/00	1.684.884	167.667.729	5.442.704	4.191.301	4.819.640	182.121.375	8.749.952	192.556.210	-	192.556.210		
set/00	1.705.492	172.211.772	5.535.342	4.181.293	4.834.238	186.762.645	8.863.613	197.331.749	-	197.331.749		
out/00	1.727.455	172.186.765	5.567.040	4.203.730	4.803.392	186.760.927	9.224.764	197.713.146	-	197.713.146		
nov/00	1.748.537	172.961.719	5.581.086	4.215.999	4.841.958	187.600.762	9.505.490	198.854.789	-	198.854.789		
dez/00	1.769.514	173.698.722	5.596.241	4.225.174	4.981.533	188.501.671	9.628.786	199.899.970	-	199.899.970		
jan/01	1.791.933	174.703.238	5.632.078	4.222.632	4.988.245	189.546.193	9.706.096	201.044.222	-	201.044.222		
fev/01	1.810.136	175.687.259	5.652.915	4.139.261	4.990.051	190.469.486	10.070.979	202.350.600	-	202.350.600		
mar/01	1.832.870	176.564.016	5.665.317	4.157.223	5.274.952	191.661.507	10.669.831	204.164.209	-	204.164.209		
abr/01	1.854.593	178.834.188	5.703.733	4.187.214	5.307.189	194.032.324	10.771.829	206.658.747	-	206.658.747		
mai/01	1.841.443	181.088.001	5.761.165	4.242.562	5.345.057	196.436.785	11.671.442	209.949.670	-	209.949.670		
jun/01	1.864.795	181.920.554	5.779.429	4.279.452	5.270.194	197.249.628	11.374.658	210.489.081	-	210.489.081		
jul/01	1.892.694	184.442.927	5.856.583	4.306.253	5.282.811	199.888.574	11.998.441	213.779.709	-	213.779.709		
ago/01	1.922.967	187.214.116	5.944.081	4.330.243	5.341.703	202.830.142	12.607.777	217.360.886	-	217.360.886		
set/01	1.948.429	189.240.205	5.990.095	4.404.986	5.490.222	205.125.508	13.296.536	220.370.474	-	220.370.474		
out/01	1.978.340	192.249.708	6.005.309	4.394.548	5.512.605	208.162.169	13.441.476	223.581.985	-	223.581.985		
nov/01	1.990.133	194.380.088	6.084.689	4.343.222	5.546.494	210.354.494	12.514.884	224.859.511	-	224.859.511		
dez/01	2.017.866	195.070.479	6.123.139	4.272.816	5.710.557	211.176.992	11.548.389	224.743.247	-	224.743.247		

Fonte: BACEN/DEDIP, BACEN/DEMAB, CETIP, Governos Estaduais e do Distrito Federal.

1/ Inclui dívidas junto ao INSS, FGTS, PASEP e outras.

2/ Projetado com base nos últimos dados disponibilizados pelos Estados e Distrito Federal.

**Tabela 8.3**  
**Evolução mensal da dívida da administração direta dos Municípios de capitais**

	Dívida fundada						Externa 2/	Total	Flutuante (ARO)	Total Geral
	Mobiliária	Contratual interna				Total				
		Tesouro Nacional	Bacen	Bancária	Outras 1/ 2/					
dez/98	10.171.547	2.856.235	-	1.148.829	197.843	4.202.907	749.969	15.124.423	333.081	15.457.504
jan/99	10.392.146	3.161.493	-	1.223.372	217.015	4.601.880	1.185.544	16.179.571	320.992	16.500.562
fev/99	10.637.569	3.222.344	-	1.286.553	216.809	4.725.705	1.244.521	16.607.795	322.884	16.930.679
mar/99	10.549.992	3.100.936	-	1.287.928	208.510	4.597.374	1.069.091	16.216.457	344.704	16.561.160
abr/99	10.795.377	3.155.108	-	1.273.002	204.926	4.633.036	1.057.197	16.485.610	366.697	16.852.307
mai/99	11.010.375	3.242.410	-	1.311.153	206.116	4.759.679	1.099.854	16.869.908	351.484	17.221.393
jun/99	11.190.128	3.244.009	-	1.326.321	207.066	4.777.396	1.025.462	16.992.986	414.366	17.407.352
jul/99	9.574.004	5.883.269	-	1.331.811	222.589	7.437.668	927.149	17.938.821	445.558	18.384.379
ago/99	9.053.454	5.986.907	-	1.332.248	225.332	7.544.487	994.625	17.592.566	435.423	18.027.989
set/99	9.188.183	6.364.769	-	1.378.581	226.121	7.969.471	1.007.696	18.165.350	456.370	18.621.720
out/99	9.315.368	6.434.766	-	1.367.671	223.742	8.026.179	1.129.041	18.470.588	476.681	18.947.269
nov/99	9.945.735	6.472.474	-	1.366.961	223.127	8.062.562	1.133.092	19.141.389	468.565	19.609.954
dez/99	10.104.189	6.780.529	-	1.216.962	223.880	8.221.371	1.078.446	19.404.006	473.406	19.877.412
jan/00	10.251.311	6.955.179	-	1.328.812	305.724	8.589.714	1.097.347	19.938.372	-	19.938.372
fev/00	10.400.054	7.023.433	-	1.302.474	276.396	8.602.303	1.098.418	20.100.776	-	20.100.776
mar/00	10.069.583	7.014.240	-	1.322.808	281.054	8.618.102	1.099.317	19.787.002	-	19.787.002
abr/00	10.256.586	7.075.528	-	1.277.379	279.106	8.632.012	1.147.180	20.035.778	-	20.035.778
mai/00	-	18.304.696	-	718.493	277.454	19.300.644	1.167.010	20.467.654	-	20.467.654
jun/00	-	18.361.206	-	730.056	276.617	19.367.879	1.183.879	20.551.758	-	20.551.758
jul/00	-	18.525.532	-	755.841	276.281	19.557.654	1.170.237	20.727.891	-	20.727.891
ago/00	-	18.896.741	-	766.510	276.873	19.940.124	1.202.282	21.142.406	-	21.142.406
set/00	-	19.262.235	-	780.043	360.346	20.402.624	1.241.356	21.643.980	-	21.643.980
out/00	-	19.366.357	-	788.962	369.905	20.525.225	1.320.870	21.846.094	-	21.846.094
nov/00	-	19.370.459	-	803.045	371.065	20.544.569	1.365.087	21.909.656	-	21.909.656
dez/00	-	19.516.503	-	822.715	561.832	20.901.050	1.371.132	22.272.182	-	22.272.182
jan/01	-	19.649.878	-	837.789	562.609	21.050.275	1.382.141	22.432.416	-	22.432.416
fev/01	-	19.760.233	-	844.134	562.254	21.166.621	1.434.100	22.600.721	-	22.600.721
mar/01	-	19.843.328	-	854.991	709.617	21.407.936	1.592.435	23.000.370	-	23.000.370
abr/01	-	20.038.183	-	853.831	710.721	21.602.735	1.609.452	23.212.188	-	23.212.188
mai/01	-	20.286.306	-	862.052	711.420	21.859.778	1.761.289	23.621.067	-	23.621.067
jun/01	-	20.318.742	-	869.392	704.662	21.892.796	1.731.218	23.624.014	-	23.624.014
jul/01	-	20.556.527	-	878.905	706.387	22.141.819	1.826.157	23.967.976	-	23.967.976
ago/01	-	20.930.919	-	890.228	710.117	22.531.264	1.923.504	24.454.768	-	24.454.768
set/01	-	21.143.705	-	900.756	733.492	22.777.953	2.012.942	24.790.894	-	24.790.894
out/01	-	21.344.015	-	902.797	737.840	22.984.652	2.039.919	25.024.571	-	25.024.571
nov/01	-	21.561.793	-	903.466	739.298	23.204.557	1.903.732	25.108.289	-	25.108.289
dez/01	-	21.584.113	-	912.860	739.599	23.236.572	1.753.578	24.990.149	-	24.990.149

Fonte: BACEN/DEDIP, BACEN/DEMAB, CETIP, Governos Estaduais, do Distrito Federal e dos Municípios de capitais.

1/ Inclui dívidas junto ao INSS, FGTS, PASEP e outras.

2/ Projetado com base nos últimos dados disponibilizados pelos Municípios de capitais.

**Tabela 8.4**  
**Evolução mensal da dívida da administração direta dos demais Municípios**

	Dívida fundada						Externa	Total	Flutuante (ARO)	Total Geral
	Mobiliária	Contratual interna				Total				
		Tesouro Nacional	Bacen	Bancária	Outras					
dez/98	326.269	863.837	-	2.482.397	...	3.346.234	...	3.672.503	277.471	3.949.974
jan/99	333.342	900.717	-	2.483.987	...	3.384.704	...	3.718.046	238.397	3.956.442
fev/99	341.262	907.536	-	2.544.548	...	3.452.084	...	3.793.346	224.303	4.017.649
mar/99	352.630	905.915	-	2.582.071	...	3.487.985	...	3.840.615	230.009	4.070.624
abr/99	360.969	935.723	-	2.603.945	...	3.539.668	...	3.900.637	236.943	4.137.580
mai/99	368.297	941.551	-	2.670.369	...	3.611.920	...	3.980.216	269.273	4.249.489
jun/99	374.379	943.033	-	2.702.725	...	3.645.758	...	4.020.137	278.336	4.298.473
jul/99	380.603	945.189	-	2.737.272	...	3.682.461	...	4.063.063	289.483	4.352.546
ago/99	386.572	952.125	-	2.780.277	...	3.732.403	...	4.118.975	293.109	4.412.084
set/99	392.326	961.307	-	2.778.005	...	3.739.312	...	4.131.638	280.071	4.411.710
out/99	397.757	978.182	-	2.835.284	...	3.813.466	...	4.211.223	291.981	4.503.204
nov/99	403.270	1.131.750	-	2.810.749	...	3.942.499	...	4.345.769	242.233	4.588.002
dez/99	409.721	1.493.672	-	2.537.482	...	4.031.154	...	4.440.875	132.057	4.572.931
jan/00	415.687	1.702.255	-	2.410.587	...	4.112.842	...	4.528.529	125.173	4.653.702
fev/00	421.718	1.951.964	-	2.287.119	...	4.239.083	...	4.660.801	128.081	4.788.882
mar/00	427.834	1.954.990	-	2.182.621	...	4.137.611	...	4.565.445	131.976	4.697.421
abr/00	433.376	2.295.244	-	1.914.603	...	4.209.847	...	4.643.223	135.476	4.778.698
mai/00	439.852	2.560.324	-	1.689.534	...	4.249.857	...	4.689.709	140.491	4.830.200
jun/00	445.910	2.591.869	-	1.688.640	...	4.280.508	...	4.726.418	123.867	4.850.285
jul/00	451.747	2.599.931	-	1.656.943	...	4.256.874	...	4.708.621	127.921	4.836.542
ago/00	458.096	2.638.570	-	1.675.280	...	4.313.850	...	4.771.946	131.105	4.903.050
set/00	463.698	2.662.725	-	1.728.759	...	4.391.484	...	4.855.183	135.251	4.990.434
out/00	469.670	2.706.535	-	1.696.368	...	4.402.904	...	4.872.573	139.776	5.012.350
nov/00	475.402	2.699.592	-	1.763.738	...	4.463.329	...	4.938.732	143.650	5.082.382
dez/00	481.108	2.712.465	-	1.790.762	...	4.503.227	...	4.984.334	148.395	5.132.729
jan/01	487.206	2.719.760	-	1.791.588	...	4.511.348	...	4.998.554	142.806	5.141.360
fev/01	492.155	2.731.124	-	1.793.726	...	4.524.849	...	5.017.004	150.191	5.167.195
mar/01	498.334	2.745.569	-	1.794.653	...	4.540.223	...	5.038.556	155.156	5.193.713
abr/01	504.238	2.783.771	-	1.796.184	...	4.579.955	...	5.084.193	160.030	5.244.223
mai/01	510.970	2.808.781	-	1.801.641	...	4.610.422	...	5.121.392	164.973	5.286.365
jun/01	517.449	2.822.665	-	1.804.391	...	4.627.056	...	5.144.505	170.213	5.314.719
jul/01	525.191	2.845.298	-	1.804.097	...	4.649.395	...	5.174.586	176.343	5.350.929
ago/01	533.591	2.890.048	-	1.807.961	...	4.698.009	...	5.231.600	182.821	5.414.420
set/01	540.656	2.914.027	-	1.813.474	...	4.727.501	...	5.268.157	188.977	5.457.134
out/01	548.956	2.972.491	-	1.818.661	...	4.791.152	...	5.340.108	75.525	5.415.633
nov/01	556.605	2.988.538	-	1.834.393	...	4.822.931	...	5.379.537	82.058	5.461.595
dez/01	563.976	2.989.319	-	1.845.293	...	4.834.612	...	5.398.588	83.190	5.481.779

Fonte: BACEN/DEDIP, BACEN/DEMAB e CETIP.

**Tabela 9.1**  
**Evolução mensal da dívida da administração indireta (autarquias e fundações) dos Estados, Distrito Federal e Municípios**

	Mobiliária	Contratual interna					Externa	R\$ mil
		Tesouro Nacional	Bacen	Bancária	Outras	Total		Total
								Geral
dez/98	-	2.097.319	-	230.631	...	2.327.950	...	2.327.950
jan/99	-	1.950.156	-	242.982	...	2.193.138	...	2.193.138
fev/99	-	1.985.725	-	244.664	...	2.230.389	...	2.230.389
mar/99	-	1.996.204	-	246.889	...	2.243.093	...	2.243.093
abr/99	-	2.002.139	-	252.166	...	2.254.305	...	2.254.305
mai/99	-	2.045.797	-	235.971	...	2.281.768	...	2.281.768
jun/99	-	2.050.770	-	253.300	...	2.304.070	...	2.304.070
jul/99	-	2.044.267	-	255.501	...	2.299.768	...	2.299.768
ago/99	-	2.103.918	-	256.946	...	2.360.864	...	2.360.864
set/99	-	2.093.179	-	258.623	...	2.351.802	...	2.351.802
out/99	-	2.097.019	-	260.189	...	2.357.209	...	2.357.209
nov/99	-	2.110.795	-	260.299	...	2.371.095	...	2.371.095
dez/99	-	2.099.574	-	262.893	...	2.362.467	...	2.362.467
jan/00	-	2.103.178	-	264.207	...	2.367.385	...	2.367.385
fev/00	-	2.118.782	-	264.197	...	2.382.979	...	2.382.979
mar/00	-	2.106.450	-	264.522	...	2.370.972	...	2.370.972
abr/00	-	2.111.938	-	265.966	...	2.377.903	...	2.377.903
mai/00	-	2.127.339	-	266.456	...	2.393.795	...	2.393.795
jun/00	-	2.132.683	-	268.130	...	2.400.813	...	2.400.813
jul/00	-	2.137.924	-	270.014	...	2.407.937	...	2.407.937
ago/00	-	2.307.289	-	284.701	...	2.591.990	...	2.591.990
set/00	-	2.311.596	-	285.491	...	2.597.087	...	2.597.087
out/00	-	2.314.349	-	285.652	...	2.600.000	...	2.600.000
nov/00	-	2.324.578	-	283.954	...	2.608.532	...	2.608.532
dez/00	-	2.326.736	-	284.553	...	2.611.289	...	2.611.289
jan/01	-	2.328.342	-	284.770	...	2.613.112	...	2.613.112
fev/01	-	2.336.909	-	284.766	...	2.621.676	...	2.621.676
mar/01	-	2.319.677	-	285.488	...	2.605.166	...	2.605.166
abr/01	-	2.324.230	-	285.943	...	2.610.173	...	2.610.173
mai/01	-	2.337.579	-	285.335	...	2.622.914	...	2.622.914
jun/01	-	2.334.287	-	285.662	...	2.619.948	...	2.619.948
jul/01	-	2.161.420	-	286.345	...	2.447.765	...	2.447.765
ago/01	-	2.179.315	-	286.143	...	2.465.458	...	2.465.458
set/01	-	2.145.861	-	286.504	...	2.432.365	...	2.432.365
out/01	-	2.420.047	-	265.252	...	2.685.299	...	2.685.299
nov/01	-	2.428.724	-	265.965	...	2.694.689	...	2.694.689
dez/01	-	2.436.633	-	266.108	...	2.702.741	...	2.702.741

Fonte: BACEN/DEDIP

**Tabela 9.2**  
**Evolução mensal da dívida da administração indireta (autarquias e fundações) dos Estados e Distrito Federal**

	Mobiliária	Contratual interna					Externa	Total Geral
		Tesouro Nacional	Bacen	Bancária	Outras	Total		
dez/98	-	1.951.179	-	157.239	...	2.108.417	2.108.417	
jan/99	-	1.803.562	-	159.817	...	1.963.379	1.963.379	
fev/99	-	1.836.903	-	160.293	...	1.997.197	1.997.197	
mar/99	-	1.846.385	-	161.639	...	2.008.023	2.008.023	
abr/99	-	1.850.351	-	165.318	...	2.015.669	2.015.669	
mai/99	-	1.891.428	-	148.066	...	2.039.494	2.039.494	
jun/99	-	1.895.567	-	163.930	...	2.059.497	2.059.497	
jul/99	-	1.887.706	-	165.053	...	2.052.759	2.052.759	
ago/99	-	1.945.318	-	165.450	...	2.110.769	2.110.769	
set/99	-	1.933.882	-	166.347	...	2.100.229	2.100.229	
out/99	-	1.937.793	-	167.274	...	2.105.066	2.105.066	
nov/99	-	1.949.907	-	167.478	...	2.117.385	2.117.385	
dez/99	-	1.938.290	-	167.512	...	2.105.801	2.105.801	
jan/00	-	1.941.439	-	168.517	...	2.109.956	2.109.956	
fev/00	-	1.955.497	-	168.456	...	2.123.953	2.123.953	
mar/00	-	1.942.688	-	168.365	...	2.111.053	2.111.053	
abr/00	-	1.947.665	-	169.206	...	2.116.871	2.116.871	
mai/00	-	1.961.591	-	169.507	...	2.131.098	2.131.098	
jun/00	-	1.966.453	-	169.914	...	2.136.367	2.136.367	
jul/00	-	1.971.232	-	170.724	...	2.141.957	2.141.957	
ago/00	-	2.132.351	-	183.049	...	2.315.400	2.315.400	
set/00	-	2.136.214	-	182.812	...	2.319.026	2.319.026	
out/00	-	2.138.421	-	182.938	...	2.321.359	2.321.359	
nov/00	-	2.147.365	-	180.926	...	2.328.291	2.328.291	
dez/00	-	2.148.963	-	180.387	...	2.329.350	2.329.350	
jan/01	-	2.149.992	-	180.307	...	2.330.299	2.330.299	
fev/01	-	2.158.451	-	180.198	...	2.338.648	2.338.648	
mar/01	-	2.160.153	-	180.202	...	2.340.355	2.340.355	
abr/01	-	2.164.801	-	180.347	...	2.345.148	2.345.148	
mai/01	-	2.177.376	-	179.685	...	2.357.062	2.357.062	
jun/01	-	2.174.206	-	179.737	...	2.353.943	2.353.943	
jul/01	-	2.000.791	-	180.121	...	2.180.912	2.180.912	
ago/01	-	2.017.703	-	180.202	...	2.197.904	2.197.904	
set/01	-	1.983.991	-	180.424	...	2.164.415	2.164.415	
out/01	-	2.256.392	-	159.261	...	2.415.653	2.415.653	
nov/01	-	2.263.803	-	160.100	...	2.423.903	2.423.903	
dez/01	-	2.270.566	-	160.248	...	2.430.814	2.430.814	

Fonte: BACEN/DEDIP

**Tabela 9.3**  
**Evolução mensal da dívida da administração indireta (autarquias e fundações) dos Municípios de capitais**

	Mobilíaria	Contratual interna					Total	Externa	Total Geral
		Tesouro Nacional	Bacen	Bancária	Outras	Total			
dez/98	-	70.360	-	54.069	...	124.428	...	124.428	
jan/99	-	70.271	-	54.454	...	124.725	...	124.725	
fev/99	-	71.496	-	55.165	...	126.662	...	126.662	
mar/99	-	71.319	-	55.604	...	126.923	...	126.923	
abr/99	-	71.235	-	56.330	...	127.565	...	127.565	
mai/99	-	72.685	-	56.701	...	129.386	...	129.386	
jun/99	-	72.493	-	57.269	...	129.763	...	129.763	
jul/99	-	76.174	-	57.658	...	133.832	...	133.832	
ago/99	-	76.992	-	57.688	...	134.680	...	134.680	
set/99	-	77.105	-	58.022	...	135.127	...	135.127	
out/99	-	76.598	-	58.429	...	135.027	...	135.027	
nov/99	-	76.952	-	58.101	...	135.053	...	135.053	
dez/99	-	76.766	-	58.233	...	134.999	...	134.999	
jan/00	-	76.626	-	58.376	...	135.002	...	135.002	
fev/00	-	76.943	-	58.447	...	135.390	...	135.390	
mar/00	-	76.796	-	58.700	...	135.496	...	135.496	
abr/00	-	76.679	-	58.740	...	135.419	...	135.419	
mai/00	-	76.983	-	58.562	...	135.545	...	135.545	
jun/00	-	76.823	-	59.405	...	136.228	...	136.228	
jul/00	-	76.638	-	59.944	...	136.582	...	136.582	
ago/00	-	83.702	-	60.342	...	144.043	...	144.043	
set/00	-	83.548	-	60.896	...	144.444	...	144.444	
out/00	-	83.431	-	61.051	...	144.482	...	144.482	
nov/00	-	83.635	-	61.330	...	144.964	...	144.964	
dez/00	-	83.519	-	62.071	...	145.590	...	145.590	
jan/01	-	83.421	-	62.513	...	145.933	...	145.933	
fev/01	-	82.511	-	62.714	...	145.224	...	145.224	
mar/01	-	82.407	-	63.098	...	145.505	...	145.505	
abr/01	-	82.321	-	63.334	...	145.655	...	145.655	
mai/01	-	82.484	-	63.640	...	146.124	...	146.124	
jun/01	-	82.356	-	63.975	...	146.331	...	146.331	
jul/01	-	82.211	-	64.271	...	146.483	...	146.483	
ago/01	-	82.466	-	64.097	...	146.563	...	146.563	
set/01	-	82.365	-	64.250	...	146.615	...	146.615	
out/01	-	83.360	-	64.287	...	147.648	...	147.648	
nov/01	-	83.883	-	64.402	...	148.285	...	148.285	
dez/01	-	84.061	-	64.500	...	148.561	...	148.561	

Fonte: BACEN/DEDIP

**Tabela 9.4**  
**Evolução mensal da dívida da administração indireta (autarquias e fundações) dos demais Municípios**

	Mobiliária	Contratual interna					Externa	Total Geral
		Tesouro Nacional	Bacen	Bancária	Outras	Total		
dez/98	-	75.781	-	19.323	...	95.104	...	95.104
jan/99	-	76.323	-	28.710	...	105.034	...	105.034
fev/99	-	77.326	-	29.205	...	106.531	...	106.531
mar/99	-	78.500	-	29.647	...	108.147	...	108.147
abr/99	-	80.553	-	30.518	...	111.071	...	111.071
mai/99	-	81.684	-	31.204	...	112.888	...	112.888
jun/99	-	82.710	-	32.102	...	114.811	...	114.811
jul/99	-	80.387	-	32.789	...	113.177	...	113.177
ago/99	-	81.608	-	33.808	...	115.415	...	115.415
set/99	-	82.192	-	34.253	...	116.445	...	116.445
out/99	-	82.629	-	34.487	...	117.116	...	117.116
nov/99	-	83.937	-	34.720	...	118.656	...	118.656
dez/99	-	84.518	-	37.149	...	121.667	...	121.667
jan/00	-	85.113	-	37.314	...	122.426	...	122.426
fev/00	-	86.343	-	37.294	...	123.636	...	123.636
mar/00	-	86.966	-	37.458	...	124.423	...	124.423
abr/00	-	87.594	-	38.020	...	125.613	...	125.613
mai/00	-	88.765	-	38.387	...	127.152	...	127.152
jun/00	-	89.407	-	38.810	...	128.217	...	128.217
jul/00	-	90.053	-	39.345	...	129.398	...	129.398
ago/00	-	91.237	-	41.311	...	132.547	...	132.547
set/00	-	91.835	-	41.783	...	133.617	...	133.617
out/00	-	92.497	-	41.662	...	134.160	...	134.160
nov/00	-	93.578	-	41.699	...	135.277	...	135.277
dez/00	-	94.254	-	42.095	...	136.349	...	136.349
jan/01	-	94.930	-	41.950	...	136.879	...	136.879
fev/01	-	95.948	-	41.855	...	137.803	...	137.803
mar/01	-	77.117	-	42.188	...	119.306	...	119.306
abr/01	-	77.108	-	42.262	...	119.370	...	119.370
mai/01	-	77.719	-	42.009	...	119.728	...	119.728
jun/01	-	77.725	-	41.950	...	119.674	...	119.674
jul/01	-	78.418	-	41.953	...	120.371	...	120.371
ago/01	-	79.147	-	41.844	...	120.991	...	120.991
set/01	-	79.505	-	41.830	...	121.335	...	121.335
out/01	-	80.294	-	41.704	...	121.998	...	121.998
nov/01	-	81.039	-	41.462	...	122.501	...	122.501
dez/01	-	82.005	-	41.361	...	123.366	...	123.366

Fonte: BACEN/DEDIP

**Tabela 10.1**

**Evolução mensal da dívida da administração indireta (empresas estatais <sup>1/</sup>) dos Estados, Distrito Federal e Municípios**

	R\$ mil						Externa	Total Geral
	Mobiliária	Contratual interna						
	2/	Tesouro Nacional	Bacen	Bancária	Outras	Total		
dez/98	515.441	20.085.846	-	7.146.290	...	27.232.136	...	27.747.578
jan/99	517.732	21.476.999	-	7.058.268	...	28.535.267	...	29.052.999
fev/99	693.003	21.929.518	-	7.606.632	...	29.536.150	...	30.229.153
mar/99	1.121.091	21.317.303	-	7.661.257	...	28.978.561	...	30.099.652
abr/99	1.084.575	22.521.402	-	7.168.106	...	29.689.508	...	30.774.082
mai/99	1.190.257	22.919.017	-	7.168.683	...	30.087.700	...	31.277.957
jun/99	1.174.974	22.884.061	-	7.210.414	...	30.094.475	...	31.269.449
jul/99	1.170.677	22.025.192	2.768	7.244.140	...	29.272.100	...	30.442.777
ago/99	1.165.653	22.478.319	2.776	7.288.632	...	29.769.726	...	30.935.379
set/99	1.107.635	22.465.072	2.783	7.304.375	...	29.772.230	...	30.879.865
out/99	1.085.066	23.482.544	2.790	7.309.279	...	30.794.612	...	31.879.678
nov/99	945.163	23.448.491	2.795	7.325.131	...	30.776.417	...	31.721.580
dez/99	823.077	23.033.405	2.804	7.243.675	...	30.279.883	...	31.102.961
jan/00	821.743	22.621.326	2.810	7.257.627	...	29.881.762	...	30.703.505
fev/00	819.952	22.309.164	2.816	7.194.890	...	29.506.870	...	30.326.822
mar/00	795.332	22.258.149	2.822	7.179.634	...	29.440.605	...	30.235.937
abr/00	793.784	22.106.157	2.826	7.218.952	...	29.327.935	...	30.121.719
mai/00	790.011	22.192.693	2.833	7.192.225	...	29.387.751	...	30.177.762
jun/00	766.114	21.994.111	2.839	7.178.541	...	29.175.491	...	29.941.605
jul/00	763.368	21.933.413	2.844	7.187.919	...	29.124.176	...	29.887.544
ago/00	760.786	21.876.173	2.849	7.181.333	...	29.060.356	...	29.821.141
set/00	693.316	21.925.072	2.852	7.147.356	...	29.075.280	...	29.768.596
out/00	692.061	22.483.153	2.856	6.849.010	...	29.335.019	...	30.027.080
nov/00	637.977	22.588.667	2.860	6.830.735	...	29.422.261	...	30.060.239
dez/00	637.751	22.435.423	2.862	6.845.519	...	29.283.804	...	29.921.554
jan/01	639.272	22.397.443	2.866	6.847.053	...	29.247.362	...	29.886.634
fev/01	643.108	22.635.778	2.867	6.831.009	...	29.469.654	...	30.112.762
mar/01	638.713	22.790.392	324.294	6.834.581	...	29.949.268	...	30.587.980
abr/01	640.167	23.569.881	324.796	6.838.111	...	30.732.788	...	31.372.955
mai/01	641.632	23.751.676	325.387	6.887.523	...	30.964.587	...	31.606.219
jun/01	663.013	23.488.574	325.865	6.825.445	...	30.639.884	...	31.302.897
jul/01	897.386	23.653.044	326.648	6.669.691	...	30.649.383	...	31.546.768
ago/01	880.024	23.870.503	327.758	6.563.777	...	30.762.038	...	31.642.062
set/01	848.608	24.082.304	328.312	6.553.127	...	30.963.743	...	31.812.351
out/01	850.347	25.653.164	329.253	6.475.860	...	32.458.277	...	33.308.624
nov/01	851.065	25.377.869	329.900	6.496.960	...	32.204.729	...	33.055.794
dez/01	866.754	24.865.092	330.553	6.487.057	...	31.682.703	...	32.549.457

Fonte: BACEN/DEDIP e CETIP.

1/ Empresas Públicas, Sociedades de Economia Mista e respectivas Subsidiárias

2/ Não inclui debêntures de empresas estatais registradas na Bovespa nem notas promissórias não custodiadas na CETIP.

**Tabela 10.2**

**Evolução mensal da dívida da administração indireta (empresas estatais <sup>1/</sup>) dos Estados e Distrito Federal**

	R\$ mil						Total Geral
	Mobiliária	Contratual interna				Externa	
	2/	Tesouro Nacional	Bacen	Bancária	Outras	Total	
dez/98	489.519	18.005.964	-	4.317.336	...	22.323.300	22.812.819
jan/99	492.295	19.386.180	-	4.199.336	...	23.585.515	24.077.810
fev/99	668.142	19.804.731	-	4.734.344	...	24.539.075	25.207.217
mar/99	1.096.767	19.186.074	-	4.779.523	...	23.965.597	25.062.364
abr/99	1.060.670	20.380.322	-	4.255.083	...	24.635.405	25.696.076
mai/99	1.167.015	20.655.934	-	4.242.385	...	24.898.319	26.065.334
jun/99	1.152.440	20.614.731	-	4.279.249	...	24.893.980	26.046.420
jul/99	1.148.142	19.757.716	2.768	4.291.782	...	24.052.266	25.200.408
ago/99	1.144.940	20.189.361	2.776	4.331.743	...	24.523.880	25.668.820
set/99	1.087.888	20.154.614	2.783	4.350.642	...	24.508.039	25.595.927
out/99	1.066.344	21.153.384	2.790	4.345.512	...	25.501.686	26.568.030
nov/99	927.521	21.103.934	2.795	4.359.247	...	25.465.976	26.393.498
dez/99	806.556	20.687.560	2.804	4.337.176	...	25.027.540	25.834.096
jan/00	806.358	20.273.116	2.810	4.339.726	...	24.615.652	25.422.010
fev/00	805.742	19.946.968	2.816	4.332.667	...	24.282.452	25.088.194
mar/00	782.349	19.892.286	2.822	4.319.846	...	24.214.955	24.997.304
abr/00	782.076	19.742.233	2.826	4.354.777	...	24.099.837	24.881.913
mai/00	779.630	19.817.355	2.833	4.368.442	...	24.188.631	24.968.260
jun/00	757.070	19.619.060	2.839	4.366.758	...	23.988.657	24.745.727
jul/00	755.724	19.555.538	2.844	4.366.997	...	23.925.379	24.681.103
ago/00	754.581	19.487.225	2.849	4.358.792	...	23.848.867	24.603.447
set/00	688.593	19.533.005	2.852	4.325.314	...	23.861.171	24.549.765
out/00	688.875	20.099.614	2.856	4.022.813	...	24.125.283	24.814.157
nov/00	636.362	20.197.437	2.860	4.013.531	...	24.213.828	24.850.190
dez/00	637.751	20.043.306	2.862	4.027.222	...	24.073.391	24.711.141
jan/01	639.272	20.003.749	2.866	4.027.639	...	24.034.254	24.673.526
fev/01	643.108	20.234.306	2.867	4.009.467	...	24.246.641	24.889.749
mar/01	638.713	20.385.787	324.294	4.015.792	...	24.725.873	25.364.585
abr/01	640.167	21.146.733	324.796	4.016.722	...	25.488.251	26.128.417
mai/01	641.632	21.320.966	325.387	4.068.652	...	25.715.005	26.356.637
jun/01	663.013	21.060.753	325.865	4.022.373	...	25.408.991	26.072.004
jul/01	897.386	21.218.889	326.648	4.019.237	...	25.564.774	26.462.160
ago/01	880.024	21.427.599	327.758	3.992.771	...	25.748.128	26.628.152
set/01	848.608	21.637.028	328.312	4.021.407	...	25.986.747	26.835.355
out/01	850.347	23.159.742	329.253	3.981.368	...	27.470.363	28.320.710
nov/01	851.065	22.870.354	329.900	4.017.300	...	27.217.554	28.068.619
dez/01	866.754	22.351.942	330.553	4.024.855	...	26.707.349	27.574.104

Fonte: BACEN/DEDIP e CETIP.

1/ Empresas Públicas, Sociedades de Economia Mista e respectivas Subsidiárias

2/ Não inclui debêntures de empresas estatais registradas na Bovespa nem notas promissórias não custodiadas na CETIP.

**Tabela 10.3**

**Evolução mensal da dívida da administração indireta (empresas estatais <sup>1/</sup>) dos Municípios de capitais**

	Mobiliária Contratual interna						Externa	R\$ mil
	2/	Tesouro Nacional	Bacen	Bancária	Outras	Total		Total
								Geral
dez/98	-	1.826.305	-	530.081	...	2.356.386	...	2.356.386
jan/99	-	1.837.546	-	535.401	...	2.372.947	...	2.372.947
fev/99	-	1.871.407	-	536.205	...	2.407.613	...	2.407.613
mar/99	-	1.874.424	-	538.481	...	2.412.905	...	2.412.905
abr/99	-	1.885.048	-	546.166	...	2.431.214	...	2.431.214
mai/99	-	2.007.575	-	547.122	...	2.554.697	...	2.554.697
jun/99	-	2.014.511	-	548.004	...	2.562.516	...	2.562.516
jul/99	-	2.009.876	-	596.182	...	2.606.058	...	2.606.058
ago/99	-	2.028.473	-	595.379	...	2.623.852	...	2.623.852
set/99	-	2.050.083	-	591.598	...	2.641.680	...	2.641.680
out/99	-	2.070.256	-	594.775	...	2.665.031	...	2.665.031
nov/99	-	2.084.338	-	593.146	...	2.677.483	...	2.677.483
dez/99	-	2.085.939	-	538.123	...	2.624.061	...	2.624.061
jan/00	-	2.089.766	-	538.034	...	2.627.801	...	2.627.801
fev/00	-	2.102.736	-	537.776	...	2.640.512	...	2.640.512
mar/00	-	2.106.399	-	538.363	...	2.644.761	...	2.644.761
abr/00	-	2.104.621	-	539.492	...	2.644.114	...	2.644.114
mai/00	-	2.115.134	-	497.510	...	2.612.644	...	2.612.644
jun/00	-	2.114.835	-	497.070	...	2.611.905	...	2.611.905
jul/00	-	2.117.824	-	497.612	...	2.615.436	...	2.615.436
ago/00	-	2.128.063	-	496.871	...	2.624.934	...	2.624.934
set/00	-	2.131.353	-	496.364	...	2.627.717	...	2.627.717
out/00	-	2.122.720	-	494.739	...	2.617.459	...	2.617.459
nov/00	-	2.130.039	-	493.827	...	2.623.866	...	2.623.866
dez/00	-	2.130.171	-	493.143	...	2.623.315	...	2.623.315
jan/01	-	2.132.158	-	494.791	...	2.626.949	...	2.626.949
fev/01	-	2.139.994	-	493.765	...	2.633.759	...	2.633.759
mar/01	-	2.143.729	-	492.704	...	2.636.433	...	2.636.433
abr/01	-	2.162.513	-	492.179	...	2.654.692	...	2.654.692
mai/01	-	2.169.492	-	490.379	...	2.659.871	...	2.659.871
jun/01	-	2.166.826	-	472.673	...	2.639.500	...	2.639.500
jul/01	-	2.173.432	-	472.750	...	2.646.182	...	2.646.182
ago/01	-	2.181.454	-	438.329	...	2.619.784	...	2.619.784
set/01	-	2.184.696	-	397.373	...	2.582.069	...	2.582.069
out/01	-	2.226.464	-	398.622	...	2.625.086	...	2.625.086
nov/01	-	2.236.924	-	400.675	...	2.637.598	...	2.637.598
dez/01	-	2.241.752	-	381.192	...	2.622.944	...	2.622.944

Fonte: BACEN/DEDIP e CETIP.

1/ Empresas Públicas, Sociedades de Economia Mista e respectivas Subsidiárias

2/ Não inclui debêntures de empresas estatais registradas na Bovespa nem notas promissórias não custodiadas na CETIP.

**Tabela 10.4**

**Evolução mensal da dívida da administração indireta (empresas estatais<sup>1/</sup>) dos demais Municípios**

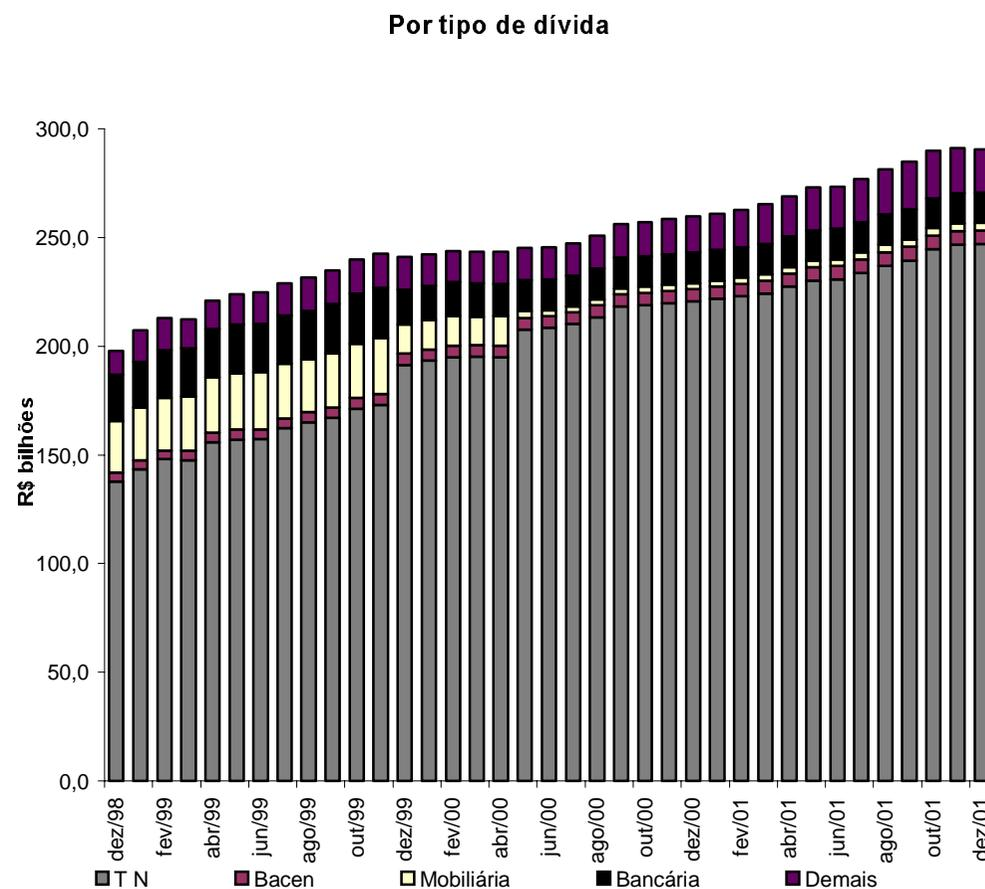
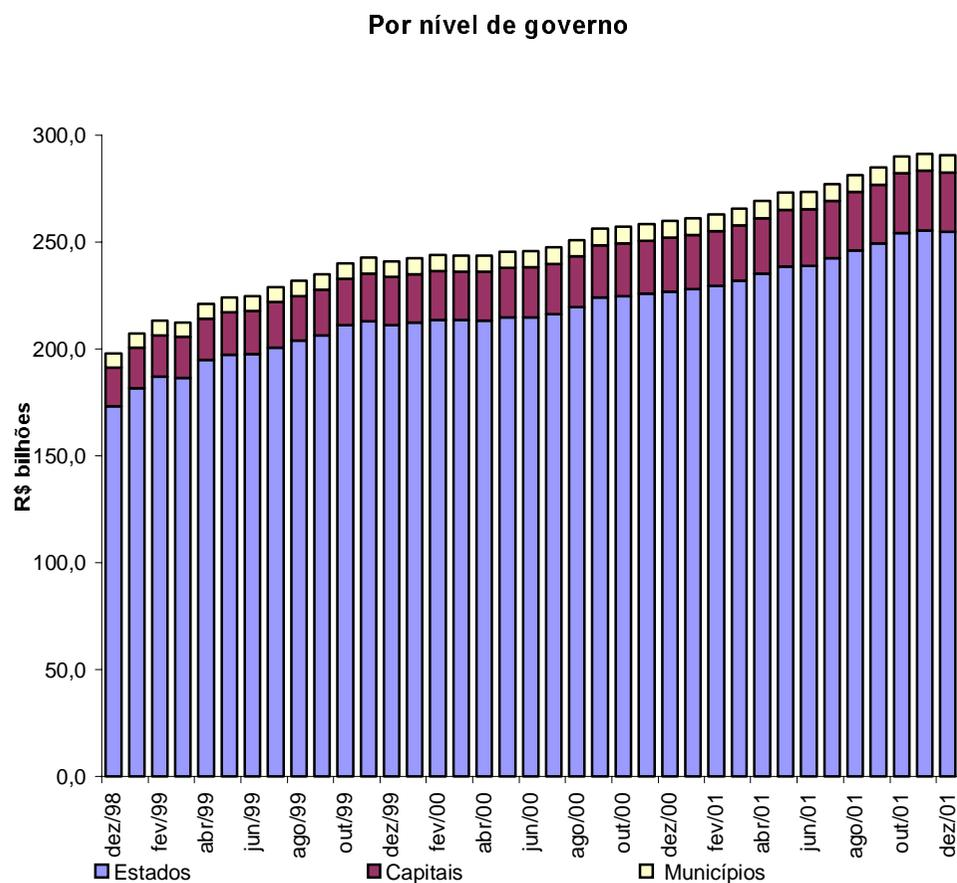
	Mobiliária Contratual interna						Externa	Total Geral
	2/	Tesouro Nacional	Bacen	Bancária	Outras	Total		
	dez/98	25.922	253.578	-	2.298.873	...		
jan/99	25.438	253.273	-	2.323.531	...	2.576.804	2.602.242	
fev/99	24.862	253.380	-	2.336.083	...	2.589.463	2.614.324	
mar/99	24.325	256.806	-	2.343.253	...	2.600.059	2.624.383	
abr/99	23.905	256.032	-	2.366.856	...	2.622.888	2.646.792	
mai/99	23.242	255.508	-	2.379.176	...	2.634.684	2.657.926	
jun/99	22.534	254.819	-	2.383.160	...	2.637.979	2.660.513	
jul/99	22.534	257.600	-	2.356.176	...	2.613.776	2.636.311	
ago/99	20.713	260.485	-	2.361.509	...	2.621.994	2.642.707	
set/99	19.748	260.375	-	2.362.135	...	2.622.510	2.642.258	
out/99	18.722	258.903	-	2.368.992	...	2.627.895	2.646.617	
nov/99	17.641	260.219	-	2.372.738	...	2.632.957	2.650.599	
dez/99	16.521	259.907	-	2.368.376	...	2.628.282	2.644.804	
jan/00	15.385	258.443	-	2.379.866	...	2.638.310	2.653.695	
fev/00	14.210	259.460	-	2.324.446	...	2.583.906	2.598.116	
mar/00	12.983	259.464	-	2.321.425	...	2.580.888	2.593.872	
abr/00	11.707	259.302	-	2.324.682	...	2.583.984	2.595.692	
mai/00	10.382	260.204	-	2.326.273	...	2.586.477	2.596.858	
jun/00	9.044	260.216	-	2.314.713	...	2.574.929	2.583.973	
jul/00	7.645	260.050	-	2.323.310	...	2.583.361	2.591.005	
ago/00	6.205	260.884	-	2.325.671	...	2.586.555	2.592.760	
set/00	4.723	260.714	-	2.325.677	...	2.586.392	2.591.114	
out/00	3.186	260.819	-	2.331.458	...	2.592.277	2.595.463	
nov/00	1.615	261.191	-	2.323.377	...	2.584.568	2.586.183	
dez/00	-	261.945	-	2.325.154	...	2.587.098	2.587.098	
jan/01	-	261.536	-	2.324.623	...	2.586.159	2.586.159	
fev/01	-	261.477	-	2.327.777	...	2.589.254	2.589.254	
mar/01	-	260.876	-	2.326.085	...	2.586.961	2.586.961	
abr/01	-	260.635	-	2.329.210	...	2.589.845	2.589.845	
mai/01	-	261.218	-	2.328.493	...	2.589.711	2.589.711	
jun/01	-	260.994	-	2.330.399	...	2.591.393	2.591.393	
jul/01	-	260.723	-	2.177.703	...	2.438.426	2.438.426	
ago/01	-	261.449	-	2.132.677	...	2.394.126	2.394.126	
set/01	-	260.580	-	2.134.348	...	2.394.928	2.394.928	
out/01	-	266.957	-	2.095.871	...	2.362.827	2.362.827	
nov/01	-	270.592	-	2.078.986	...	2.349.577	2.349.577	
dez/01	-	271.399	-	2.081.010	...	2.352.410	2.352.410	

Fonte: BACEN/DEDIP e CETIP.

1/ Empresas Públicas, Sociedades de Economia Mista e respectivas Subsidiárias

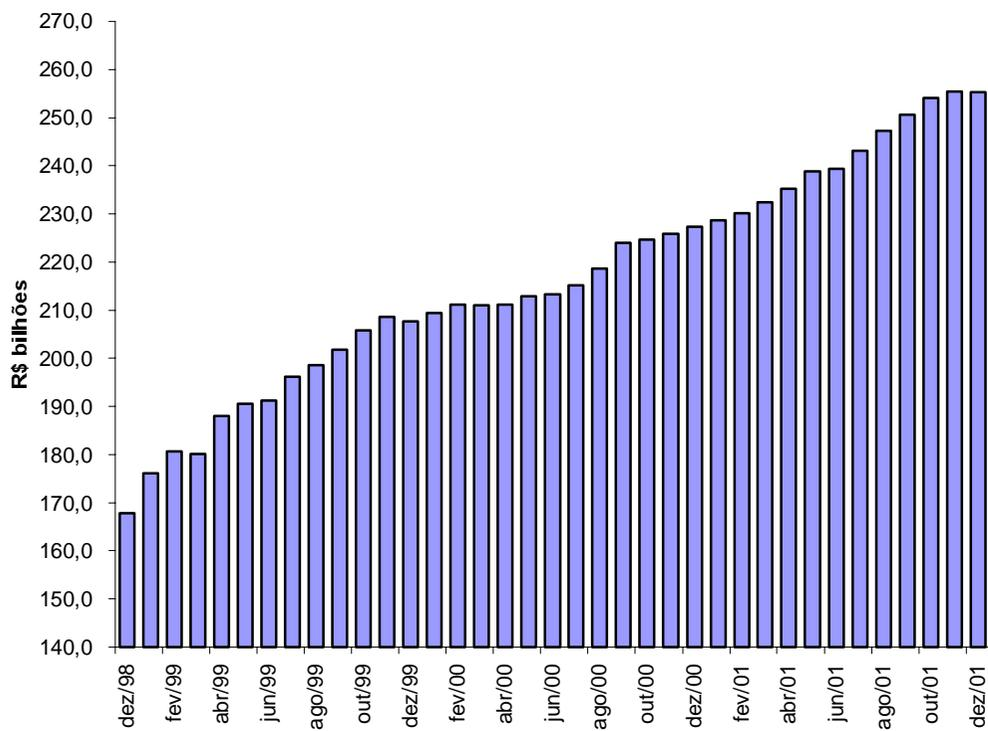
2/ Não inclui debêntures de empresas estatais registradas na Bovespa nem notas promissórias não custodiadas na CETIP.

**Gráfico 3**  
**Evolução mensal da dívida total dos Estados, Distrito Federal e Municípios**

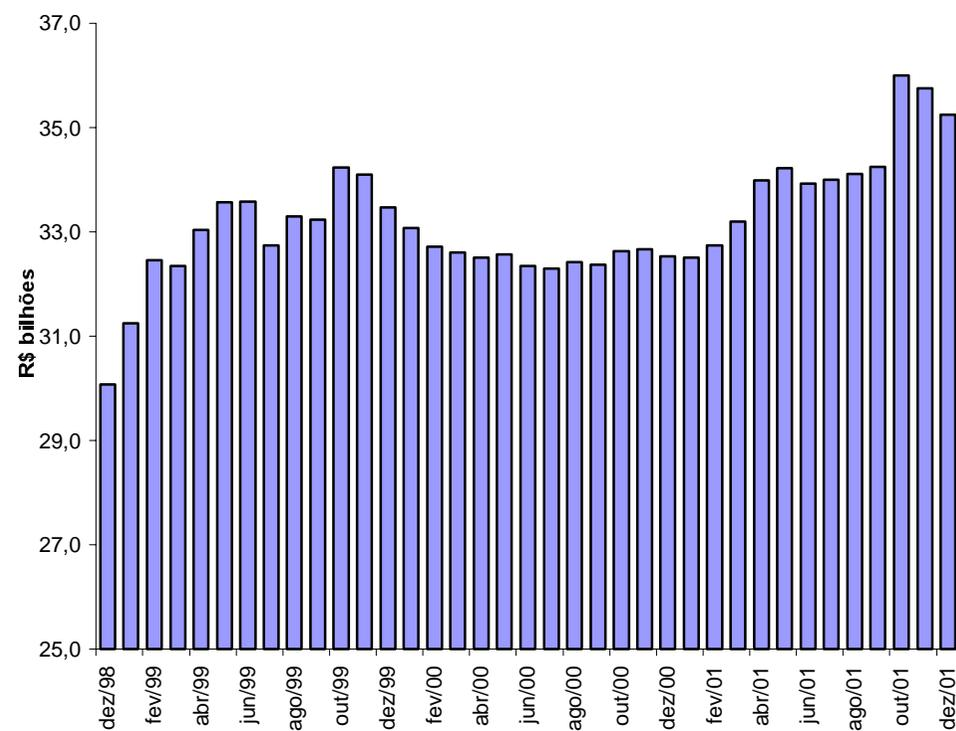


**Gráfico 4**  
**Evolução mensal da dívida dos Estados, Distrito Federal e Municípios**

**Endividamento total da administração direta**



**Endividamento total da administração indireta**



**Tabela 11.1**

**Evolução mensal da dívida da administração direta e indireta dos Estados, Distrito Federal e Municípios por credor 1/**

R\$ mil																		
	Tesouro Nacional	Bancos comerciais/múltiplos			Fundos de liquidez da Dívida	Demais instituições financeiras	Fundos mútuos	Credor externo	Outros cred. contratuais	Bacen	Outros cred. mobiliários	Total			Total			
		Públicos		Privados									Total	2/		3/	4/	
		Federais	Estaduais															Total
dez/98	137.939.850	34.707.947	3.115.807	37.823.754	1.006.109	38.829.864	677.249	401.164	2.247.281	6.681.078	3.735.785	4.008.250	3.374.417	197.894.939				
jan/99	143.635.629	35.552.318	3.136.283	38.688.601	817.756	39.506.358	1.037.471	102.690	1.831.511	9.969.756	3.966.075	4.068.159	3.272.838	207.390.486				
fev/99	148.076.537	36.631.960	2.783.072	39.415.032	742.446	40.157.478	965.044	407.703	1.803.349	10.440.955	3.971.251	4.135.914	3.212.926	213.171.157				
mar/99	147.648.206	37.387.489	2.824.735	40.212.224	867.692	41.079.916	990.079	287.609	1.755.920	8.821.244	3.972.311	4.339.427	3.603.405	212.498.116				
abr/99	155.956.175	37.881.509	2.456.295	40.337.804	794.235	41.132.039	986.283	326.147	1.660.874	8.497.249	4.016.428	4.447.899	4.080.615	221.103.709				
mai/99	157.250.908	38.463.740	2.374.783	40.838.524	871.598	41.710.122	958.682	275.174	1.842.170	8.876.553	4.593.436	4.471.173	4.153.369	224.131.586				
jun/99	157.261.190	38.289.139	2.319.724	40.608.863	776.093	41.384.956	842.658	277.213	1.711.342	9.105.181	4.644.658	4.493.960	5.075.801	224.796.959				
jul/99	162.438.397	37.258.323	2.335.966	39.594.289	765.236	40.359.525	665.042	219.109	100.250	9.179.804	4.673.612	4.564.955	6.758.426	228.959.121				
ago/99	165.116.478	37.378.087	2.317.637	39.695.725	721.112	40.416.836	502.068	149.079	135.354	9.958.548	4.739.561	4.661.119	6.156.880	231.835.924				
set/99	167.235.435	38.248.959	2.383.551	40.632.510	628.897	41.261.407	489.075	134.132	227.476	10.078.037	4.680.149	4.752.754	6.160.479	235.018.945				
out/99	171.433.677	38.657.744	2.387.559	41.045.303	654.115	41.699.418	489.773	141.392	239.031	10.327.318	4.682.432	4.846.354	6.198.822	240.058.217				
nov/99	173.225.077	39.053.384	2.402.750	41.456.134	589.959	42.046.093	499.608	1.013	249.604	10.259.759	4.709.098	4.963.054	6.776.475	242.729.782				
dez/99	191.527.639	19.667.798	2.361.307	22.029.105	476.728	22.505.833	434.553	972	255.844	9.678.819	4.626.334	5.113.637	6.930.903	241.074.534				
jan/00	193.451.130	18.763.113	2.369.597	21.132.711	479.127	21.611.838	440.819	986	273.434	9.764.878	4.737.237	5.202.871	7.007.374	242.490.569				
fev/00	195.010.638	18.872.932	2.221.072	21.094.004	465.725	21.559.729	447.213	1.060	273.755	9.480.008	4.749.760	5.250.590	7.097.994	243.870.747				
mar/00	195.230.142	18.157.984	2.111.398	20.269.383	452.950	20.722.332	453.695	1.015	273.727	9.490.815	5.030.873	5.254.697	7.103.143	243.560.439				
abr/00	195.112.663	18.164.869	1.993.462	20.158.331	433.333	20.591.664	459.573	1.028	275.233	9.685.246	5.031.548	5.258.243	7.185.337	243.600.535				
mai/00	207.810.549	11.950.070	1.975.246	13.925.316	421.656	14.346.972	466.437	1.044	309.516	9.830.768	5.034.201	5.259.134	2.333.172	245.391.792				
jun/00	208.553.806	11.871.095	1.977.022	13.848.117	398.627	14.246.745	45.525	1.058	302.952	9.751.648	5.053.396	5.288.340	2.418.464	245.661.933				
jul/00	210.263.103	11.929.667	1.977.146	13.906.813	361.713	14.268.526	46.119	1.072	348.649	9.676.588	5.087.439	5.331.396	2.394.722	247.417.614				
ago/00	213.386.502	11.957.955	1.994.304	13.952.260	364.453	14.316.713	46.767	1.087	346.325	9.952.234	5.096.513	5.445.554	2.423.104	251.014.799				
set/00	218.373.399	11.964.207	2.008.295	13.972.503	369.612	14.342.115	47.340	1.100	338.393	10.104.969	5.194.556	5.538.195	2.391.752	256.331.819				
out/00	219.057.158	11.684.576	1.354.142	13.038.718	1.008.894	14.047.612	47.949	1.114	336.973	10.545.634	5.173.297	5.569.897	2.419.036	257.198.670				
nov/00	219.945.014	11.702.109	1.263.681	12.965.789	1.159.679	14.125.468	48.534	1.128	334.967	10.870.577	5.213.023	5.583.946	2.392.941	258.515.598				
dez/00	220.689.849	11.740.185	1.275.867	13.016.052	1.185.591	14.201.644	49.116	1.142	334.176	10.999.918	5.543.365	5.599.104	2.419.412	259.837.724				
jan/01	221.798.660	11.737.153	1.292.434	13.029.587	1.181.772	14.211.359	49.737	1.156	334.176	11.088.237	5.550.853	5.634.945	2.448.621	261.117.744				
fev/01	223.151.302	11.683.524	1.283.373	12.966.897	1.161.070	14.127.967	50.242	1.168	334.776	11.505.079	5.552.306	5.655.782	2.474.331	262.852.954				
mar/01	224.262.983	11.694.984	1.300.183	12.995.167	1.153.944	14.149.111	50.874	1.182	342.064	12.262.266	5.984.568	5.989.611	2.508.777	265.551.437				
abr/01	227.550.254	11.727.700	1.303.890	13.031.590	1.156.930	14.188.520	51.478	1.197	349.043	12.381.282	6.017.910	6.028.529	2.530.074	269.098.286				
mai/01	230.272.343	11.816.098	1.308.751	13.124.849	1.175.158	14.300.007	14.479	-	349.043	13.432.731	6.056.477	6.086.553	2.574.601	273.086.235				
jun/01	230.884.822	11.850.060	1.272.875	13.122.936	1.167.592	14.290.528	14.664	-	349.043	13.105.876	5.974.856	6.105.294	2.625.578	273.350.659				
jul/01	233.659.216	11.717.813	1.281.865	12.999.679	1.177.987	14.177.666	14.883	230.000	351.843	13.824.598	5.989.198	6.183.231	2.662.512	277.093.148				
ago/01	237.084.901	11.660.138	1.276.796	12.936.933	1.286.170	14.223.103	15.122	79.520	352.743	14.531.281	6.051.820	6.271.839	2.727.266	281.337.594				
set/01	239.526.102	11.697.625	1.305.177	13.002.802	1.358.297	14.361.098	15.322	70.520	285.462	15.309.478	6.223.714	6.318.407	2.753.115	284.863.219				
out/01	244.639.423	11.620.505	1.305.795	12.926.300	1.219.684	14.145.984	15.557	52.160	283.389	15.481.395	6.250.445	6.334.562	2.813.196	290.016.112				
nov/01	246.737.013	11.613.110	1.300.300	12.913.411	1.232.721	14.146.132	-	48.560	283.792	14.418.617	6.285.792	6.414.589	2.845.383	291.179.878				
dez/01	246.945.636	11.561.450	1.297.425	12.858.874	1.233.081	14.091.955	-	8.420	283.692	13.301.967	6.450.156	6.453.693	2.931.853	290.467.373				

Fonte: BACEN/DEDIP, BACEN/DEMAB, CETIP, Governos Estaduais, do Distrito Federal e dos Municípios de capitais.

1/ Não inclui debêntures de empresas estatais registradas na Bovespa nem notas promissórias não custodiadas na CETIP.

2/ Projetado com base nos últimos dados disponibilizados pelos Estados, Distrito Federal e Municípios de capitais - Não inclui dívidas da administração indireta (todos os níveis) nem da administração direta dos Municípios não-capitais.

3/ Inclui dívidas junto ao INSS, FGTS, PASEP e outras.

4/ Pessoas físicas, pessoas jurídicas não financeiras e detentores de títulos mobiliários vencidos.

**Tabela 11.2**

**Evolução mensal da dívida da administração direta e indireta dos Estados e Distrito Federal por credor 1/**

														R\$ mil
	Tesouro	Bancos comerciais/múltiplos				Fundos de	Demais	Fundos	Credor	Outros cred.	Bacen	Outros cred.	Total	
	Nacional	Públicos			Privados	Total	liquidez da	instituições	mútuos	externo	contratuais	mobiliários		
		Federais	Estaduais	Total			Dívida	financeiras		2/	2/ 3/	4/		
dez/98	131.993.755	22.557.706	2.002.774	24.560.480	427.000	24.987.480	567.533	50.264	268.286	5.931.110	3.537.942	4.008.250	1.988.549	173.333.170
jan/99	137.336.005	22.725.783	1.934.899	24.660.681	405.634	25.066.315	579.893	32.830	106.479	8.784.212	3.749.059	4.068.159	2.005.582	181.728.534
fev/99	141.673.048	23.392.346	1.556.748	24.949.094	378.070	25.327.164	593.687	191.721	107.790	9.196.434	3.754.443	4.135.914	1.987.499	186.967.700
mar/99	141.360.307	24.003.294	1.584.947	25.588.241	498.802	26.087.044	613.484	182.532	138.566	7.752.153	3.763.801	4.339.427	2.356.660	186.593.974
abr/99	149.572.477	24.129.609	1.275.269	25.404.878	481.088	25.885.965	627.915	184.675	93.225	7.440.051	3.811.501	4.447.899	2.733.470	194.797.180
mai/99	150.649.494	24.446.684	1.183.164	25.629.848	489.287	26.119.135	640.593	184.734	102.862	7.776.699	4.387.320	4.471.173	2.873.798	197.205.807
jun/99	150.649.615	24.472.331	1.116.719	25.589.050	401.970	25.991.020	606.579	178.280	105.693	8.079.719	4.437.591	4.493.960	3.081.074	197.623.531
jul/99	153.185.902	24.774.661	1.142.695	25.917.356	368.940	26.286.296	616.641	170.318	98.898	8.252.656	4.451.024	4.564.955	3.106.128	200.732.817
ago/99	155.729.889	24.822.736	1.095.891	25.918.627	339.555	26.258.182	408.961	149.079	133.282	8.963.923	4.514.230	4.661.119	3.060.533	203.879.197
set/99	157.439.605	25.564.170	1.146.357	26.710.527	303.481	27.014.009	415.043	134.132	220.564	9.070.341	4.454.027	4.752.754	2.949.529	206.450.004
out/99	161.532.344	25.856.126	1.134.353	26.990.479	278.565	27.269.043	420.787	141.392	232.478	9.198.277	4.458.690	4.846.354	2.944.589	211.043.954
nov/99	163.115.408	26.197.930	1.158.881	27.356.811	253.099	27.609.910	426.621	1.013	243.430	9.126.667	4.485.971	4.963.054	2.977.962	212.950.035
dez/99	180.746.310	8.068.753	1.113.902	9.182.654	234.647	9.417.302	433.444	972	248.740	8.600.373	4.402.453	5.113.637	2.135.428	211.098.660
jan/00	182.283.748	7.577.530	1.121.766	8.699.295	223.982	8.923.277	439.754	986	266.203	8.667.531	4.431.513	5.202.871	2.143.685	212.359.570
fev/00	183.509.761	7.650.428	1.120.024	8.770.452	214.584	8.985.036	446.135	1.060	267.076	8.381.590	4.473.364	5.250.590	2.168.825	213.483.435
mar/00	183.731.288	7.453.308	1.119.188	8.572.496	196.748	8.769.244	452.600	1.015	267.624	8.391.498	4.749.819	5.254.697	1.959.678	213.577.463
abr/00	183.213.695	7.491.916	1.127.599	8.619.516	197.097	8.816.613	458.464	1.028	269.731	8.538.066	4.752.442	5.258.243	1.976.938	213.285.221
mai/00	184.404.442	7.473.727	1.128.269	8.601.996	202.140	8.804.135	465.313	1.044	304.636	8.663.759	4.756.747	5.259.134	1.962.528	214.621.739
jun/00	185.059.450	7.469.816	1.129.936	8.599.752	194.432	8.794.184	45.525	1.058	298.702	8.567.769	4.776.778	5.288.340	1.967.761	214.799.567
jul/00	186.593.074	7.479.828	1.132.662	8.612.490	195.121	8.807.611	46.119	1.072	345.056	8.506.351	4.811.158	5.331.396	1.938.923	216.380.759
ago/00	189.287.306	7.490.251	1.135.301	8.625.551	194.073	8.819.624	46.767	1.087	343.409	8.749.952	4.819.640	5.445.554	1.961.719	219.475.058
set/00	193.880.990	7.478.920	1.142.814	8.621.734	151.606	8.773.341	47.340	1.100	336.173	8.863.613	4.834.238	5.538.195	1.925.550	224.200.540
out/00	194.424.799	7.192.215	932.771	8.124.986	368.608	8.493.594	47.949	1.114	335.412	9.224.764	4.803.392	5.569.897	1.947.741	224.848.662
nov/00	195.306.521	7.199.946	931.918	8.131.864	362.938	8.494.803	48.534	1.128	334.176	9.505.490	4.841.958	5.583.946	1.916.715	226.033.270
dez/00	195.890.992	7.215.766	936.945	8.152.711	364.598	8.517.309	49.116	1.142	334.176	9.628.786	4.981.533	5.599.104	1.938.304	226.940.461
jan/01	196.856.979	7.209.791	940.305	8.150.096	365.203	8.515.299	49.737	1.156	334.176	9.706.096	4.988.245	5.634.945	1.961.415	228.048.047
fev/01	198.080.016	7.122.302	934.268	8.056.570	357.237	8.413.807	50.242	1.168	334.776	10.070.979	4.990.051	5.655.782	1.982.176	229.578.997
mar/01	199.109.956	7.130.882	945.708	8.076.590	343.645	8.420.236	50.874	1.182	342.064	10.669.831	5.274.952	5.989.611	2.010.443	231.869.150
abr/01	202.145.723	7.157.601	950.974	8.108.575	342.915	8.451.490	51.478	1.197	349.043	10.771.829	5.307.189	6.028.529	2.025.836	235.132.313
mai/01	204.586.344	7.241.796	948.890	8.190.686	356.134	8.546.820	14.479	-	349.043	11.671.442	5.345.057	6.086.553	2.063.632	238.663.369
jun/01	205.155.513	7.280.497	912.285	8.192.781	344.753	8.537.535	14.664	-	349.043	11.374.658	5.270.194	6.105.294	2.108.129	238.915.029
jul/01	207.662.606	7.295.282	918.651	8.213.933	347.711	8.561.644	14.883	230.000	351.843	11.998.441	5.282.811	6.183.231	2.137.321	242.422.781
ago/01	210.659.418	7.308.623	907.846	8.216.468	448.677	8.665.146	15.122	79.520	352.743	12.607.777	5.341.703	6.271.839	2.193.676	246.186.942
set/01	212.861.224	7.376.720	932.706	8.309.425	510.666	8.820.092	15.322	70.520	285.462	13.296.536	5.490.222	6.318.407	2.212.459	249.370.243
out/01	217.665.842	7.331.179	937.523	8.268.702	479.815	8.748.517	15.557	52.160	283.389	13.441.476	5.512.605	6.334.562	2.264.240	254.318.349
nov/01	219.514.245	7.319.961	935.220	8.255.181	485.509	8.740.691	-	48.560	283.792	12.514.884	5.546.494	6.414.589	2.288.777	255.352.033
dez/01	219.692.987	7.267.445	933.804	8.201.248	481.301	8.682.549	-	8.420	283.692	11.548.889	5.710.557	6.453.693	2.367.877	254.748.164

Fonte: BACEN/DEDIP, BACEN/DEMAB, CETIP, Governos Estaduais e do Distrito Federal.

1/ Não inclui debêntures de empresas estatais registradas na Bovespa nem notas promissórias não custodiadas na CETIP.

2/ Projetado com base nos últimos dados disponibilizados pelos Estados e Distrito Federal - Não inclui dívidas da administração indireta (todos os níveis).

3/ Inclui dívidas junto ao INSS, FGTS, PASEP e outras.

4/ Pessoas físicas, pessoas jurídicas não financeiras e detentores de títulos mobiliários vencidos.

**Tabela 11.3**

**Evolução mensal da dívida da administração direta e indireta dos Municípios de capitais por credor 1/**

	R\$ mil													
	Tesouro	Bancos comerciais/múltiplos					Fundos de	Demais	Fundos	Credor	Outros cred.	Bacen	Outros cred.	Total
	Nacional	Públicos			Privados	Total	liquidez da	instituições	mútuos	externo	contratuais		mobilíários	
		Federais	Estaduais	Total		Dívida	financeiras			2/	2/ 3/		4/	
dez/98	4.752.900	8.121.617	210.055	8.331.672	261.365	8.593.038	108.089	350.897	1.962.506	749.969	197.843	-	1.223.077	17.938.318
jan/99	5.069.310	8.777.922	258.891	9.036.813	152.921	9.189.734	455.916	69.860	1.708.854	1.185.544	217.015	-	1.102.002	18.998.235
fev/99	5.165.248	9.125.433	277.679	9.403.113	113.888	9.517.000	369.655	215.982	1.678.307	1.244.521	216.809	-	1.057.432	19.464.953
mar/99	5.046.679	9.232.497	272.814	9.505.311	116.719	9.622.031	374.836	105.077	1.600.238	1.069.091	208.510	-	1.074.526	19.100.988
abr/99	5.111.391	9.546.408	259.998	9.806.406	77.717	9.884.123	356.568	141.472	1.567.649	1.057.197	204.926	-	1.087.759	19.411.086
mai/99	5.322.671	9.768.426	260.663	10.029.089	85.692	10.114.781	316.253	90.439	1.737.914	1.099.854	206.116	-	1.017.448	19.905.476
jun/99	5.331.013	9.589.420	265.427	9.854.847	80.130	9.934.977	235.123	98.933	1.604.297	1.025.462	207.066	-	1.662.759	20.099.630
jul/99	7.969.319	8.272.676	263.271	8.535.947	57.885	8.593.833	47.429	48.790	-	927.149	222.589	-	3.315.162	21.124.270
ago/99	8.092.371	8.319.594	267.566	8.587.160	38.117	8.625.277	92.120	-	-	994.625	225.332	-	2.756.796	20.786.520
set/99	8.491.957	8.428.967	261.745	8.690.712	36.585	8.727.296	73.031	-	-	1.007.696	226.121	-	2.872.427	21.398.528
out/99	8.581.620	8.533.055	259.691	8.792.745	40.340	8.833.085	67.970	-	-	1.129.041	223.742	-	2.911.868	21.747.327
nov/99	8.633.763	8.610.392	260.928	8.871.320	36.956	8.908.276	71.957	-	-	1.133.092	223.127	-	3.452.274	22.422.490
dez/99	8.943.233	7.740.412	199.176	7.939.588	5.333	7.944.920	62	-	-	1.078.446	223.880	-	4.445.931	22.636.473
jan/00	9.121.571	7.458.880	192.633	7.651.513	14.562	7.666.075	3	-	-	1.097.347	305.724	-	4.510.455	22.701.175
fev/00	9.203.112	7.567.787	145.434	7.713.221	13.978	7.727.199	2	-	-	1.098.418	276.396	-	4.571.551	22.876.677
mar/00	9.197.435	7.048.917	145.033	7.193.950	14.082	7.208.032	2	-	-	1.099.317	281.054	-	4.781.420	22.567.260
abr/00	9.256.828	7.173.445	105.418	7.278.863	10.904	7.289.767	2	-	-	1.147.180	279.106	-	4.842.429	22.815.311
mai/00	20.496.814	1.155.021	109.441	1.264.462	10.103	1.274.565	-	-	-	1.167.010	277.454	-	-	23.215.843
jun/00	20.552.864	1.165.350	111.080	1.276.430	10.101	1.286.531	-	-	-	1.183.879	276.617	-	-	23.299.891
jul/00	20.719.995	1.191.114	115.315	1.306.428	6.968	1.313.396	-	-	-	1.170.237	276.281	-	-	23.479.909
ago/00	21.108.506	1.200.213	117.328	1.317.541	6.182	1.323.723	-	-	-	1.202.282	276.873	-	-	23.911.383
set/00	21.477.135	1.209.817	121.318	1.331.134	6.169	1.337.304	-	-	-	1.241.356	360.318	-	-	24.416.113
out/00	21.572.508	1.211.481	57.759	1.269.240	75.513	1.344.753	-	-	-	1.320.870	369.905	-	-	24.608.035
nov/00	21.584.133	1.226.086	59.088	1.285.174	73.027	1.358.201	-	-	-	1.365.087	371.065	-	-	24.678.486
dez/00	21.730.193	1.242.101	59.522	1.301.623	76.306	1.377.929	-	-	-	1.371.132	561.832	-	-	25.041.087
jan/01	21.865.456	1.244.451	71.150	1.315.601	79.492	1.395.093	-	-	-	1.382.141	562.609	-	-	25.205.299
fev/01	21.982.738	1.260.807	63.808	1.324.615	75.998	1.400.613	-	-	-	1.434.100	562.254	-	-	25.379.705
mar/01	22.069.464	1.266.665	66.743	1.333.408	77.384	1.410.792	-	-	-	1.592.435	709.617	-	-	25.782.308
abr/01	22.283.017	1.268.940	62.688	1.331.627	77.717	1.409.344	-	-	-	1.609.452	710.721	-	-	26.012.535
mai/01	22.538.281	1.270.282	66.421	1.336.703	79.368	1.416.071	-	-	-	1.761.289	711.420	-	-	26.427.062
jun/01	22.567.924	1.261.945	65.581	1.327.527	78.514	1.406.041	-	-	-	1.731.218	704.662	-	-	26.409.844
jul/01	22.812.171	1.267.968	68.224	1.336.191	79.735	1.415.926	-	-	-	1.826.157	706.387	-	-	26.760.642
ago/01	23.194.839	1.241.685	72.328	1.314.014	78.641	1.392.655	-	-	-	1.923.504	710.117	-	-	27.221.115
set/01	23.410.766	1.205.987	76.215	1.282.202	80.176	1.362.378	-	-	-	2.012.942	733.492	-	-	27.519.579
out/01	23.653.839	1.212.737	72.558	1.285.295	80.411	1.365.706	-	-	-	2.039.919	737.840	-	-	27.797.305
nov/01	23.882.600	1.221.394	69.664	1.291.058	77.485	1.368.543	-	-	-	1.903.732	739.298	-	-	27.894.172
dez/01	23.909.925	1.217.762	65.743	1.283.504	75.047	1.358.551	-	-	-	1.753.578	739.599	-	-	27.761.654

Fonte: BACEN/DEDIP, BACEN/DEMAB, CETIP e Governos dos Municípios de capitais.

1/ Não inclui debêntures de empresas estatais registradas na Bovespa nem notas promissórias não custodiadas na CETIP.

2/ Projetado com base nos últimos dados disponibilizados pelos Municípios de capitais - Não inclui dívidas da administração indireta.

3/ Inclui dívidas junto ao INSS, FGTS, PASEP e outras.

**Tabela 11.4****Evolução mensal da dívida da administração direta e indireta dos demais Municípios por credor 1/**

	R\$ mil													
	Tesouro	Bancos comerciais/múltiplos			Fundos de	Demais	Fundos	Credor	Outros cred.	Bacen	Outros cred.	Total		
	Nacional	Públicos		Privados	Total	liquidez da	instituições	mútuos	externo	contratuais	mobiliários			
		Federais	Estaduais	Total		Dívida	financeiras				2/			
dez/98	1.193.195	4.028.624	902.978	4.931.601	317.744	5.249.345	1.627	2	16.490	...	...	-	162.791	6.623.451
jan/99	1.230.314	4.048.614	942.494	4.991.107	259.202	5.250.309	1.662	-	16.178	...	...	-	165.254	6.663.718
fev/99	1.238.242	4.114.180	948.645	5.062.825	250.488	5.313.313	1.702	-	17.252	...	...	-	167.995	6.738.504
mar/99	1.241.220	4.151.698	966.973	5.118.671	252.170	5.370.841	1.759	-	17.115	...	...	-	172.219	6.803.154
abr/99	1.272.307	4.205.492	921.028	5.126.520	235.430	5.361.950	1.800	-	-	...	...	-	259.385	6.895.443
mai/99	1.278.743	4.248.631	930.957	5.179.588	296.619	5.476.207	1.836	-	1.394	...	...	-	262.122	7.020.303
jun/99	1.280.562	4.227.388	937.579	5.164.967	293.993	5.458.959	956	-	1.352	...	...	-	331.968	7.073.798
jul/99	1.283.176	4.210.986	930.000	5.140.986	338.411	5.479.396	972	-	1.352	...	...	-	337.136	7.102.034
ago/99	1.294.218	4.235.758	954.181	5.189.938	343.440	5.533.378	988	-	2.071	...	...	-	339.551	7.170.206
set/99	1.303.874	4.255.822	975.449	5.231.271	288.831	5.520.102	1.002	-	6.912	...	...	-	338.523	7.170.413
out/99	1.319.714	4.268.563	993.516	5.262.079	335.210	5.597.289	1.016	-	6.553	...	...	-	342.365	7.266.937
nov/99	1.475.906	4.245.062	982.941	5.228.003	299.904	5.527.907	1.030	-	6.174	...	...	-	346.239	7.357.257
dez/99	1.838.096	3.858.634	1.048.229	4.906.863	236.747	5.143.611	1.047	-	7.104	...	...	-	349.544	7.339.402
jan/00	2.045.811	3.726.704	1.055.198	4.781.902	240.584	5.022.485	1.062	-	7.231	...	...	-	353.234	7.429.823
fev/00	2.297.766	3.654.716	955.614	4.610.331	237.163	4.847.494	1.077	-	6.679	...	...	-	357.618	7.510.634
mar/00	2.301.419	3.655.759	847.178	4.502.937	242.120	4.745.056	1.093	-	6.102	...	...	-	362.045	7.415.716
abr/00	2.642.140	3.499.508	760.445	4.259.953	225.332	4.485.284	1.107	-	5.502	...	...	-	365.970	7.500.003
mai/00	2.909.292	3.321.322	737.537	4.058.859	209.413	4.268.272	1.124	-	4.879	...	...	-	370.644	7.554.211
jun/00	2.941.492	3.235.929	736.007	3.971.935	194.095	4.166.030	-	-	4.251	...	...	-	450.703	7.562.475
jul/00	2.950.034	3.258.725	729.170	3.987.895	159.624	4.147.519	-	-	3.593	...	...	-	455.799	7.556.945
ago/00	2.990.691	3.267.492	741.676	4.009.168	164.198	4.173.366	-	-	2.916	...	...	-	461.385	7.628.358
set/00	3.015.274	3.275.470	744.163	4.019.634	211.837	4.231.471	-	-	2.220	...	...	-	466.201	7.715.166
out/00	3.059.852	3.280.880	363.612	3.644.492	564.773	4.209.265	-	-	1.561	...	...	-	471.295	7.741.973
nov/00	3.054.360	3.276.077	272.674	3.548.751	723.713	4.272.464	-	-	791	...	...	-	476.226	7.803.842
dez/00	3.068.663	3.282.318	279.400	3.561.718	744.687	4.306.405	-	-	-	...	...	-	481.108	7.856.176
jan/01	3.076.225	3.282.911	280.978	3.563.890	737.077	4.300.967	-	-	-	...	...	-	487.206	7.864.398
fev/01	3.088.549	3.300.416	285.296	3.585.712	727.836	4.313.548	-	-	-	...	...	-	492.155	7.894.252
mar/01	3.083.563	3.297.437	287.731	3.585.169	732.915	4.318.083	-	-	-	...	...	-	498.334	7.899.980
abr/01	3.121.515	3.301.159	290.228	3.591.387	736.298	4.327.686	-	-	-	...	...	-	504.238	7.953.438
mai/01	3.147.718	3.304.020	293.440	3.597.460	739.656	4.337.115	-	-	-	...	...	-	510.970	7.995.803
jun/01	3.161.384	3.307.618	295.009	3.602.628	744.325	4.346.952	-	-	-	...	...	-	517.449	8.025.786
jul/01	3.184.440	3.154.563	294.991	3.449.554	750.542	4.200.095	-	-	-	...	...	-	525.191	7.909.726
ago/01	3.230.644	3.109.830	296.622	3.406.451	758.851	4.165.302	-	-	-	...	...	-	533.591	7.929.537
set/01	3.254.112	3.114.919	296.256	3.411.174	767.454	4.178.629	-	-	-	...	...	-	540.656	7.973.397
out/01	3.319.741	3.076.589	295.714	3.372.303	659.458	4.031.761	-	-	-	...	...	-	548.956	7.900.458
nov/01	3.340.169	3.071.756	295.416	3.367.172	669.727	4.036.899	-	-	-	...	...	-	556.605	7.933.673
dez/01	3.342.724	3.076.244	297.879	3.374.122	676.732	4.050.855	-	-	-	...	...	-	563.976	7.957.554

Fonte: BACEN/DEDIP, BACEN/DEMAB e CETIP.

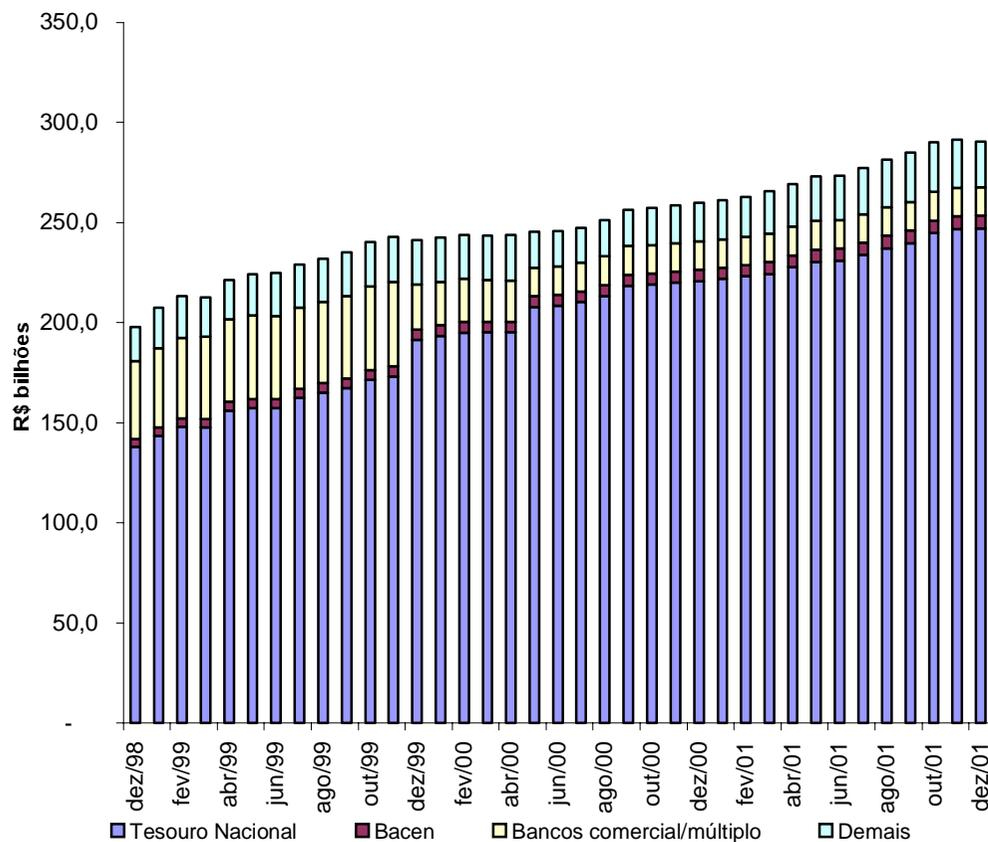
1/ Não inclui debêntures de empresas estatais registradas na Bovespa nem notas promissórias não custodiadas na CETIP.

2/ Pessoas físicas, pessoas jurídicas não financeiras e detentores de títulos mobiliários vencidos.

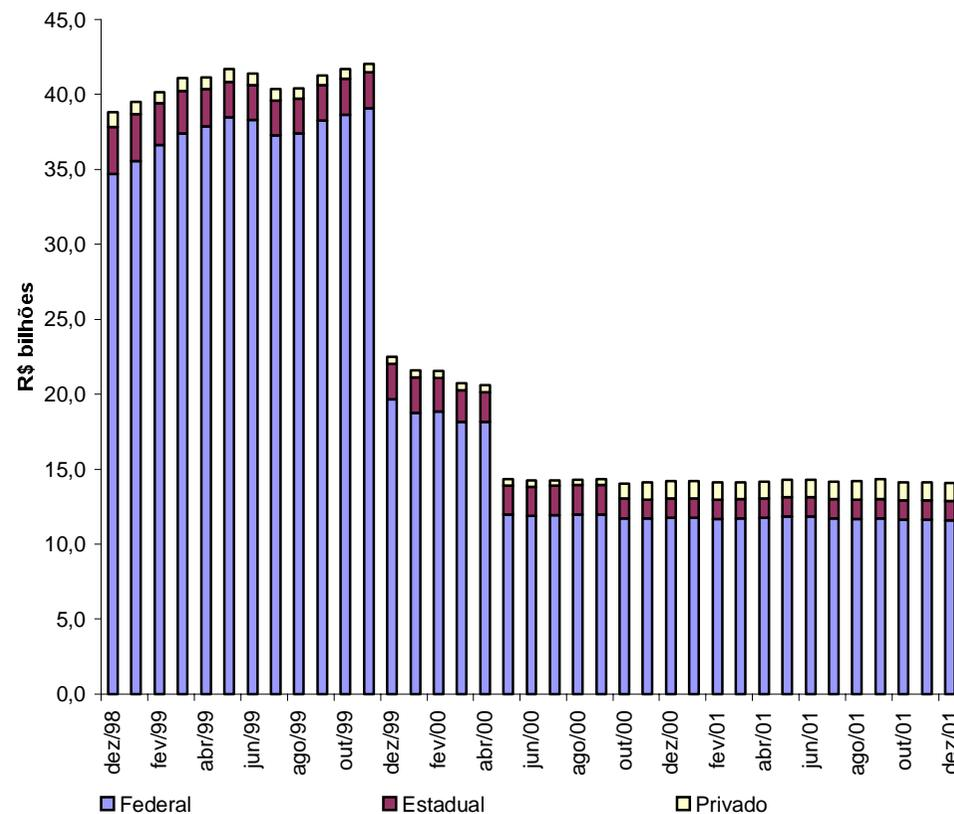
### Gráfico 5

### Evolução mensal da dívida da administração direta e indireta dos Estados, Distrito Federal e Municípios

Endividamento total por credor



Dívida mobiliária e contratual por tipo de banco comercial/múltiplo credor



**Tabela 12.1**

**Evolução mensal da dívida da administração direta e indireta dos Estados, Distrito Federal e Municípios 1/ 2/**

	Acre	Alagoas	Amapá	Amazonas	Bahia	Ceará	Distrito Federal	Espírito Santo	Goiás	Maranhão	Mato Grosso	Mato Grosso do Sul	Minas Gerais	Pará	R\$ mil
dez/98	562.737	2.700.522	100.292	1.957.059	8.233.648	2.914.138	1.277.017	1.712.458	7.061.448	2.848.237	3.565.111	2.818.334	20.671.740	1.452.918	
jan/99	566.424	2.777.343	128.688	1.669.350	8.202.494	3.330.700	1.329.299	2.283.394	7.218.494	3.075.470	3.709.621	2.947.659	21.524.892	1.474.043	
fev/99	568.517	2.646.803	129.347	1.699.777	8.655.814	3.423.322	1.348.025	2.320.344	7.311.322	3.645.202	3.932.474	2.988.405	22.057.517	1.617.512	
mar/99	574.689	2.662.400	129.220	1.702.069	8.569.661	3.230.993	1.334.156	2.289.980	7.408.149	3.633.211	3.951.220	2.981.570	21.946.030	1.605.514	
abr/99	710.827	2.743.039	134.986	1.818.536	8.599.563	3.209.642	1.337.831	2.362.634	7.709.545	3.796.459	4.117.176	3.115.009	23.339.160	1.713.024	
mai/99	714.827	2.774.989	135.699	1.828.245	8.700.906	3.274.284	1.494.945	2.380.886	7.696.607	3.832.280	4.162.529	3.165.512	23.529.839	1.723.862	
jun/99	717.092	2.793.812	136.448	1.826.055	8.576.051	3.286.376	1.371.267	2.404.619	7.746.855	3.890.461	4.240.058	3.174.156	23.602.241	1.710.130	
jul/99	719.848	2.838.491	136.943	1.832.635	8.677.616	4.212.492	1.373.040	2.422.970	8.227.606	3.924.578	4.295.110	3.208.324	23.935.632	1.639.192	
ago/99	724.318	2.825.226	138.562	2.033.235	8.798.652	4.253.265	1.392.939	2.472.201	8.374.440	4.006.528	4.364.526	3.266.409	24.360.670	1.707.654	
set/99	716.466	2.902.561	138.383	2.090.964	9.040.792	4.398.029	1.406.401	2.475.659	8.412.951	4.021.805	4.388.682	3.272.035	24.658.034	1.718.337	
out/99	719.947	2.937.648	138.750	2.164.364	9.212.173	4.413.686	1.406.345	2.525.818	8.351.090	4.133.004	4.521.015	3.377.925	25.110.752	1.771.318	
nov/99	724.640	2.985.973	139.106	2.166.839	9.280.295	4.105.203	1.408.479	2.541.404	8.426.783	4.171.611	4.552.910	3.377.741	25.397.684	1.789.391	
dez/99	730.298	3.038.883	139.099	2.183.894	9.461.768	4.028.126	1.433.511	2.540.830	8.505.659	4.286.532	4.563.130	3.436.905	25.716.363	1.784.825	
jan/00	732.953	3.044.389	139.484	2.188.264	9.465.852	4.116.816	1.456.656	2.539.282	8.474.048	4.345.330	4.585.771	3.428.844	25.769.082	1.806.568	
fev/00	738.252	3.079.608	140.006	2.191.800	9.506.582	4.107.018	1.432.138	2.567.728	8.545.689	4.365.335	4.617.015	3.461.816	25.782.509	1.807.409	
mar/00	737.886	3.085.529	140.041	2.189.977	9.508.395	4.086.205	1.427.111	2.623.000	8.621.508	4.380.550	4.614.842	3.453.780	25.874.912	1.804.407	
abr/00	738.138	3.103.052	140.365	1.975.703	9.576.892	4.115.695	1.436.795	2.615.910	8.581.324	4.362.211	4.600.542	3.459.260	25.842.303	1.794.574	
mai/00	732.001	3.121.634	140.061	1.977.257	9.641.482	4.147.982	1.435.747	2.619.880	8.598.546	4.404.420	4.619.962	3.476.298	26.112.797	1.795.019	
jun/00	731.278	3.136.780	140.605	1.970.184	9.640.490	4.120.923	1.432.310	2.617.235	8.669.363	4.355.629	4.630.299	3.491.570	26.252.782	1.789.493	
jul/00	730.351	3.156.477	140.601	1.971.008	9.680.372	4.108.018	1.425.757	2.631.975	8.760.439	4.281.276	4.621.202	3.486.039	26.516.028	1.785.501	
ago/00	732.592	3.199.090	141.738	1.979.799	9.775.720	4.161.190	1.441.171	2.664.090	8.822.466	4.319.565	4.673.066	3.533.402	27.066.122	1.794.169	
set/00	734.615	3.241.628	142.286	2.033.243	9.880.161	4.194.814	1.446.888	2.707.468	8.953.156	4.349.436	4.743.628	4.213.609	27.538.752	1.811.183	
out/00	733.792	3.275.996	143.519	2.053.214	9.995.547	4.245.674	1.456.189	2.736.040	9.120.030	4.396.690	4.827.841	4.240.739	27.788.306	1.833.868	
nov/00	732.618	3.285.442	143.628	2.060.427	10.096.950	4.292.500	1.455.698	2.743.608	9.179.146	4.419.033	4.877.943	4.262.150	27.903.544	1.824.436	
dez/00	731.272	3.298.914	144.107	2.047.086	10.143.000	4.307.142	1.459.574	2.764.151	9.375.624	4.430.200	4.899.036	4.297.867	27.986.494	1.817.023	
jan/01	728.990	3.313.020	144.161	2.041.910	10.162.604	4.318.343	1.459.513	2.764.637	9.435.509	4.453.238	4.919.501	4.327.395	28.158.466	1.821.731	
fev/01	727.179	3.330.759	144.467	2.036.726	10.247.588	4.372.275	1.461.514	2.614.595	9.497.077	4.487.762	4.943.074	4.365.712	28.366.967	1.831.925	
mar/01	727.633	3.794.204	145.739	2.035.107	10.356.736	4.450.876	1.471.365	2.640.132	9.531.367	4.528.233	5.296.978	4.420.682	28.564.333	1.847.461	
abr/01	725.818	3.823.035	131.446	2.093.570	10.473.775	4.483.919	1.477.304	2.681.874	9.734.264	4.622.099	5.327.087	4.515.324	28.976.682	1.896.630	
mai/01	725.003	3.845.237	132.700	2.108.066	10.727.715	4.602.909	1.495.667	2.705.501	9.816.667	4.693.136	5.473.441	4.570.864	29.399.562	1.921.346	
jun/01	722.733	3.869.748	132.382	2.095.893	10.727.725	4.562.605	1.488.332	2.724.296	9.846.460	4.706.283	5.474.957	4.584.069	29.443.287	1.915.104	
jul/01	722.148	3.908.555	133.353	2.097.400	10.888.971	4.656.207	1.501.411	2.749.647	9.945.940	4.760.916	5.526.500	4.644.228	29.850.599	1.935.131	
ago/01	723.428	3.953.477	134.381	2.102.450	11.057.779	4.751.140	1.515.283	2.786.135	10.065.286	4.823.064	5.592.144	4.713.408	30.344.947	1.957.074	
set/01	722.651	3.986.931	136.218	2.105.557	11.204.790	4.870.885	1.523.330	2.821.063	10.167.948	4.891.664	5.656.738	4.774.685	30.888.289	1.976.581	
out/01	720.066	4.041.035	137.111	2.225.182	11.520.967	4.909.556	1.496.108	2.884.792	10.443.322	5.054.870	5.830.832	4.926.531	31.611.360	2.073.322	
nov/01	711.655	4.058.040	137.603	2.235.466	11.391.771	4.795.602	1.485.042	2.860.778	10.496.772	5.036.300	5.824.482	4.947.924	31.847.382	2.056.860	
dez/01	710.101	4.067.625	136.476	2.237.700	11.248.773	4.658.987	1.467.692	2.958.593	10.059.699	4.989.407	5.841.174	4.930.855	32.006.633	2.032.447	

Fonte: BACEN/DEDIP, BACEN/DEMAB, CETIP, Governos Estaduais, do Distrito Federal e dos Municípios de capitais.

1/ Não inclui debêntures de empresas estatais registradas na Bovespa nem notas promissórias não custodiadas na CETIP.

2/ Os valores referentes às dívidas junto ao INSS, FGTS, PASEP, outras contratuais interna e externa foram projetados com base nos últimos dados disponibilizados pelos Estados, Distrito Federal e Municípios de capitais. Não inclui dívidas junto ao INSS, FGTS, PASEP, outras contratuais interna e externa da administração indireta (todos os níveis) nem da administração direta dos Municípios não-capitais.

**Tabela 12.1**

**Evolução mensal da dívida da administração direta e indireta dos Estados, Distrito Federal e Municípios 1/ 2/**

(continuação)	Paraíba	Paraná	Pernambuco	Piauí	Rio de Janeiro	Rio Grande do Norte	Rio Grande do Sul	Rondônia	Roraima	Santa Catarina	São Paulo	Sergipe	Tocantins	R\$ mil Total
dez/98	2.026.913	5.393.137	4.416.222	1.717.831	26.463.297	919.494	12.524.820	1.254.434	249.057	4.962.250	78.529.987	1.207.360	354.479	197.894.939
jan/99	2.105.075	6.059.810	4.516.217	1.798.701	27.709.820	968.259	14.770.167	1.267.616	252.223	5.284.378	80.706.560	1.258.847	454.943	207.390.486
fev/99	2.386.949	5.981.877	4.566.997	1.846.063	28.371.183	1.003.602	15.077.117	1.290.480	252.118	5.379.733	82.895.790	1.311.935	462.933	213.171.157
mar/99	2.396.272	5.763.474	4.661.145	1.849.162	28.846.085	1.010.937	14.879.423	1.321.108	294.030	5.302.905	82.413.645	1.308.899	432.167	212.498.116
abr/99	2.480.100	8.602.981	4.672.538	1.918.488	29.420.108	1.092.338	15.528.775	1.351.247	296.816	5.584.543	83.690.425	1.332.048	425.873	221.103.709
mai/99	2.280.629	8.686.730	4.732.866	1.944.552	29.852.858	1.101.492	16.312.841	1.360.605	299.859	5.687.615	84.684.639	1.343.326	428.166	224.131.586
jun/99	2.286.201	8.610.867	4.753.865	1.969.845	30.182.292	1.104.100	16.325.651	1.367.947	300.812	5.732.051	84.906.785	1.338.041	442.880	224.796.959
jul/99	2.303.921	8.900.833	4.788.654	1.976.236	31.260.304	1.153.428	16.554.993	1.381.058	302.048	5.863.110	85.202.311	1.346.625	481.124	228.959.121
ago/99	2.213.371	9.103.564	4.837.393	1.991.765	31.201.717	1.158.726	16.864.036	1.393.733	311.707	5.764.196	86.441.010	1.328.604	507.478	231.835.924
set/99	2.229.587	9.151.851	4.887.441	2.000.467	31.976.062	1.190.681	17.088.549	1.408.012	311.210	5.826.222	87.421.247	1.381.911	504.605	235.018.945
out/99	2.282.264	9.525.252	4.967.401	2.054.142	32.418.576	1.209.670	17.331.011	1.428.181	312.601	6.448.316	89.391.520	1.394.761	510.688	240.058.217
nov/99	2.305.153	9.571.534	5.018.578	2.062.774	33.082.572	1.226.209	17.575.596	1.449.555	315.386	6.536.819	90.601.627	1.408.521	507.400	242.729.782
dez/99	2.309.638	11.744.668	4.968.918	2.061.644	29.460.368	1.235.189	17.792.298	1.393.885	317.913	6.588.290	89.449.822	1.415.225	486.851	241.074.534
jan/00	2.321.613	11.843.449	5.022.852	2.088.682	29.432.786	1.239.526	17.686.244	1.424.269	315.754	6.670.878	90.448.521	1.404.669	497.989	242.490.569
fev/00	2.334.438	11.906.890	5.067.704	2.079.643	29.691.586	1.273.682	17.503.184	1.437.019	317.237	6.720.915	91.297.887	1.408.486	489.170	243.870.747
mar/00	2.298.790	11.895.406	4.841.965	2.076.307	29.768.334	1.275.143	17.477.486	1.447.920	318.323	6.740.114	90.966.365	1.410.319	496.185	243.560.439
abr/00	2.338.691	11.857.191	4.843.920	2.073.413	29.580.765	1.286.090	17.565.011	1.445.675	319.475	6.754.679	91.283.715	1.417.378	491.770	243.600.535
mai/00	2.345.594	11.964.547	4.858.548	2.077.454	29.985.612	1.269.199	17.594.563	1.444.993	321.186	6.820.052	91.979.969	1.419.570	487.420	245.391.792
jun/00	2.345.507	11.965.920	4.850.719	2.083.193	30.148.713	1.273.877	17.674.310	1.447.837	325.854	6.423.044	92.241.642	1.415.291	487.084	245.661.933
jul/00	2.350.340	12.005.374	4.862.193	2.088.234	30.450.270	1.269.045	17.947.347	1.441.240	327.100	6.460.827	93.012.974	1.419.550	488.075	247.417.614
ago/00	2.364.207	12.121.623	4.922.769	2.107.207	31.079.869	1.272.869	18.282.032	1.464.889	324.248	6.030.955	94.830.217	1.428.132	481.601	251.014.799
set/00	2.506.845	12.229.859	4.962.478	2.199.811	31.680.422	1.286.024	18.594.223	1.482.211	326.195	6.860.212	96.289.912	1.440.438	482.350	256.331.847
out/00	2.515.486	10.786.793	4.988.106	2.210.412	31.916.341	1.292.790	18.735.501	1.483.846	327.535	6.918.148	97.234.859	1.456.480	484.930	257.198.670
nov/00	2.525.422	10.833.606	5.011.368	2.228.821	32.099.502	1.300.571	18.864.656	1.484.563	328.917	6.982.629	97.630.571	1.466.073	481.776	258.515.598
dez/00	2.492.788	11.172.457	4.907.206	2.243.745	32.218.313	1.299.634	19.077.402	1.488.003	330.104	7.034.269	97.917.210	1.473.134	481.971	259.837.724
jan/01	2.493.017	11.105.063	4.924.430	2.252.844	32.501.069	1.300.179	18.925.621	1.490.560	331.672	7.081.763	98.710.447	1.467.854	484.205	261.117.744
fev/01	2.499.823	11.171.455	4.945.566	2.261.449	32.730.673	1.307.306	19.047.360	1.491.926	332.812	7.190.982	99.476.656	1.473.535	495.792	262.852.954
mar/01	2.509.121	11.280.257	4.964.645	2.268.567	33.064.115	1.315.558	19.170.853	1.491.974	334.121	7.254.234	100.092.168	1.484.362	510.616	265.551.437
abr/01	2.566.770	11.386.553	5.003.856	2.317.270	33.424.615	1.325.738	19.369.240	1.501.719	335.648	7.302.566	101.568.905	1.517.641	514.941	269.098.286
mai/01	2.591.678	11.535.652	5.041.854	2.331.649	34.011.828	1.337.497	19.606.380	1.509.476	336.818	7.457.877	103.065.515	1.531.362	510.838	273.086.235
jun/01	2.594.433	11.501.132	5.017.279	2.329.898	34.140.214	1.335.397	19.619.533	1.540.364	338.056	7.489.681	103.115.730	1.524.063	511.005	273.350.659
jul/01	2.611.632	11.520.545	5.078.557	2.345.082	34.720.451	1.344.560	19.667.480	1.551.685	340.588	7.592.847	104.930.559	1.539.309	528.846	277.093.148
ago/01	2.637.688	11.658.502	5.124.826	2.365.656	35.352.015	1.357.000	19.991.559	1.566.319	342.522	7.717.023	106.594.287	1.556.616	553.583	281.337.594
set/01	2.653.652	11.764.099	5.171.969	2.462.707	35.821.797	1.365.928	20.278.909	1.572.405	345.680	7.805.027	107.724.439	1.594.581	574.696	284.863.219
out/01	2.748.349	11.939.392	5.241.150	2.549.463	36.181.485	1.391.419	20.682.970	1.588.155	347.042	7.879.853	109.396.474	1.615.645	579.661	290.016.112
nov/01	2.726.267	11.828.938	5.226.352	2.541.336	36.479.573	1.377.585	20.838.758	1.594.980	396.960	7.886.636	110.229.328	1.610.096	557.391	291.179.878
dez/01	2.706.613	11.680.191	5.148.937	2.525.101	36.540.289	1.370.515	20.976.960	1.601.406	399.222	7.895.188	110.107.714	1.600.561	568.514	290.467.373

Fonte: BACEN/DEDIP, BACEN/DEMAB, CETIP, Governos Estaduais, do Distrito Federal e dos Municípios de capitais.

1/ Não inclui debêntures de empresas estatais registradas na Bovespa nem notas promissórias não custodiadas na CETIP.

2/ Os valores referentes às dívidas junto ao INSS, FGTS, PASEP, outras contratuais interna e externa foram projetados com base nos últimos dados disponibilizados pelos Estados, Distrito Federal e Municípios de capitais. Não inclui dívidas junto ao INSS, FGTS, PASEP, outras contratuais interna e externa da administração indireta (todos os níveis) nem da administração direta dos Municípios não-capitais.

**Tabela 12.2**

**Evolução mensal da dívida da administração direta e indireta dos Estados e Distrito Federal 1/ 2/**

	Acre	Alagoas	Amapá	Amazonas	Bahia	Ceará	Distrito Federal	Espírito Santo	Goiás	Maranhão	Mato Grosso	Mato Grosso do Sul	Minas Gerais	R\$ mil Pará
dez/98	547.703	2.526.188	81.543	1.864.062	7.364.113	2.776.410	1.277.017	1.630.493	6.874.011	2.734.774	3.388.260	2.667.961	19.767.220	1.413.878
jan/99	551.467	2.594.831	110.187	1.566.015	7.334.418	3.208.194	1.329.299	2.203.341	7.032.912	2.962.447	3.531.243	2.797.942	20.586.440	1.435.412
fev/99	553.555	2.454.787	110.831	1.593.858	7.786.546	3.302.349	1.348.025	2.236.524	7.123.039	3.532.215	3.753.663	2.836.832	21.085.785	1.578.823
mar/99	559.660	2.473.820	110.505	1.600.031	7.697.359	3.104.071	1.334.156	2.204.743	7.216.915	3.519.124	3.765.568	2.828.744	20.977.075	1.566.191
abr/99	695.694	2.552.369	116.019	1.706.329	7.736.250	3.078.561	1.337.831	2.276.560	7.514.594	3.682.391	3.936.418	2.971.082	22.343.227	1.672.981
mai/99	699.667	2.582.415	116.564	1.716.005	7.821.105	3.140.669	1.494.945	2.294.465	7.501.080	3.717.685	4.007.795	3.004.746	22.521.462	1.683.260
jun/99	701.926	2.600.499	117.153	1.715.099	7.696.418	3.151.422	1.371.267	2.317.606	7.551.968	3.772.452	4.043.871	3.012.802	22.578.572	1.667.523
jul/99	704.700	2.642.575	117.529	1.719.773	7.795.039	4.074.970	1.373.040	2.336.403	8.028.241	3.807.834	4.092.494	3.045.325	22.906.004	1.596.275
ago/99	709.206	2.661.902	119.036	1.918.471	7.919.447	4.110.651	1.392.939	2.381.860	8.175.211	3.889.322	4.161.486	3.103.012	23.320.926	1.663.915
set/99	701.378	2.702.022	118.741	1.974.193	8.160.803	4.253.013	1.406.401	2.385.683	8.214.135	3.904.962	4.193.608	3.123.284	23.616.249	1.671.014
out/99	704.883	2.743.901	118.996	2.041.457	8.336.843	4.265.885	1.406.345	2.435.626	8.151.389	4.016.559	4.309.348	3.214.627	24.061.364	1.723.307
nov/99	709.615	2.790.871	119.225	2.044.332	8.394.100	3.954.600	1.408.479	2.447.071	8.227.397	4.054.969	4.352.900	3.236.287	24.369.116	1.741.135
dez/99	715.289	2.847.265	119.141	2.061.611	8.392.879	3.875.514	1.433.511	2.445.846	8.302.060	4.176.040	4.363.185	3.268.765	24.676.345	1.736.002
jan/00	718.008	2.852.394	119.410	2.069.595	8.464.332	3.962.676	1.456.656	2.454.481	8.270.641	4.226.124	4.335.065	3.271.451	24.633.743	1.757.717
fev/00	723.346	2.888.243	119.827	2.073.504	8.502.228	3.952.012	1.432.138	2.482.351	8.343.036	4.245.248	4.364.640	3.287.737	24.677.440	1.757.874
mar/00	723.016	2.895.220	119.725	2.071.946	8.502.102	3.929.848	1.427.111	2.535.860	8.419.463	4.260.233	4.361.583	3.284.296	24.763.010	1.754.263
abr/00	723.307	2.911.652	119.819	1.859.499	8.563.877	3.958.534	1.436.795	2.528.686	8.380.061	4.241.813	4.346.729	3.276.224	24.727.838	1.744.556
mai/00	717.222	2.930.638	119.646	1.860.817	8.627.550	3.990.006	1.435.747	2.532.591	8.397.633	4.283.795	4.364.251	3.292.747	25.001.230	1.744.791
jun/00	716.536	2.945.967	120.086	1.853.498	8.624.131	3.962.685	1.432.310	2.529.124	8.469.175	4.232.984	4.373.284	3.307.272	25.139.189	1.739.034
jul/00	715.668	2.966.451	119.982	1.854.890	8.659.889	3.949.124	1.425.757	2.543.406	8.559.590	4.158.054	4.388.575	3.318.672	25.407.408	1.734.176
ago/00	717.958	3.008.892	121.030	1.862.936	8.748.220	3.988.595	1.441.171	2.577.295	8.621.508	4.194.695	4.436.483	3.365.995	25.938.623	1.742.177
set/00	720.023	3.050.739	121.480	1.916.143	8.846.831	4.020.941	1.446.888	2.613.828	8.751.936	4.223.852	4.479.782	4.025.858	26.407.758	1.758.825
out/00	719.256	3.083.676	122.631	1.933.531	8.955.565	4.068.999	1.456.189	2.642.026	8.918.435	4.269.403	4.585.718	4.072.569	26.631.599	1.781.640
nov/00	718.138	3.092.657	122.655	1.940.776	9.057.639	4.114.568	1.455.698	2.649.305	8.977.795	4.290.109	4.604.376	4.078.388	26.756.970	1.771.620
dez/00	716.867	3.107.543	123.050	1.927.302	9.099.642	4.127.992	1.459.574	2.667.221	8.993.742	4.306.211	4.622.072	4.113.078	26.835.411	1.763.677
jan/01	714.645	3.121.323	123.023	1.924.849	9.116.100	4.138.540	1.459.513	2.667.073	9.053.620	4.328.662	4.636.215	4.141.461	27.006.403	1.766.790
fev/01	712.890	3.137.981	123.242	1.918.844	9.198.646	4.191.174	1.461.514	2.516.763	9.115.389	4.363.007	4.656.947	4.179.339	27.207.832	1.776.763
mar/01	713.409	3.495.299	124.443	1.915.829	9.304.551	4.268.658	1.471.365	2.542.026	9.163.251	4.402.771	4.979.327	4.233.137	27.399.760	1.791.230
abr/01	711.648	3.523.611	110.058	1.968.810	9.414.992	4.300.117	1.477.304	2.583.729	9.364.615	4.495.672	5.005.590	4.326.502	27.798.909	1.840.249
mai/01	710.885	3.542.125	111.221	1.981.169	9.664.124	4.419.266	1.495.667	2.606.692	9.446.610	4.560.016	5.147.205	4.380.358	28.241.519	1.864.901
jun/01	708.666	3.568.574	110.809	1.971.089	9.661.925	4.372.658	1.488.332	2.622.348	9.483.475	4.570.580	5.144.825	4.392.767	28.285.212	1.858.571
jul/01	708.153	3.604.610	111.691	1.968.529	9.817.566	4.465.990	1.501.411	2.647.200	9.582.608	4.625.158	5.190.675	4.451.464	28.684.002	1.878.204
ago/01	709.474	3.642.930	112.615	1.972.207	9.976.451	4.555.810	1.515.283	2.681.622	9.701.572	4.685.760	5.249.741	4.518.319	29.169.314	1.900.401
set/01	708.726	3.671.520	114.331	1.973.700	10.119.755	4.673.499	1.523.330	2.714.694	9.805.241	4.753.554	5.308.520	4.577.360	29.703.307	1.920.105
out/01	706.194	3.723.175	115.131	2.081.470	10.431.549	4.711.582	1.496.108	2.778.221	10.077.384	4.919.579	5.477.089	4.726.156	30.401.724	2.017.126
nov/01	697.821	3.744.130	113.515	2.094.026	10.293.056	4.595.537	1.485.042	2.750.740	10.130.118	4.896.178	5.463.710	4.744.899	30.638.790	2.000.878
dez/01	696.315	3.758.468	112.276	2.091.780	10.146.078	4.457.533	1.467.692	2.848.308	9.693.206	4.849.117	5.473.697	4.725.581	30.799.393	1.977.000

Fonte: BACEN/DEDIP, BACEN/DEMAB, CETIP, Governos Estaduais e do Distrito Federal.

1/ Não inclui debêntures de empresas estatais registradas na Bovespa nem notas promissórias não custodiadas na CETIP.

2/ Os valores referentes às dívidas junto ao INSS, FGTS, PASEP, outras contratuais interna e externa foram projetados com base nos últimos dados disponibilizados pelos Estados e Distrito Federal. Não inclui dívidas junto ao INSS, FGTS, PASEP, outras contratuais interna e externa da administração indireta.

**Tabela 12.2****Evolução mensal da dívida da administração direta e indireta dos Estados e Distrito Federal 1/ 2/**

(continuação)	Paraíba	Paraná	Pernambuco	Piauí	Rio de Janeiro	Rio Grande do Norte	Rio Grande do Sul	Rondônia	Roraima	Santa Catarina	São Paulo	Sergipe	Tocantins	R\$ mil Total
dez/98	1.950.876	4.099.548	4.152.891	1.672.341	23.007.222	852.286	12.162.166	1.221.100	240.349	4.784.609	62.809.038	1.132.509	334.601	173.333.170
jan/99	2.028.768	4.749.969	4.254.967	1.753.450	23.881.878	903.001	14.412.761	1.234.192	243.781	5.113.545	64.287.546	1.185.334	435.193	181.728.534
fev/99	2.310.644	4.665.546	4.304.725	1.800.349	24.433.302	934.836	14.713.774	1.257.125	243.590	5.205.384	66.118.321	1.240.094	443.180	186.967.700
mar/99	2.319.741	4.436.293	4.395.701	1.802.886	24.969.536	941.112	14.514.599	1.287.632	285.465	5.127.869	65.905.795	1.237.102	412.283	186.593.974
abr/99	2.403.008	7.259.833	4.404.836	1.871.740	25.466.782	1.021.051	15.151.957	1.317.470	288.190	5.408.969	66.916.921	1.260.261	405.856	194.797.180
mai/99	2.202.446	7.330.269	4.460.891	1.897.397	25.820.856	1.029.155	15.921.725	1.326.746	291.297	5.511.372	67.432.017	1.271.667	408.106	197.205.807
jun/99	2.207.727	7.361.858	4.481.404	1.922.281	26.100.805	1.030.691	15.938.633	1.334.056	292.322	5.548.165	67.417.380	1.266.825	422.806	197.623.531
jul/99	2.223.527	7.531.276	4.514.884	1.928.709	26.477.522	1.079.421	16.164.124	1.346.652	293.569	5.685.353	67.510.827	1.275.670	461.079	200.732.817
ago/99	2.133.058	7.714.451	4.562.078	1.941.617	26.992.244	1.083.923	16.472.197	1.359.170	303.241	5.586.518	68.457.948	1.257.900	487.469	203.879.197
set/99	2.149.858	7.758.728	4.615.965	1.950.336	27.374.501	1.115.416	16.699.656	1.373.005	302.758	5.648.145	69.240.035	1.311.488	484.628	206.450.004
out/99	2.201.762	8.023.903	4.690.468	2.004.101	27.787.320	1.133.708	16.935.101	1.392.714	304.165	6.266.265	70.958.552	1.324.636	490.729	211.043.954
nov/99	2.225.120	8.065.521	4.743.493	2.012.728	28.407.658	1.149.494	17.176.776	1.413.984	306.971	6.331.576	71.440.389	1.338.704	487.521	212.950.035
dez/99	2.228.939	10.301.933	4.691.720	2.011.627	24.695.144	1.157.572	17.391.445	1.358.402	309.522	6.391.453	70.334.787	1.345.753	466.908	211.098.660
jan/00	2.241.312	10.368.668	4.744.319	2.033.331	24.863.247	1.159.311	17.281.723	1.388.864	307.377	6.479.749	71.090.324	1.330.964	478.088	212.359.570
fev/00	2.253.846	10.429.269	4.793.460	2.035.455	25.095.841	1.191.306	17.096.606	1.401.648	308.884	6.527.428	71.690.699	1.340.057	469.311	213.483.435
mar/00	2.218.566	10.411.293	4.567.031	2.032.093	25.170.830	1.192.161	17.067.767	1.412.564	309.991	6.547.577	71.787.094	1.336.444	476.377	213.577.463
abr/00	2.243.606	10.352.746	4.570.577	2.029.377	24.976.303	1.202.393	17.152.824	1.410.382	311.165	6.560.631	71.839.796	1.344.015	472.016	213.285.221
mai/00	2.250.628	10.439.459	4.585.959	2.033.457	25.411.297	1.194.042	17.183.335	1.409.781	312.907	6.622.584	72.065.139	1.346.750	467.736	214.621.739
jun/00	2.251.363	10.423.889	4.579.262	2.038.381	25.562.757	1.191.654	17.256.962	1.412.661	317.514	6.225.548	72.283.545	1.343.325	467.431	214.799.567
jul/00	2.254.931	10.451.620	4.591.472	2.043.508	25.811.469	1.186.768	17.524.160	1.406.098	318.783	6.256.734	72.917.044	1.348.072	468.455	216.380.759
ago/00	2.268.541	10.558.316	4.651.418	2.059.885	26.355.972	1.189.525	17.854.051	1.429.875	316.045	5.823.628	74.383.465	1.356.698	462.060	219.475.058
set/00	2.409.957	10.645.505	4.691.734	2.152.524	26.796.207	1.202.348	18.164.121	1.447.273	318.018	6.648.712	75.506.381	1.370.040	462.835	224.200.540
out/00	2.418.374	9.181.363	4.716.742	2.163.380	26.997.565	1.209.301	18.299.067	1.449.094	319.393	6.704.418	76.305.647	1.377.575	465.505	224.848.662
nov/00	2.427.975	9.211.003	4.741.205	2.179.760	27.180.676	1.217.195	18.417.316	1.449.877	320.808	6.765.392	76.641.703	1.387.256	462.412	226.033.270
dez/00	2.395.129	9.532.966	4.637.699	2.190.637	27.279.343	1.216.597	18.619.479	1.453.500	322.028	6.797.394	76.774.837	1.394.783	462.690	226.940.461
jan/01	2.394.810	9.475.925	4.655.229	2.188.943	27.531.909	1.217.122	18.465.427	1.456.098	323.548	6.843.965	77.442.279	1.389.590	464.984	228.048.047
fev/01	2.401.685	9.535.864	4.676.747	2.197.813	27.734.551	1.224.378	18.587.286	1.457.532	324.806	6.947.188	78.058.236	1.395.957	476.625	229.578.997
mar/01	2.410.489	9.633.758	4.697.168	2.205.118	27.961.825	1.232.852	18.704.374	1.457.756	326.156	7.009.473	78.526.680	1.406.890	491.555	231.869.150
abr/01	2.467.560	9.744.246	4.733.440	2.254.106	28.269.525	1.243.061	18.901.806	1.467.596	327.713	7.054.083	79.811.211	1.440.224	495.937	235.132.313
mai/01	2.491.519	9.885.545	4.772.582	2.268.689	28.758.445	1.254.861	19.127.540	1.475.492	328.916	7.209.338	80.971.330	1.455.449	491.903	238.663.369
jun/01	2.494.694	9.881.115	4.749.317	2.267.094	28.905.427	1.252.364	19.139.231	1.506.437	330.185	7.240.753	80.966.304	1.450.139	492.138	238.915.029
jul/01	2.511.209	10.044.083	4.810.832	2.282.537	29.400.733	1.262.065	19.185.819	1.517.864	332.752	7.340.072	82.522.093	1.465.423	510.040	242.422.781
ago/01	2.536.421	10.206.895	4.857.664	2.303.189	29.927.871	1.274.408	19.506.901	1.532.536	334.712	7.462.637	83.834.680	1.482.693	534.837	246.186.942
set/01	2.551.871	10.343.495	4.905.118	2.400.330	30.326.829	1.283.252	19.789.097	1.538.702	337.889	7.548.971	84.725.064	1.495.998	555.985	249.370.243
out/01	2.646.241	10.514.882	4.971.319	2.487.295	30.584.900	1.308.826	20.189.887	1.554.519	339.285	7.623.443	86.355.972	1.518.279	561.011	254.318.349
nov/01	2.623.371	10.439.463	4.957.179	2.475.736	30.864.626	1.295.119	20.336.751	1.561.446	389.228	7.629.353	87.080.858	1.511.679	538.786	255.352.033
dez/01	2.603.762	10.360.829	4.880.610	2.459.045	30.923.738	1.288.202	20.478.243	1.568.006	391.521	7.637.189	87.008.174	1.502.436	549.965	254.748.164

Fonte: BACEN/DEDIP, BACEN/DEMAB, CETIP, Governos Estaduais e do Distrito Federal.

1/ Não inclui debêntures de empresas estatais registradas na Bovespa nem notas promissórias não custodiadas na CETIP.

2/ Os valores referentes às dívidas junto ao INSS, FGTS, PASEP, outras contratuais interna e externa foram projetados com base nos últimos dados disponibilizados pelos Estados e Distrito Federal. Não inclui dívidas junto ao INSS, FGTS, PASEP, outras contratuais interna e externa da administração indireta.

**Tabela 12.3**

**Evolução mensal da dívida da administração direta e indireta dos Municípios de capitais 1/ 2/**

	Acre	Alagoas	Amapá	Amazonas	Bahia	Ceará	Distrito Federal	Espírito Santo	Goiás	Maranhão	Mato Grosso	Mato Grosso do Sul	Minas Gerais	R\$ mil Pará
dez/98	15.034	160.829	18.733	91.863	616.752	114.359	-	34.916	102.447	44.016	89.014	88.172	378.566	36.571
jan/99	14.956	169.162	18.501	102.419	618.185	102.455	-	34.238	104.128	44.211	91.213	88.695	430.424	36.711
fev/99	14.962	178.241	18.517	105.102	617.148	98.732	-	36.324	104.347	44.055	90.227	88.776	449.043	36.730
mar/99	15.029	174.457	18.715	101.247	620.591	103.350	-	36.696	104.467	44.609	96.462	89.288	446.196	37.357
abr/99	15.133	176.362	18.967	111.410	611.464	107.341	-	36.982	107.585	44.233	95.984	89.912	461.387	38.070
mai/99	15.160	178.077	19.136	111.442	622.808	109.976	-	37.079	107.891	44.465	61.067	90.206	462.561	38.618
jun/99	15.166	179.782	19.295	110.157	620.641	111.420	-	36.882	107.816	47.686	101.593	89.974	467.102	40.596
jul/99	15.148	180.775	19.413	112.065	622.603	113.998	-	40.673	111.961	46.538	107.445	89.939	464.958	40.906
ago/99	15.112	149.662	19.527	113.985	618.904	118.815	-	40.763	112.217	46.045	107.119	89.852	469.200	41.643
set/99	15.087	185.553	19.642	115.994	619.598	121.507	-	40.752	112.240	45.421	110.041	89.775	465.542	45.235
out/99	15.064	180.168	19.754	122.018	619.361	124.084	-	40.950	113.890	44.866	114.381	88.482	477.078	45.755
nov/99	15.025	179.952	19.880	121.660	613.247	126.892	-	41.036	113.602	44.991	115.479	88.231	476.654	46.034
dez/99	15.010	176.443	19.957	121.513	785.915	128.396	-	40.930	114.076	44.481	101.452	89.340	470.367	46.483
jan/00	14.945	176.823	20.075	117.900	743.132	129.822	-	41.136	114.740	46.412	151.259	88.861	537.410	46.484
fev/00	14.906	176.233	20.179	117.531	745.321	130.628	-	41.449	114.405	46.452	152.179	95.730	510.697	47.065
mar/00	14.870	175.412	20.316	117.268	745.804	131.972	-	43.159	113.928	46.318	152.246	95.347	510.101	47.246
abr/00	14.830	176.322	20.546	115.444	745.999	132.401	-	43.136	113.158	46.077	152.285	95.129	494.832	47.417
mai/00	14.779	175.973	20.415	115.683	745.003	132.901	-	43.173	112.803	46.120	152.249	94.440	495.172	47.576
jun/00	14.742	175.910	20.520	115.931	746.429	132.633	-	43.916	113.380	48.790	152.283	93.970	493.920	47.655
jul/00	14.683	175.214	20.619	115.366	748.642	132.873	-	44.076	113.891	49.040	148.724	93.868	495.638	48.463
ago/00	14.634	175.340	20.708	116.113	753.474	146.165	-	41.690	113.990	49.264	152.768	93.717	499.059	49.098
set/00	14.592	175.849	20.806	116.353	758.184	146.930	-	48.046	114.044	49.700	154.569	93.557	502.397	49.406
out/00	14.535	177.463	20.887	118.940	760.644	149.290	-	48.244	114.571	50.297	158.327	93.369	503.705	49.300
nov/00	14.480	177.958	20.973	118.912	759.282	150.415	-	48.327	114.362	51.659	154.403	93.163	507.368	49.819
dez/00	14.405	176.610	21.057	119.048	759.696	151.180	-	50.970	294.930	46.113	155.550	93.044	505.905	50.144
jan/01	14.345	176.943	21.138	116.328	761.219	151.076	-	51.446	295.133	46.192	159.339	92.382	506.570	51.746
fev/01	14.290	178.050	21.225	117.153	761.284	152.375	-	51.597	295.030	46.185	159.707	92.152	509.126	51.979
mar/01	14.224	284.142	21.295	118.552	761.397	153.356	-	51.784	281.643	46.234	188.498	91.960	512.789	53.034
abr/01	14.170	284.736	21.388	124.037	763.319	154.801	-	51.584	283.293	47.005	189.281	91.725	522.480	53.178
mai/01	14.118	288.431	21.478	126.178	765.624	154.984	-	51.906	283.711	52.760	190.492	91.566	495.698	53.247
jun/01	14.067	286.423	21.573	124.088	766.436	161.033	-	54.953	276.674	55.023	190.824	90.443	492.262	53.334
jul/01	13.995	289.258	21.662	128.158	770.441	161.138	-	54.951	277.074	54.952	192.458	89.911	497.219	53.742
ago/01	13.954	295.879	21.766	129.532	774.774	165.517	-	56.551	277.678	55.207	194.393	89.821	501.331	53.495
set/01	13.925	300.684	21.888	131.150	778.263	167.069	-	58.042	276.556	55.351	195.448	89.743	506.572	53.302
out/01	13.871	303.162	21.980	143.008	778.684	166.933	-	57.948	279.841	52.024	195.772	89.609	529.711	53.031
nov/01	13.834	299.177	24.088	140.737	783.033	168.556	-	60.027	279.784	55.549	197.490	89.502	525.508	52.822
dez/01	13.786	294.385	24.200	145.221	784.748	169.457	-	59.999	279.652	55.411	198.324	88.990	519.284	52.293

Fonte: BACEN/DEDIP, BACEN/DEMAB, CETIP e Governos de Municípios de capitais.

1/ Não inclui debêntures de empresas estatais registradas na Bovespa nem notas promissórias não custodiadas na CETIP.

2/ Os valores referentes às dívidas junto ao INSS, FGTS, PASEP, outras contratuais interna e externa foram projetados com base nos últimos dados disponibilizados pelos Municípios de capitais. Não inclui dívidas junto ao INSS, FGTS, PASEP, outras contratuais interna e externa da administração indireta.

**Tabela 12.3**

**Evolução mensal da dívida da administração direta e indireta dos Municípios de capitais 1/ 2/**

(continuação)

	Paraíba	Paraná	Pernambuco	Piauí	Rio de Janeiro	Rio Grande do Norte	Rio Grande do Sul	Rondônia	Roraima	Santa Catarina	São Paulo	Sergipe	Tocantins	R\$ mil Total
dez/98	42.243	623.022	173.928	33.962	3.133.957	49.956	175.874	26.787	8.709	19.893	11.769.798	73.427	15.491	17.938.318
jan/99	42.825	632.016	172.258	34.225	3.495.233	50.471	175.476	26.870	8.442	20.199	12.396.581	72.799	15.541	18.998.235
fev/99	42.913	632.150	172.170	34.545	3.603.627	51.020	179.279	26.916	8.528	22.370	12.722.485	71.184	15.562	19.464.953
mar/99	42.929	628.235	174.417	35.090	3.543.151	51.956	180.789	27.045	8.564	21.965	12.411.444	71.254	15.685	19.100.988
abr/99	43.222	638.868	177.302	35.536	3.606.965	52.855	190.143	27.264	8.626	21.535	12.606.909	71.243	15.790	19.411.086
mai/99	43.994	644.413	178.062	35.934	3.683.446	53.503	193.266	27.333	8.562	21.114	13.030.427	71.116	15.823	19.905.476
jun/99	44.166	534.412	177.862	36.277	3.731.745	53.841	194.699	27.393	8.491	22.390	13.233.733	70.673	15.839	20.099.630
jul/99	44.207	645.364	178.636	36.244	4.428.404	54.352	198.619	27.379	8.479	22.001	13.427.928	70.415	15.819	21.124.270
ago/99	44.318	649.289	179.031	38.880	3.852.195	54.980	199.830	27.360	8.466	21.528	13.681.837	70.165	15.798	20.786.520
set/99	44.289	647.181	178.955	38.917	4.242.597	55.543	202.075	27.341	8.452	22.540	13.858.590	69.886	15.773	21.398.528
out/99	44.643	741.812	180.153	38.852	4.265.727	56.083	203.303	27.314	8.436	31.388	14.058.430	69.591	15.743	21.747.327
nov/99	44.734	737.483	182.880	38.957	4.309.650	56.767	206.715	27.274	8.415	31.011	14.690.933	69.285	15.704	22.422.490
dez/99	44.776	666.778	180.237	39.029	4.398.437	57.694	209.137	27.226	8.392	30.801	14.734.886	68.942	15.774	22.636.473
jan/00	44.930	669.374	181.276	44.363	4.201.680	58.435	210.465	27.204	8.376	32.409	14.904.731	73.178	15.754	22.701.175
fev/00	45.010	665.456	181.382	33.213	4.225.783	59.032	211.789	27.158	8.354	32.330	15.090.770	67.905	15.721	22.876.677
mar/00	44.893	664.704	181.953	33.254	4.226.993	59.609	212.718	27.116	8.332	32.301	14.772.347	73.362	15.690	22.567.260
abr/00	59.714	677.405	180.951	33.074	4.233.192	60.319	213.691	27.071	8.309	32.865	15.002.633	72.853	15.657	22.815.311
mai/00	59.322	685.921	180.441	32.995	4.200.598	51.848	216.253	27.000	8.278	32.918	15.436.056	72.315	15.611	23.215.843
jun/00	59.389	701.507	179.236	33.850	4.212.792	51.601	219.244	26.960	8.341	32.883	15.486.962	71.465	15.581	23.299.891
jul/00	60.006	707.013	178.756	33.666	4.264.024	51.653	222.471	26.910	8.316	32.655	15.606.818	70.981	15.543	23.479.909
ago/00	59.384	712.389	178.442	36.274	4.345.452	51.847	223.944	27.047	8.203	32.692	15.923.252	70.939	15.498	23.911.383
set/00	60.091	726.621	178.009	36.204	4.504.081	52.088	224.788	26.992	8.177	32.705	16.236.588	69.906	15.458	24.416.141
out/00	60.107	740.531	177.987	35.933	4.535.407	52.121	225.895	26.909	8.142	32.459	16.359.152	78.418	15.403	24.608.035
nov/00	60.303	747.206	177.048	37.839	4.533.960	52.028	234.710	26.833	8.110	32.469	16.413.175	78.333	15.352	24.678.486
dez/00	60.386	749.535	175.865	41.845	4.552.897	51.731	242.390	26.678	8.076	48.821	16.551.042	77.871	15.298	25.041.087
jan/01	60.681	752.773	175.481	52.587	4.581.501	51.749	242.850	26.667	8.124	48.662	16.667.336	77.788	15.241	25.205.299
fev/01	60.412	759.054	174.993	52.338	4.606.889	51.668	242.824	26.590	8.007	53.866	16.800.620	77.105	15.188	25.379.705
mar/01	60.841	773.003	174.128	52.119	4.730.635	51.533	248.460	26.486	7.965	53.749	16.932.354	77.003	15.122	25.782.308
abr/01	61.165	775.091	176.761	51.820	4.777.517	51.482	248.756	26.416	7.934	55.804	17.086.762	76.953	15.074	26.012.535
mai/01	61.750	787.222	175.567	51.535	4.873.580	51.524	260.815	26.342	7.902	54.474	17.395.685	75.451	15.024	26.427.062
jun/01	61.184	761.767	174.320	51.281	4.855.610	51.487	262.524	26.273	7.871	54.009	17.427.943	73.466	14.976	26.409.844
jul/01	61.392	777.370	174.020	50.937	4.938.342	51.348	264.470	26.195	7.837	56.965	17.658.454	73.430	14.924	26.760.642
ago/01	61.723	756.043	173.296	50.767	5.040.387	51.492	267.592	26.141	7.810	56.900	18.010.710	73.470	14.886	27.221.115
set/01	61.917	727.406	172.832	50.579	5.110.049	51.602	273.408	26.111	7.791	56.049	18.220.853	98.133	14.858	27.519.579
out/01	61.943	732.638	175.426	50.293	5.198.874	51.520	277.019	26.034	7.757	55.941	18.362.560	96.919	14.807	27.797.305
nov/01	62.248	700.413	174.585	53.480	5.216.133	51.546	285.885	25.989	7.732	55.372	18.457.938	97.972	14.770	27.894.172
dez/01	61.991	631.474	173.419	53.804	5.218.193	51.440	282.912	25.918	7.700	55.207	18.401.443	97.683	14.721	27.761.654

Fonte: BACEN/DEDIP, BACEN/DEMAB, CETIP e Governos de Municípios de capitais.

1/ Não inclui debêntures de empresas estatais registradas na Bovespa nem notas promissórias não custodiadas na CETIP.

2/ Os valores referentes às dívidas junto ao INSS, FGTS, PASEP, outras contratuais interna e externa foram projetados com base nos últimos dados disponibilizados pelos Municípios de capitais. Não inclui dívidas junto ao INSS, FGTS, PASEP, outras contratuais interna e externa da administração indireta.

**Tabela 12.4****Evolução mensal da dívida da administração direta e indireta dos Municípios não capitais 1/ 2/**

	Acre	Alagoas	Amapá	Amazonas	Bahia	Ceará	Distrito Federal	Espírito Santo	Goiás	Maranhão	Mato Grosso	Mato Grosso do Sul	Minas Gerais	Pará	R\$ mil
dez/98	-	13.504	16	1.134	252.783	23.369	-	47.049	84.990	69.448	87.837	62.201	525.954	2.469	
jan/99	-	13.349	-	916	249.892	20.051	-	45.815	81.454	68.812	87.165	61.022	508.028	1.920	
fev/99	-	13.774	-	817	252.120	22.241	-	47.496	83.936	68.932	88.584	62.798	522.689	1.958	
mar/99	-	14.123	-	792	251.711	23.573	-	48.541	86.767	69.478	89.190	63.539	522.759	1.966	
abr/99	-	14.308	-	797	251.849	23.740	-	49.093	87.366	69.835	84.775	54.015	534.545	1.972	
mai/99	-	14.497	-	798	256.993	23.638	-	49.342	87.636	70.130	93.667	70.559	545.815	1.984	
jun/99	-	13.532	-	799	258.992	23.534	-	50.130	87.071	70.323	94.594	71.380	556.566	2.012	
jul/99	-	15.141	-	797	259.974	23.524	-	45.893	87.404	70.206	95.171	73.060	564.670	2.011	
ago/99	-	13.662	-	779	260.301	23.799	-	49.578	87.013	71.162	95.921	73.545	570.544	2.096	
set/99	-	14.986	-	777	260.391	23.508	-	49.224	86.576	71.422	85.034	58.976	576.242	2.088	
out/99	-	13.579	-	888	255.969	23.717	-	49.242	85.811	71.580	97.286	74.815	572.310	2.256	
nov/99	-	15.150	-	847	272.947	23.711	-	53.297	85.784	71.650	84.531	53.224	551.914	2.222	
dez/99	-	15.175	-	770	282.974	24.216	-	54.054	89.523	66.011	98.494	78.800	569.651	2.341	
jan/00	-	15.171	-	768	258.388	24.317	-	43.665	88.666	72.794	99.447	68.532	597.929	2.367	
fev/00	-	15.132	-	765	259.034	24.378	-	43.927	88.247	73.634	100.196	78.349	594.373	2.470	
mar/00	-	14.897	-	763	260.489	24.385	-	43.981	88.117	73.998	101.013	74.137	601.801	2.538	
abr/00	-	15.078	-	760	267.016	24.760	-	44.087	88.105	74.321	101.528	87.907	619.633	2.601	
mai/00	-	15.022	-	757	268.929	25.075	-	44.117	88.110	74.505	103.462	89.111	616.395	2.652	
jun/00	-	14.903	-	755	269.930	25.604	-	44.195	86.808	73.854	104.732	90.328	619.673	2.804	
jul/00	-	14.813	-	752	271.841	26.022	-	44.493	86.958	74.182	83.902	73.498	612.983	2.862	
ago/00	-	14.858	-	749	274.025	26.431	-	45.105	86.968	75.607	83.815	73.690	628.440	2.894	
set/00	-	15.040	-	746	275.145	26.944	-	45.595	87.176	75.884	109.276	94.193	628.598	2.952	
out/00	-	14.857	-	743	279.339	27.385	-	45.770	87.024	76.989	83.796	74.801	653.002	2.928	
nov/00	-	14.827	-	740	280.030	27.517	-	45.976	86.989	77.265	119.164	90.599	639.206	2.997	
dez/00	-	14.760	-	736	283.662	27.970	-	45.960	86.952	77.876	121.415	91.745	645.178	3.202	
jan/01	-	14.754	-	733	285.286	28.727	-	46.117	86.756	78.384	123.947	93.552	645.493	3.194	
fev/01	-	14.728	-	729	287.659	28.727	-	46.236	86.657	78.569	126.419	94.221	650.009	3.183	
mar/01	-	14.763	-	725	290.789	28.862	-	46.322	86.473	79.228	129.153	95.585	651.783	3.197	
abr/01	-	14.688	-	722	295.463	29.001	-	46.562	86.357	79.422	132.216	97.097	655.293	3.203	
mai/01	-	14.681	-	719	297.967	28.659	-	46.903	86.346	80.359	135.744	98.940	662.345	3.198	
jun/01	-	14.752	-	716	299.364	28.915	-	46.995	86.312	80.680	139.308	100.860	665.812	3.199	
jul/01	-	14.687	-	713	300.964	29.079	-	47.496	86.259	80.807	143.367	102.853	669.379	3.185	
ago/01	-	14.668	-	710	306.555	29.813	-	47.962	86.036	82.097	148.011	105.268	674.303	3.179	
set/01	-	14.727	-	708	306.771	30.317	-	48.327	86.151	82.759	152.770	107.582	678.410	3.175	
out/01	-	14.698	-	705	310.734	31.040	-	48.623	86.097	83.267	157.970	110.767	679.924	3.165	
nov/01	-	14.733	-	702	315.682	31.509	-	50.011	86.869	84.572	163.283	113.524	683.084	3.160	
dez/01	-	14.772	-	699	317.948	31.997	-	50.286	86.841	84.878	169.153	116.284	687.956	3.155	

Fonte: BACEN/DEDIP, BACEN/DEMAB e CETIP.

1/ Não inclui debêntures de empresas estatais registradas na Bovespa nem notas promissórias não custodiadas na CETIP.

2/ Não inclui dívidas junto ao INSS, FGTS, PASEP, outras contratuais interna e externa.

**Tabela 12.4**

**Evolução mensal da dívida da administração direta e indireta dos Municípios não capitais 1/ 2/**

(continuação)

	Paraíba	Paraná	Pernambuco	Piauí	Rio de Janeiro	Rio Grande do Norte	Rio Grande do Sul	Rondônia	Roraima	Santa Catarina	São Paulo	Sergipe	Tocantins	R\$ mil Total
dez/98	33.793	670.567	89.402	11.528	322.118	17.253	186.780	6.548	-	157.748	3.951.150	1.424	4.387	6.623.451
jan/99	33.482	677.825	88.992	11.026	332.709	14.788	181.931	6.554	-	150.634	4.022.433	713	4.209	6.663.718
fev/99	33.391	684.182	90.102	11.169	334.253	17.747	184.064	6.440	-	151.979	4.054.984	657	4.191	6.738.504
mar/99	33.602	698.946	91.027	11.186	333.399	17.869	184.035	6.431	-	153.071	4.096.406	543	4.200	6.803.154
abr/99	33.870	704.280	90.400	11.211	346.362	18.432	186.675	6.513	-	154.039	4.166.596	544	4.226	6.895.443
mai/99	34.189	712.049	93.912	11.222	348.556	18.834	197.851	6.526	-	155.129	4.222.195	543	4.237	7.020.303
jun/99	34.308	714.598	94.600	11.287	349.741	19.568	192.319	6.499	-	161.496	4.255.672	543	4.235	7.073.798
jul/99	36.187	724.194	95.134	11.283	354.378	19.654	192.249	7.027	-	155.756	4.263.556	540	4.226	7.102.034
ago/99	35.996	739.823	96.283	11.268	357.278	19.823	192.009	7.203	-	156.149	4.301.226	539	4.211	7.170.206
set/99	35.440	745.942	92.521	11.214	358.964	19.723	186.818	7.666	-	155.537	4.322.623	537	4.204	7.170.413
out/99	35.859	759.536	96.780	11.189	365.529	19.879	192.606	8.154	-	150.663	4.374.538	533	4.216	7.266.937
nov/99	35.299	768.530	92.205	11.089	365.263	19.948	192.105	8.298	-	174.231	4.470.305	532	4.175	7.357.257
dez/99	35.923	775.956	96.960	10.989	366.787	19.923	191.716	8.257	-	166.036	4.380.148	530	4.169	7.339.402
jan/00	35.371	805.407	97.258	10.988	367.859	21.780	194.055	8.201	-	158.720	4.453.466	527	4.147	7.429.823
fev/00	35.582	812.165	92.862	10.975	369.962	23.345	194.789	8.214	-	161.157	4.516.418	525	4.138	7.510.634
mar/00	35.330	819.409	92.981	10.960	370.510	23.373	197.001	8.240	-	160.236	4.406.924	513	4.118	7.415.716
abr/00	35.371	827.040	92.392	10.962	371.270	23.378	198.495	8.222	-	161.183	4.441.286	509	4.098	7.500.003
mai/00	35.644	839.168	92.149	11.001	373.717	23.310	194.975	8.212	-	164.550	4.478.774	505	4.073	7.554.211
jun/00	34.755	840.524	92.221	10.962	373.165	30.621	198.104	8.216	-	164.614	4.471.135	502	4.072	7.562.475
jul/00	35.402	846.741	91.965	11.059	374.778	30.624	200.716	8.232	-	171.439	4.489.112	497	4.076	7.556.945
ago/00	36.282	850.917	92.910	11.048	378.445	31.498	204.037	7.967	-	174.635	4.523.500	494	4.043	7.628.358
set/00	36.796	857.732	92.735	11.083	380.134	31.588	205.314	7.946	-	178.795	4.546.943	491	4.057	7.715.166
out/00	37.005	864.899	93.377	11.099	383.369	31.367	210.538	7.843	-	181.272	4.570.060	487	4.022	7.741.973
nov/00	37.144	875.396	93.116	11.223	384.866	31.347	212.630	7.853	-	184.767	4.575.694	484	4.012	7.803.842
dez/00	37.273	889.957	93.642	11.264	386.073	31.306	215.533	7.825	-	188.054	4.591.330	480	3.983	7.856.176
jan/01	37.525	876.365	93.721	11.315	387.660	31.307	217.344	7.795	-	189.136	4.600.832	476	3.980	7.864.398
fev/01	37.725	876.537	93.826	11.299	389.233	31.260	217.250	7.804	-	189.928	4.617.800	473	3.980	7.894.252
mar/01	37.791	873.496	93.349	11.330	371.655	31.173	218.019	7.732	-	191.011	4.633.134	469	3.938	7.899.980
abr/01	38.045	867.216	93.655	11.344	377.573	31.194	218.678	7.706	-	192.679	4.670.932	465	3.930	7.953.438
mai/01	38.408	862.884	93.705	11.425	379.803	31.112	218.025	7.642	-	194.065	4.698.501	462	3.911	7.995.803
jun/01	38.555	858.250	93.642	11.523	379.176	31.546	217.777	7.654	-	194.919	4.721.484	458	3.891	8.025.786
jul/01	39.031	699.093	93.705	11.608	381.375	31.148	217.191	7.626	-	195.810	4.750.012	455	3.881	7.909.726
ago/01	39.544	695.563	93.866	11.700	383.758	31.100	217.066	7.643	-	197.487	4.748.897	453	3.859	7.929.537
set/01	39.864	693.199	94.020	11.798	384.918	31.074	216.404	7.592	-	200.007	4.778.522	450	3.853	7.973.397
out/01	40.164	691.871	94.405	11.876	397.712	31.072	216.063	7.602	-	200.469	4.677.942	447	3.843	7.900.458
nov/01	40.647	689.062	94.589	12.120	398.814	30.921	216.123	7.545	-	201.910	4.690.532	444	3.835	7.933.673
dez/01	40.861	687.888	94.909	12.252	398.358	30.873	215.805	7.482	-	202.792	4.698.097	441	3.828	7.957.554

Fonte: BACEN/DEDIP, BACEN/DEMAB e CETIP.

1/ Não inclui debêntures de empresas estatais registradas na Bovespa nem notas promissórias não custodiadas na CETIP.

2/ Não inclui dívidas junto ao INSS, FGTS, PASEP, outras contratuais interna e externa.

**Tabela 13.1**

**Evolução mensal - atualizada pelo IGP DI - da dívida da administração direta e indireta dos Estados, Distrito Federal e Municípios 1/ 2/**

	Acre	Alagoas	Amapá	Amazonas	Bahia	Ceará	Distrito Federal	Espírito Santo	Goiás	Maranhão	Mato Grosso	Mato Grosso do Sul	Minas Gerais	Pará	R\$ mil
dez/98	818.515	3.927.980	145.877	2.846.594	11.976.059	4.238.691	1.857.454	2.490.816	10.271.062	4.142.835	5.185.548	4.099.341	30.067.593	2.113.308	
jan/99	814.511	3.993.790	185.052	2.400.509	11.795.101	4.789.512	1.911.518	3.283.497	10.380.119	4.422.493	5.334.396	4.238.703	30.952.570	2.119.659	
fev/99	782.767	3.644.269	178.093	2.340.350	11.917.819	4.713.425	1.856.038	3.194.782	10.066.645	5.018.922	5.414.455	4.114.607	30.370.049	2.227.082	
mar/99	775.902	3.594.572	174.463	2.298.006	11.570.111	4.362.244	1.801.278	3.091.758	10.001.925	4.905.287	5.334.640	4.025.491	29.629.876	2.167.644	
abr/99	959.417	3.702.333	182.193	2.454.514	11.607.000	4.332.117	1.805.696	3.188.894	10.405.725	5.124.156	5.557.034	4.204.389	31.501.324	2.312.102	
mai/99	968.108	3.758.235	183.781	2.476.037	11.783.849	4.434.442	2.024.641	3.224.492	10.423.702	5.190.150	5.637.414	4.287.130	31.867.035	2.334.668	
jun/99	961.369	3.745.524	182.929	2.448.101	11.497.481	4.405.879	1.838.388	3.223.751	10.385.820	5.215.746	5.684.433	4.255.432	31.642.339	2.292.686	
jul/99	949.960	3.745.863	180.719	2.418.468	11.451.565	5.559.087	1.811.955	3.197.513	10.857.701	5.179.137	5.668.115	4.233.919	31.587.066	2.163.188	
ago/99	942.197	3.675.069	180.243	2.644.843	11.445.334	5.532.671	1.811.942	3.215.852	10.893.517	5.211.713	5.677.398	4.248.962	31.688.491	2.221.326	
set/99	918.481	3.720.969	177.401	2.680.534	11.589.939	5.638.099	1.802.951	3.173.698	10.785.071	5.155.795	5.626.117	4.194.620	31.610.628	2.202.840	
out/99	905.823	3.696.093	174.573	2.723.161	11.590.581	5.553.215	1.769.436	3.177.936	10.507.183	5.200.067	5.688.255	4.250.041	31.593.871	2.228.639	
nov/99	889.231	3.664.191	170.701	2.659.003	11.388.169	5.037.636	1.728.393	3.118.644	10.340.796	5.119.128	5.587.032	4.144.943	31.166.374	2.195.823	
dez/99	885.285	3.683.808	168.619	2.647.369	11.469.783	4.882.992	1.737.737	3.080.055	10.310.765	5.196.237	5.531.537	4.166.299	31.173.996	2.163.608	
jan/00	879.532	3.653.219	167.379	2.625.882	11.358.873	4.940.114	1.747.965	3.047.099	10.168.724	5.214.328	5.502.853	4.114.559	30.922.493	2.167.854	
fev/00	884.211	3.688.473	167.686	2.625.138	11.386.116	4.919.011	1.715.284	3.075.390	10.235.245	5.228.399	5.529.839	4.146.247	30.879.934	2.164.749	
mar/00	882.185	3.688.924	167.427	2.618.242	11.367.824	4.885.289	1.706.192	3.135.945	10.307.501	5.237.195	5.517.305	4.129.189	30.934.923	2.156.840	
abr/00	881.340	3.705.058	167.597	2.358.998	11.434.851	4.914.158	1.715.540	3.123.408	10.246.139	5.208.499	5.493.067	4.130.372	30.855.823	2.142.730	
mai/00	868.195	3.702.438	166.120	2.345.141	11.435.355	4.919.746	1.702.879	3.107.329	10.198.373	5.223.897	5.479.542	4.123.090	30.971.287	2.128.996	
jun/00	859.346	3.686.121	165.230	2.315.221	11.328.821	4.842.617	1.683.149	3.075.589	10.187.621	5.118.427	5.441.199	4.103.045	30.850.409	2.102.885	
jul/00	839.288	3.627.291	161.572	2.265.000	11.124.279	4.720.763	1.638.421	3.024.555	10.067.130	4.919.863	5.310.492	4.006.010	30.471.110	2.051.823	
ago/00	826.816	3.610.548	159.968	2.234.435	11.033.047	4.696.392	1.626.530	3.006.739	9.957.188	4.875.136	5.274.103	3.987.859	30.547.294	2.024.930	
set/00	823.417	3.633.487	159.486	2.279.028	11.074.506	4.701.897	1.621.793	3.034.756	10.035.442	4.875.210	5.317.053	4.722.963	30.867.725	2.030.125	
out/00	819.463	3.658.472	160.274	2.292.929	11.162.540	4.741.362	1.626.200	3.055.476	10.184.805	4.910.009	5.391.497	4.735.851	31.032.626	2.047.974	
nov/00	814.973	3.654.768	159.773	2.292.046	11.231.977	4.775.032	1.619.337	3.052.025	10.211.000	4.915.789	5.426.286	4.741.270	31.040.260	2.029.526	
dez/00	807.340	3.642.074	159.097	2.260.028	11.198.097	4.755.181	1.611.403	3.051.684	10.350.898	4.891.039	5.408.645	4.744.941	30.897.712	2.006.034	
jan/01	800.897	3.639.813	158.381	2.243.321	11.165.033	4.744.300	1.603.478	3.037.337	10.366.218	4.892.501	5.404.755	4.754.245	30.935.987	2.001.424	
fev/01	796.201	3.646.902	158.179	2.230.044	11.220.250	4.787.275	1.600.235	2.862.763	10.398.503	4.913.723	5.412.251	4.780.089	31.059.452	2.005.805	
mar/01	790.374	4.121.365	158.305	2.210.587	11.249.760	4.834.659	1.598.235	2.867.781	10.353.223	4.918.686	5.753.718	4.801.861	31.027.333	2.006.761	
abr/01	779.593	4.106.281	141.185	2.248.681	11.249.768	4.816.129	1.586.756	2.880.572	10.455.468	4.964.546	5.721.766	4.849.861	31.123.542	2.037.149	
mai/01	775.307	4.112.035	141.907	2.254.332	11.472.046	4.922.277	1.599.442	2.893.219	10.497.785	5.018.764	5.853.210	4.888.008	31.439.418	2.054.657	
jun/01	761.758	4.078.698	139.531	2.209.062	11.306.974	4.808.965	1.568.696	2.871.396	10.378.125	4.960.401	5.770.581	4.831.589	31.033.094	2.018.511	
jul/01	749.007	4.053.926	138.312	2.175.408	11.293.965	4.829.386	1.557.253	2.851.915	10.315.860	4.937.989	5.732.047	4.816.961	30.960.834	2.007.105	
ago/01	743.642	4.063.943	138.136	2.161.195	11.366.751	4.883.895	1.557.623	2.863.984	10.346.526	4.957.828	5.748.397	4.845.108	31.192.833	2.011.758	
set/01	740.030	4.082.817	139.495	2.156.196	11.474.267	4.988.030	1.559.966	2.888.910	10.412.489	5.009.309	5.792.784	4.889.517	31.631.158	2.024.119	
out/01	726.844	4.079.076	138.401	2.246.130	11.629.421	4.955.773	1.510.191	2.911.949	10.541.632	5.102.455	5.885.721	4.972.908	31.908.939	2.092.840	
nov/01	712.936	4.065.345	137.851	2.239.489	11.412.276	4.804.234	1.487.715	2.865.927	10.515.666	5.045.365	5.834.967	4.956.831	31.904.707	2.060.562	
dez/01	710.101	4.067.625	136.476	2.237.700	11.248.773	4.658.987	1.467.692	2.958.593	10.059.699	4.989.407	5.841.174	4.930.855	32.006.633	2.032.447	

Fonte: BACEN/DEDIP, BACEN/DEMAB, CETIP, Governos Estaduais, do Distrito Federal e dos Municípios de capitais.

1/ Não inclui debêntures de empresas estatais registradas na Bovespa nem notas promissórias não custodiadas na CETIP.

2/ Os valores referentes às dívidas junto ao INSS, FGTS, PASEP, outras contratuais interna e externa foram projetados com base nos últimos dados disponibilizados pelos Estados, Distrito Federal e Municípios de capitais. Não inclui dívidas junto ao INSS, FGTS, PASEP, outras contratuais interna e externa da administração indireta (todos os níveis) nem da administração direta dos Municípios não-capitais.

**Tabela 13.1**

**Evolução mensal - atualizada pelo IGP DI - da dívida da administração direta e indireta dos Estados, Distrito Federal e Municípios 1/ 2/**

(continuação)

	Paraíba	Paraná	Pernambuco	Piauí	Rio de Janeiro	Rio Grande do Norte	Rio Grande do Sul	Rondônia	Roraima	Santa Catarina	São Paulo	Sergipe	Tocantins	R\$ mil Total
dez/98	2.948.198	7.844.461	6.423.512	2.498.630	38.491.565	1.337.429	18.217.682	1.824.607	362.261	7.217.724	114.223.941	1.756.137	515.599	287.843.420
jan/99	3.027.076	8.713.944	6.494.273	2.586.513	39.846.431	1.392.346	21.239.346	1.822.818	362.694	7.598.880	116.055.190	1.810.208	654.203	298.225.352
fev/99	3.286.487	8.236.190	6.288.103	2.541.765	39.063.065	1.381.817	20.759.036	1.776.807	347.130	7.407.123	114.135.656	1.806.347	637.393	293.506.221
mar/99	3.235.266	7.781.408	6.293.127	2.496.600	38.945.809	1.364.891	20.089.076	1.783.661	396.977	7.159.582	111.268.691	1.767.177	583.480	286.898.940
abr/99	3.347.440	11.611.613	6.306.616	2.589.420	39.708.900	1.474.350	20.959.494	1.823.805	400.618	7.537.568	112.958.616	1.797.891	574.809	298.428.035
mai/99	3.088.711	11.764.651	6.409.836	2.633.555	40.430.454	1.491.777	22.092.879	1.842.701	406.106	7.702.876	114.690.474	1.819.299	579.876	303.546.879
jun/99	3.064.995	11.544.157	6.373.268	2.640.872	40.463.883	1.480.212	21.886.981	1.833.938	403.284	7.684.673	113.830.263	1.793.844	593.747	301.373.995
jul/99	3.040.409	11.746.137	6.319.429	2.607.974	41.253.194	1.522.140	21.847.079	1.822.537	398.603	7.737.353	112.438.685	1.777.096	634.923	302.149.814
ago/99	2.879.165	11.841.965	6.292.506	2.590.899	40.587.362	1.507.277	21.936.829	1.812.976	405.471	7.498.097	112.442.933	1.728.255	660.130	301.573.423
set/99	2.858.243	11.732.312	6.265.507	2.564.520	40.992.051	1.526.407	21.906.846	1.805.016	398.959	7.468.987	112.070.593	1.771.556	646.884	301.285.023
out/99	2.871.501	11.984.491	6.249.889	2.584.483	40.788.435	1.521.984	21.805.548	1.796.911	393.308	8.113.148	112.470.708	1.754.861	642.538	302.036.679
nov/99	2.828.732	11.745.559	6.158.470	2.531.300	40.596.764	1.504.723	21.567.620	1.778.799	387.021	8.021.556	111.180.379	1.728.445	622.648	297.862.080
dez/99	2.799.799	14.237.169	6.023.442	2.499.175	35.712.569	1.497.326	21.568.253	1.689.701	385.382	7.986.484	108.433.230	1.715.570	590.172	292.236.361
jan/00	2.785.899	14.211.952	6.027.344	2.506.386	35.318.880	1.487.412	21.223.214	1.709.100	378.899	8.004.949	108.536.802	1.685.580	597.578	290.984.867
fev/00	2.795.976	14.260.985	6.069.632	2.490.806	35.561.869	1.525.500	20.963.714	1.721.130	379.958	8.049.698	109.348.266	1.686.956	585.883	292.086.095
mar/00	2.748.333	14.221.631	5.788.843	2.482.343	35.589.728	1.524.506	20.895.324	1.731.070	380.573	8.058.188	108.755.439	1.686.116	593.217	291.190.294
abr/00	2.792.408	14.157.538	5.783.662	2.475.664	35.319.563	1.535.597	20.972.700	1.726.142	381.454	8.065.116	108.993.159	1.692.355	587.176	290.860.114
mai/00	2.782.010	14.190.645	5.762.519	2.463.980	35.564.670	1.505.344	20.868.169	1.713.845	380.945	8.088.976	109.093.562	1.683.692	578.108	291.048.855
jun/00	2.756.273	14.061.502	5.700.221	2.448.021	35.428.631	1.496.970	20.769.596	1.701.395	382.921	7.547.907	108.395.840	1.663.150	572.387	288.684.492
jul/00	2.700.912	13.796.073	5.587.429	2.399.711	34.992.176	1.458.333	20.624.340	1.656.213	375.889	7.424.512	106.886.617	1.631.288	560.875	284.321.967
ago/00	2.668.284	13.680.673	5.555.923	2.378.230	35.077.278	1.436.583	20.633.418	1.653.299	365.952	6.806.640	107.027.025	1.611.814	543.543	283.299.648
set/00	2.809.880	13.708.244	5.562.358	2.465.732	35.510.053	1.441.482	20.841.953	1.661.385	365.626	7.689.497	107.929.747	1.614.563	540.658	287.318.065
out/00	2.809.172	12.046.165	5.570.473	2.468.480	35.642.613	1.443.725	20.922.893	1.657.087	365.775	7.725.851	108.587.149	1.626.526	541.546	287.226.934
nov/00	2.809.312	12.051.442	5.574.710	2.479.369	35.707.898	1.446.772	20.985.285	1.651.447	365.892	7.767.566	108.605.500	1.630.879	535.934	287.576.068
dez/00	2.752.093	12.334.641	5.417.665	2.477.145	35.569.735	1.434.825	21.061.876	1.642.788	364.442	7.765.990	108.102.779	1.626.373	532.106	286.866.631
jan/01	2.738.925	12.200.455	5.410.171	2.475.062	35.706.940	1.428.427	20.792.424	1.637.587	364.388	7.780.301	108.447.140	1.612.642	531.967	286.874.119
fev/01	2.737.097	12.231.807	5.414.980	2.476.097	35.837.345	1.431.390	20.855.264	1.633.534	364.402	7.873.523	108.918.603	1.613.397	542.851	287.801.961
mar/01	2.725.474	12.252.913	5.392.728	2.464.177	35.915.114	1.428.994	20.823.887	1.620.621	362.931	7.879.740	108.722.756	1.612.353	554.644	288.448.983
abr/01	2.756.940	12.230.174	5.374.587	2.488.954	35.901.018	1.423.960	20.804.291	1.612.980	360.515	7.843.608	109.094.063	1.630.082	553.092	289.035.561
mai/01	2.771.498	12.336.040	5.391.678	2.493.428	36.371.701	1.430.298	20.966.747	1.614.209	360.188	7.975.333	110.216.603	1.637.613	546.282	292.034.024
jun/01	2.734.521	12.122.142	5.288.189	2.455.702	35.983.634	1.407.503	20.678.901	1.623.537	356.310	7.894.090	108.683.523	1.606.356	538.597	288.110.384
jul/01	2.708.767	11.949.029	5.267.444	2.432.303	36.011.810	1.394.569	20.398.973	1.609.396	353.256	7.875.248	108.833.246	1.596.560	548.515	287.399.086
ago/01	2.711.389	11.984.259	5.268.021	2.431.756	36.339.806	1.394.917	20.550.155	1.610.085	352.093	7.932.649	109.572.699	1.600.110	569.051	289.198.608
set/01	2.717.473	12.047.028	5.296.356	2.521.936	36.683.317	1.398.779	20.766.621	1.610.222	353.993	7.992.739	110.315.231	1.632.931	588.518	291.714.230
out/01	2.774.221	12.051.785	5.290.488	2.573.463	36.522.086	1.404.517	20.877.673	1.603.105	350.309	7.954.032	110.426.298	1.630.854	585.118	292.746.230
nov/01	2.731.174	11.850.230	5.235.760	2.545.910	36.545.237	1.380.065	20.876.268	1.597.851	397.675	7.900.832	110.427.741	1.612.994	558.394	291.704.002
dez/01	2.706.613	11.680.191	5.148.937	2.525.101	36.540.289	1.370.515	20.976.960	1.601.406	399.222	7.895.188	110.107.714	1.600.561	568.514	290.467.373

Fonte: BACEN/DEDIP, BACEN/DEMAB, CETIP, Governos Estaduais, do Distrito Federal e dos Municípios de capitais.

1/ Não inclui debêntures de empresas estatais registradas na Bovespa nem notas promissórias não custodiadas na CETIP.

2/ Os valores referentes às dívidas junto ao INSS, FGTS, PASEP, outras contratuais interna e externa foram projetados com base nos últimos dados disponibilizados pelos Estados, Distrito Federal e Municípios de capitais. Não inclui dívidas junto ao INSS, FGTS, PASEP, outras contratuais interna e externa da administração indireta (todos os níveis) nem da administração direta dos Municípios não-capitais.

**Tabela 13.2**

**Evolução mensal - atualizada pelo IGP DI - da dívida da administração direta e indireta dos Estados e Distrito Federal 1/ 2/**

	Acre	Alagoas	Amapá	Amazonas	Bahia	Ceará	Distrito Federal	Espírito Santo	Goiás	Maranhão	Mato Grosso	Mato Grosso do Sul	Minas Gerais	Pará	R\$ mil
dez/98	796.648	3.674.408	118.606	2.711.328	10.711.297	4.038.362	1.857.454	2.371.596	9.998.430	3.977.800	4.928.314	3.880.620	28.751.944	2.056.523	
jan/99	793.004	3.731.341	158.447	2.251.914	10.546.816	4.613.349	1.911.518	3.168.381	10.113.253	4.259.968	5.077.890	4.023.412	29.603.086	2.064.107	
fev/99	762.166	3.379.892	152.598	2.194.514	10.720.961	4.546.863	1.856.038	3.079.374	9.807.407	4.863.355	5.168.257	3.905.912	29.032.113	2.173.814	
mar/99	755.611	3.339.965	149.195	2.160.241	10.392.393	4.190.882	1.801.278	2.976.678	9.743.734	4.751.255	5.083.986	3.819.157	28.321.666	2.114.554	
abr/99	938.991	3.444.983	156.594	2.303.066	10.441.770	4.155.194	1.805.696	3.072.718	10.142.596	4.970.196	5.313.061	4.010.129	30.157.094	2.258.056	
mai/99	947.577	3.497.428	157.865	2.324.027	10.592.314	4.253.485	2.024.641	3.107.450	10.158.896	5.034.952	5.427.854	4.069.401	30.501.366	2.279.680	
jun/99	941.037	3.486.358	157.061	2.299.348	10.318.201	4.224.953	1.838.388	3.107.098	10.124.545	5.057.537	5.421.415	4.039.113	30.269.958	2.235.564	
jul/99	929.969	3.487.319	155.100	2.269.527	10.286.857	5.377.604	1.811.955	3.083.275	10.594.605	5.025.073	5.400.730	4.018.816	30.228.300	2.106.551	
ago/99	922.539	3.462.616	154.842	2.495.558	10.301.659	5.347.157	1.811.942	3.098.336	10.634.358	5.059.251	5.413.283	4.036.415	30.335.986	2.164.430	
set/99	899.139	3.463.886	152.221	2.530.838	10.461.828	5.452.195	1.802.951	3.058.352	10.530.198	5.006.008	5.376.040	4.003.927	30.275.101	2.142.174	
out/99	886.870	3.452.324	149.718	2.568.523	10.489.257	5.367.255	1.769.436	3.064.459	10.255.922	5.053.558	5.421.940	4.044.583	30.273.550	2.168.232	
nov/99	870.793	3.424.774	146.306	2.508.670	10.300.690	4.852.826	1.728.393	3.002.886	10.096.122	4.975.993	5.341.593	3.971.359	29.904.182	2.136.607	
dez/99	867.090	3.451.524	144.426	2.499.134	10.174.050	4.697.992	1.737.737	2.964.913	10.063.957	5.062.296	5.289.158	3.962.475	29.913.261	2.104.423	
jan/00	861.598	3.422.828	143.290	2.483.482	10.157.065	4.755.149	1.747.965	2.945.339	9.924.640	5.071.283	5.202.009	3.925.689	29.560.104	2.109.233	
fev/00	866.358	3.459.273	143.518	2.483.453	10.183.192	4.733.359	1.715.284	2.973.134	9.992.526	5.084.570	5.227.567	3.937.750	29.556.383	2.105.421	
mar/00	864.407	3.461.399	143.139	2.477.129	10.164.744	4.698.355	1.706.192	3.031.764	10.065.945	5.093.350	5.214.519	3.926.561	29.605.581	2.097.320	
abr/00	863.632	3.476.525	143.065	2.220.249	10.225.306	4.726.507	1.715.540	3.019.262	10.005.830	5.064.744	5.190.013	3.911.826	29.525.148	2.083.007	
mai/00	850.667	3.475.906	141.907	2.207.036	10.232.773	4.732.378	1.702.879	3.003.799	9.960.079	5.080.829	5.176.254	3.905.389	29.652.905	2.069.423	
jun/00	842.022	3.461.891	141.116	2.178.100	10.134.468	4.656.667	1.683.149	2.972.047	9.952.374	4.974.303	5.139.173	3.886.471	29.541.793	2.043.589	
jul/00	822.415	3.408.921	137.878	2.131.562	9.951.583	4.538.168	1.638.421	2.922.775	9.836.323	4.778.262	5.043.167	3.813.679	29.197.130	1.992.843	
ago/00	810.300	3.395.887	136.597	2.102.542	9.873.393	4.501.598	1.626.530	2.908.780	9.730.383	4.734.205	5.007.091	3.798.920	29.274.779	1.966.251	
set/00	807.061	3.419.522	136.165	2.147.773	9.916.265	4.507.005	1.621.793	2.929.796	9.809.899	4.734.445	5.021.313	4.512.517	29.600.012	1.971.437	
out/00	803.230	3.443.699	136.949	2.159.274	10.001.138	4.544.060	1.626.200	2.950.486	9.959.674	4.767.861	5.121.106	4.548.047	29.740.872	1.989.649	
nov/00	798.866	3.440.311	136.443	2.158.944	10.075.833	4.577.098	1.619.337	2.947.121	9.987.015	4.772.373	5.121.967	4.536.851	29.764.797	1.970.773	
dez/00	791.437	3.430.797	135.849	2.127.784	10.046.208	4.557.395	1.611.403	2.944.672	9.929.292	4.754.152	5.102.870	4.540.930	29.626.891	1.947.138	
jan/01	785.137	3.429.207	135.158	2.114.714	10.015.302	4.546.761	1.603.478	2.930.150	9.946.660	4.755.637	5.093.526	4.549.970	29.670.285	1.941.064	
fev/01	780.554	3.435.826	134.939	2.100.973	10.071.747	4.588.984	1.600.235	2.755.644	9.980.587	4.777.127	5.098.966	4.576.026	29.790.297	1.945.407	
mar/01	774.924	3.796.686	135.174	2.081.024	10.106.848	4.636.729	1.598.235	2.761.216	9.953.365	4.782.406	5.408.676	4.598.145	29.762.343	1.945.681	
abr/01	764.373	3.784.673	118.212	2.114.678	10.112.542	4.618.709	1.586.756	2.775.155	10.058.431	4.828.753	5.376.450	4.647.049	29.858.508	1.976.591	
mai/01	760.209	3.787.891	118.938	2.118.631	10.334.659	4.725.891	1.599.442	2.787.555	10.102.053	4.876.408	5.504.338	4.684.284	30.201.026	1.994.296	
jun/01	746.931	3.761.261	116.793	2.077.519	10.183.626	4.608.762	1.568.696	2.763.944	9.995.540	4.817.371	5.422.623	4.629.957	29.812.488	1.958.926	
jul/01	734.491	3.738.676	115.845	2.041.745	10.182.711	4.632.094	1.557.253	2.745.657	9.939.014	4.797.181	5.383.732	4.617.027	29.750.847	1.948.060	
ago/01	729.298	3.744.719	115.761	2.027.314	10.255.208	4.683.107	1.557.623	2.756.551	9.972.649	4.816.687	5.396.427	4.644.568	29.984.350	1.953.501	
set/01	725.771	3.759.821	117.080	2.021.168	10.363.137	4.785.898	1.559.966	2.779.983	10.041.059	4.867.878	5.436.191	4.687.446	30.417.677	1.966.284	
out/01	712.842	3.758.224	116.215	2.101.064	10.529.748	4.755.936	1.510.191	2.804.374	10.172.250	4.965.891	5.528.649	4.770.646	30.687.916	2.036.114	
nov/01	699.077	3.750.869	113.720	2.097.795	10.311.583	4.603.809	1.487.715	2.755.691	10.148.352	4.904.991	5.473.545	4.753.439	30.693.939	2.004.479	
dez/01	696.315	3.758.468	112.276	2.091.780	10.146.078	4.457.533	1.467.692	2.848.308	9.693.206	4.849.117	5.473.697	4.725.581	30.799.393	1.977.000	

Fonte: BACEN/DEDIP, BACEN/DEMAB, CETIP, Governos Estaduais e do Distrito Federal.

1/ Não inclui debêntures de empresas estatais registradas na Bovespa nem notas promissórias não custodiadas na CETIP.

2/ Os valores referentes às dívidas junto ao INSS, FGTS, PASEP, outras contratuais interna e externa foram projetados com base nos últimos dados disponibilizados pelos Estados e Distrito Federal. Não inclui dívidas junto ao INSS, FGTS, PASEP, outras contratuais interna e externa da administração indireta.

**Tabela 13.2****Evolução mensal - atualizada pelo IGP DI - da dívida da administração direta e indireta dos Estados e Distrito Federal 1/ 2/**

(continuação)	Paraíba	Paraná	Pernambuco	Piauí	Rio de Janeiro	Rio Grande do Norte	Rio Grande do Sul	Rondônia	Roraima	Santa Catarina	São Paulo	Sergipe	Tocantins	R\$ mil Total
dez/98	2.837.601	5.962.902	6.040.490	2.432.464	33.464.613	1.239.673	17.690.192	1.776.122	349.594	6.959.341	91.357.406	1.647.264	486.686	252.117.677
jan/99	2.917.347	6.830.406	6.118.598	2.521.442	34.341.891	1.298.505	20.725.399	1.774.755	350.555	7.353.225	92.444.820	1.704.499	625.803	261.323.733
fev/99	3.181.427	6.423.790	5.926.991	2.478.823	33.641.166	1.287.135	20.258.764	1.730.881	335.389	7.167.070	91.035.479	1.707.432	610.195	257.427.804
mar/99	3.131.939	5.989.548	5.934.744	2.434.121	33.711.985	1.270.618	19.596.518	1.738.463	385.414	6.923.262	88.981.037	1.670.242	556.633	251.925.120
abr/99	3.243.388	9.798.739	5.945.294	2.526.325	34.373.017	1.378.133	20.450.895	1.778.215	388.976	7.300.592	90.319.087	1.700.999	547.792	262.921.594
mai/99	2.982.826	9.927.562	6.041.494	2.569.691	34.969.815	1.393.809	21.563.180	1.796.845	394.511	7.464.185	91.324.827	1.722.250	552.708	267.080.639
jun/99	2.959.789	9.869.673	6.007.993	2.577.106	34.992.039	1.381.796	21.368.125	1.788.501	391.901	7.438.146	90.383.096	1.698.369	566.835	264.943.945
jul/99	2.934.316	9.938.777	5.958.144	2.545.254	34.941.514	1.424.477	21.331.263	1.777.133	387.414	7.502.773	89.091.816	1.683.459	608.471	264.900.491
ago/99	2.774.693	10.035.000	5.934.376	2.525.666	35.111.657	1.409.973	21.427.123	1.768.015	394.457	7.266.973	89.050.469	1.636.283	634.102	265.207.162
set/99	2.756.033	9.946.383	5.917.485	2.500.254	35.093.031	1.429.919	21.408.301	1.760.139	388.123	7.240.699	88.762.995	1.681.276	621.274	264.660.767
out/99	2.770.215	10.095.523	5.901.457	2.521.521	34.961.477	1.426.410	21.307.422	1.752.286	382.695	7.884.095	89.278.699	1.666.632	617.426	265.531.485
nov/99	2.730.521	9.897.479	5.820.904	2.469.888	34.860.017	1.410.584	21.078.214	1.735.148	376.695	7.769.695	87.666.963	1.642.770	598.254	261.318.326
dez/99	2.701.974	12.488.252	5.687.416	2.438.542	29.936.049	1.403.237	21.082.329	1.646.688	375.210	7.747.873	85.261.524	1.631.355	565.998	255.898.884
jan/00	2.689.539	12.442.239	5.693.108	2.439.965	29.835.505	1.391.155	20.737.796	1.666.615	368.848	7.775.596	85.307.270	1.597.135	573.698	254.828.143
fev/00	2.699.451	12.491.226	5.741.168	2.437.882	30.057.506	1.426.837	20.476.753	1.678.765	369.953	7.817.957	85.864.569	1.604.998	562.097	255.690.950
mar/00	2.652.422	12.447.291	5.460.144	2.429.482	30.093.152	1.425.297	20.405.482	1.688.800	370.612	7.827.999	85.825.535	1.597.794	569.535	255.343.949
abr/00	2.678.876	12.361.224	5.457.289	2.423.085	29.821.816	1.435.663	20.480.547	1.684.002	371.533	7.833.422	85.777.033	1.604.760	563.589	254.663.494
mai/00	2.669.375	12.381.802	5.439.212	2.411.798	30.139.268	1.416.203	20.380.429	1.672.082	371.126	7.854.768	85.473.422	1.597.323	554.762	254.553.793
jun/00	2.645.642	12.249.416	5.381.224	2.395.361	30.039.540	1.400.348	20.279.158	1.660.059	373.119	7.315.822	84.942.499	1.578.580	549.292	252.417.227
jul/00	2.591.273	12.010.564	5.276.327	2.348.314	29.661.460	1.363.784	20.138.031	1.615.829	366.333	7.189.977	83.793.216	1.549.148	538.329	248.655.712
ago/00	2.560.314	11.916.298	5.249.671	2.324.821	29.745.807	1.342.519	20.150.391	1.613.782	356.694	6.572.648	83.950.467	1.531.193	521.488	247.703.350
set/00	2.701.280	11.932.368	5.258.886	2.412.728	30.035.418	1.347.692	20.359.858	1.622.224	356.461	7.452.430	84.633.835	1.535.655	518.785	251.302.623
out/00	2.700.722	10.253.299	5.267.427	2.415.957	30.149.564	1.350.489	20.435.506	1.618.277	356.683	7.487.167	85.214.426	1.538.408	519.853	251.100.022
nov/00	2.700.911	10.246.438	5.274.177	2.424.793	30.236.133	1.354.024	20.487.659	1.612.862	356.870	7.525.909	85.257.213	1.543.201	514.393	251.442.310
dez/00	2.644.276	10.524.606	5.120.122	2.418.512	30.117.002	1.343.150	20.556.319	1.604.697	355.526	7.504.474	84.761.129	1.539.871	510.820	250.547.321
jan/01	2.631.032	10.410.621	5.114.416	2.404.858	30.247.627	1.337.178	20.286.837	1.599.726	355.462	7.519.047	85.081.103	1.526.658	510.850	250.542.462
fev/01	2.629.644	10.440.972	5.120.646	2.406.421	30.367.010	1.340.592	20.351.521	1.595.875	355.635	7.606.589	85.467.228	1.528.456	521.864	251.369.767
mar/01	2.618.337	10.464.442	5.102.188	2.395.258	30.372.872	1.339.156	20.317.185	1.583.453	354.279	7.613.874	85.297.753	1.528.201	533.940	251.862.392
abr/01	2.650.380	10.466.189	5.084.137	2.421.111	30.363.992	1.335.159	20.302.225	1.576.329	351.993	7.576.715	85.724.359	1.546.929	532.681	252.553.076
mai/01	2.664.391	10.571.443	5.103.723	2.426.099	30.753.818	1.341.929	20.454.683	1.577.867	351.738	7.709.550	86.589.437	1.556.434	526.033	255.222.765
jun/01	2.629.396	10.414.652	5.005.759	2.389.507	30.466.192	1.319.986	20.172.665	1.587.778	348.014	7.631.722	85.338.126	1.528.440	518.711	251.815.382
jul/01	2.604.609	10.417.653	4.989.761	2.367.431	30.494.236	1.309.005	19.899.398	1.574.318	345.128	7.613.071	85.591.341	1.519.927	529.010	251.439.222
ago/01	2.607.292	10.492.092	4.993.394	2.367.544	30.764.102	1.310.017	20.051.954	1.575.357	344.064	7.671.155	86.177.153	1.524.122	549.782	253.065.791
set/01	2.613.244	10.592.257	5.023.087	2.458.059	31.056.195	1.314.115	20.265.028	1.575.708	346.015	7.730.525	86.762.717	1.531.977	569.357	255.367.642
out/01	2.671.152	10.613.866	5.018.117	2.510.710	30.872.816	1.321.147	20.379.948	1.569.153	342.479	7.695.208	87.168.900	1.532.572	566.293	256.712.420
nov/01	2.628.093	10.458.254	4.966.102	2.480.192	30.920.182	1.297.450	20.373.357	1.564.256	389.928	7.643.086	87.237.603	1.514.401	539.755	255.811.667
dez/01	2.603.762	10.360.829	4.880.610	2.459.045	30.923.738	1.288.202	20.478.243	1.568.006	391.521	7.637.189	87.008.174	1.502.436	549.965	254.748.164

Fonte: BACEN/DEDIP, BACEN/DEMAB, CETIP, Governos Estaduais e do Distrito Federal.

1/ Não inclui debêntures de empresas estatais registradas na Bovespa nem notas promissórias não custodiadas na CETIP.

2/ Os valores referentes às dívidas junto ao INSS, FGTS, PASEP, outras contratuais interna e externa foram projetados com base nos últimos dados disponibilizados pelos Estados e Distrito Federal. Não inclui dívidas junto ao INSS, FGTS, PASEP, outras contratuais interna e externa da administração indireta.

**Tabela 13.3**

**Evolução mensal - atualizada pelo IGP DI - da dívida da administração direta e indireta dos Municípios de capitais 1/ 2/**

	Acre	Alagoas	Amapá	Amazonas	Bahia	Ceará	Distrito Federal	Espírito Santo	Goiás	Maranhão	Mato Grosso	Mato Grosso do Sul	Minas Gerais	Pará
dez/98	21.867	233.930	27.248	133.617	897.083	166.338	-	50.786	149.012	64.022	129.473	128.248	550.635	53.194
jan/99	21.507	243.254	26.605	147.277	888.943	147.329	-	49.235	149.736	63.574	131.164	127.542	618.945	52.790
fev/99	20.601	245.413	25.495	144.711	849.725	135.939	-	50.013	143.670	60.657	124.230	122.231	618.269	50.573
mar/99	20.291	235.539	25.268	136.695	837.876	139.535	-	49.544	141.044	60.228	130.236	120.549	602.420	50.436
abr/99	20.425	238.039	25.600	150.372	825.305	144.881	-	49.915	145.210	59.702	129.551	121.356	622.744	51.384
mai/99	20.531	241.174	25.916	150.928	843.484	148.944	-	50.216	146.119	60.220	82.705	122.169	626.458	52.301
jun/99	20.332	241.024	25.868	147.682	832.063	149.375	-	49.446	144.544	63.930	136.201	120.623	626.221	54.424
jul/99	19.991	238.563	25.619	147.888	821.629	150.439	-	53.675	147.752	61.415	141.791	118.689	613.590	53.982
ago/99	19.658	194.681	25.400	148.273	805.074	154.555	-	53.024	145.972	59.895	139.341	116.879	610.338	54.169
set/99	19.341	237.872	25.180	148.700	794.301	155.768	-	52.243	143.887	58.228	141.068	115.088	596.807	57.990
out/99	18.953	226.684	24.854	153.521	779.269	156.120	-	51.522	143.295	56.449	143.912	111.327	600.251	57.568
nov/99	18.438	220.826	24.396	149.294	752.537	155.714	-	50.356	139.404	55.210	141.708	108.271	584.919	56.490
dez/99	18.195	213.889	24.193	147.302	952.705	155.645	-	49.617	138.286	53.921	122.982	108.300	570.190	56.348
jan/00	17.934	212.185	24.090	141.478	891.746	155.785	-	49.363	137.687	55.693	181.509	106.632	644.883	55.780
fev/00	17.853	211.076	24.168	140.768	892.677	156.455	-	49.644	137.024	55.636	182.266	114.657	611.666	56.370
mar/00	17.778	209.715	24.288	140.201	891.651	157.780	-	51.599	136.207	55.376	182.019	113.993	609.855	56.486
abr/00	17.707	210.529	24.532	137.840	890.726	158.087	-	51.505	135.111	55.016	181.829	113.585	590.831	56.617
mai/00	17.528	208.715	24.213	137.207	883.617	157.628	-	51.205	133.791	54.701	180.576	112.011	587.302	56.428
jun/00	17.323	206.717	24.113	136.234	877.151	155.861	-	51.607	133.236	57.335	178.952	110.427	580.420	56.001
jul/00	16.873	201.348	23.694	132.573	860.308	152.692	-	50.651	130.879	56.355	170.908	107.870	569.566	55.692
ago/00	16.517	197.892	23.372	131.048	850.384	164.964	-	47.052	128.651	55.600	172.416	105.771	563.247	55.412
set/00	16.356	197.106	23.321	130.419	849.836	164.691	-	53.854	127.830	55.708	173.253	104.867	563.128	55.378
out/00	16.232	198.182	23.326	132.826	849.450	166.720	-	53.876	127.947	56.170	176.812	104.270	562.513	55.056
nov/00	16.108	197.963	23.331	132.279	844.635	167.323	-	53.759	127.218	57.466	171.760	103.636	564.402	55.420
dez/00	15.903	194.982	23.248	131.432	838.721	166.906	-	56.272	325.610	50.910	171.730	102.722	558.530	55.360
jan/01	15.760	194.396	23.223	127.803	836.305	165.978	-	56.521	324.245	50.748	175.057	101.495	556.538	56.851
fev/01	15.646	194.949	23.239	128.273	833.542	166.838	-	56.494	323.034	50.569	174.866	100.898	557.450	56.913
mar/01	15.451	308.643	23.132	128.775	827.049	166.579	-	56.249	305.928	50.220	204.752	99.890	557.005	57.607
abr/01	15.220	305.832	22.973	133.227	819.873	166.270	-	55.406	304.282	50.487	203.305	98.521	561.190	57.118
mai/01	15.097	308.444	22.969	134.933	818.746	165.738	-	55.507	303.396	56.421	203.709	97.919	530.091	56.942
jun/01	14.826	301.888	22.738	130.788	807.820	169.728	-	57.920	291.613	57.994	201.127	95.327	518.842	56.214
jul/01	14.515	300.016	22.467	132.925	799.096	167.131	-	56.995	287.379	56.996	199.616	93.255	515.712	55.741
ago/01	14.344	304.146	22.375	133.152	796.422	170.142	-	58.131	285.437	56.750	199.824	92.330	515.338	54.989
set/01	14.260	307.915	22.414	134.304	796.981	171.087	-	59.438	283.207	56.682	200.149	91.901	518.755	54.584
out/01	14.002	306.016	22.186	144.354	786.014	168.505	-	58.493	282.475	52.514	197.615	90.453	534.698	53.531
nov/01	13.859	299.715	24.131	140.991	784.443	168.859	-	60.135	280.288	55.649	197.846	89.663	526.454	52.917
dez/01	13.786	294.385	24.200	145.221	784.748	169.457	-	59.999	279.652	55.411	198.324	88.990	519.284	52.293

Fonte: BACEN/DEDIP, BACEN/DEMAB, CETIP e Governos de Municípios de capitais.

1/ Não inclui debêntures de empresas estatais registradas na Bovespa nem notas promissórias não custodiadas na CETIP.

2/ Os valores referentes às dívidas junto ao INSS, FGTS, PASEP, outras contratuais interna e externa foram projetados com base nos últimos dados disponibilizados pelos Municípios de capitais. Não inclui dívidas junto ao INSS, FGTS, PASEP, outras contratuais interna e externa da administração indireta.

**Tabela 13.3**

**Evolução mensal - atualizada pelo IGP DI - da dívida da administração direta e indireta dos Municípios de capitais 1/ 2/**

(continuação)

	Paraíba	Paraná	Pernambuco	Piauí	Rio de Janeiro	Rio Grande do Norte	Rio Grande do Sul	Rondônia	Roraima	Santa Catarina	São Paulo	Sergipe	Tocantins	R\$ mil Total
dez/98	61.444	906.202	252.983	49.398	4.558.423	72.662	255.814	38.962	12.667	28.935	17.119.483	106.801	22.532	26.091.758
jan/99	61.583	908.832	247.705	49.216	5.026.108	72.576	252.332	38.639	12.139	29.046	17.826.154	104.684	22.347	27.319.263
fev/99	59.086	870.380	237.054	47.563	4.961.680	70.247	246.842	37.060	11.741	30.800	17.517.044	98.010	21.427	26.800.459
mar/99	57.960	848.196	235.485	47.376	4.783.695	70.147	244.088	36.515	11.563	29.655	16.756.996	96.202	21.176	25.788.714
abr/99	58.337	862.293	239.308	47.963	4.868.392	71.339	256.640	36.798	11.642	29.066	17.015.793	96.159	21.313	26.199.526
mai/99	59.582	872.744	241.154	48.666	4.988.580	72.460	261.745	37.018	11.595	28.595	17.647.426	96.314	21.429	26.958.472
jun/99	59.211	716.459	238.450	48.634	5.002.963	72.182	261.023	36.724	11.383	30.018	17.741.802	94.747	21.234	26.946.565
jul/99	58.338	851.665	235.740	47.830	5.844.020	71.727	262.112	36.131	11.189	29.034	17.720.395	92.924	20.876	27.877.003
ago/99	57.649	844.599	232.885	50.576	5.010.956	71.518	259.940	35.591	11.013	28.004	17.797.407	91.271	20.550	27.039.218
set/99	56.777	829.661	229.413	49.890	5.438.843	71.204	259.052	35.050	10.835	28.895	17.766.166	89.592	20.220	27.432.069
out/99	56.169	933.334	226.665	48.883	5.367.056	70.562	255.792	34.366	10.613	39.492	17.688.049	87.559	19.808	27.362.072
nov/99	54.894	904.991	224.418	47.805	5.288.521	69.660	253.667	33.468	10.326	38.055	18.027.750	85.022	19.271	27.515.410
dez/99	54.278	808.284	218.488	47.312	5.331.892	69.939	253.521	33.003	10.172	37.338	17.861.984	83.573	19.122	27.440.478
jan/00	53.915	803.238	217.528	53.235	5.041.950	70.121	252.555	32.644	10.051	38.891	17.885.442	87.813	18.905	27.241.053
fev/00	53.909	797.022	217.242	39.779	5.061.257	70.703	253.661	32.527	10.005	38.722	18.074.345	81.330	18.830	27.399.593
mar/00	53.672	794.691	217.536	39.758	5.053.610	71.266	254.317	32.419	9.961	38.618	17.661.178	87.708	18.759	26.980.437
abr/00	71.299	808.824	216.057	39.490	5.054.450	72.021	255.149	32.323	9.921	39.241	17.913.210	86.987	18.694	27.241.582
mai/00	70.359	813.542	214.013	39.134	4.982.152	61.494	256.488	32.024	9.819	39.043	18.308.056	85.770	18.516	27.535.332
jun/00	69.789	824.361	210.626	39.778	4.950.574	60.638	257.640	31.682	9.801	38.642	18.199.180	83.980	18.309	27.380.380
jul/00	68.956	812.470	205.419	38.688	4.900.037	59.358	255.654	30.924	9.557	37.526	17.934.702	81.568	17.862	26.982.129
ago/00	67.022	804.015	201.392	40.940	4.904.353	58.515	252.747	30.526	9.258	36.896	17.971.258	80.063	17.492	26.986.801
set/00	67.355	814.457	199.528	40.581	5.048.549	58.384	251.961	30.255	9.165	36.659	18.199.319	78.357	17.326	27.367.643
out/00	67.124	826.989	198.767	40.128	5.064.921	58.207	252.269	30.051	9.093	36.248	18.269.103	87.573	17.201	27.481.054
nov/00	67.082	831.202	196.950	42.093	5.043.636	57.877	261.094	29.849	9.021	36.119	18.258.226	87.139	17.078	27.452.665
dez/00	66.667	827.503	194.159	46.198	5.026.500	57.112	267.604	29.453	8.916	53.900	18.272.719	85.971	16.889	27.645.917
jan/01	66.667	827.025	192.790	57.774	5.033.415	56.854	266.805	29.297	8.926	53.462	18.311.384	85.461	16.745	27.691.522
fev/01	66.146	831.100	191.603	57.305	5.044.157	56.572	265.872	29.114	8.767	58.979	18.395.271	84.423	16.629	27.788.650
mar/01	66.087	839.656	189.142	56.613	5.138.540	55.977	269.883	28.769	8.652	58.384	18.392.370	83.643	16.426	28.005.424
abr/01	65.696	832.517	189.857	55.659	5.131.479	55.297	267.186	28.374	8.522	59.939	18.352.707	82.654	16.191	27.939.783
mai/01	66.034	841.843	187.749	55.111	5.211.727	55.099	278.911	28.169	8.450	58.254	18.602.665	80.686	16.066	28.260.675
jun/01	64.488	802.899	183.732	54.050	5.117.792	54.268	276.699	27.692	8.296	56.925	18.368.975	77.433	15.784	27.835.859
jul/01	63.676	806.283	180.492	52.831	5.122.014	53.257	274.306	27.169	8.128	59.084	18.315.226	76.161	15.479	27.755.951
ago/01	63.447	777.168	178.138	52.186	5.181.223	52.931	275.069	26.871	8.028	58.490	18.513.958	75.523	15.302	27.981.715
set/01	63.407	744.900	176.989	51.795	5.232.947	52.843	279.984	26.739	7.978	57.397	18.659.067	100.493	15.215	28.181.429
out/01	62.526	739.535	177.078	50.766	5.247.814	52.005	279.627	26.279	7.830	56.468	18.535.419	97.831	14.946	28.058.980
nov/01	62.360	701.674	174.899	53.576	5.225.522	51.639	286.400	26.036	7.746	55.472	18.491.162	98.148	14.797	27.944.382
dez/01	61.991	631.474	173.419	53.804	5.218.193	51.440	282.912	25.918	7.700	55.207	18.401.443	97.683	14.721	27.761.654

Fonte: BACEN/DEDIP, BACEN/DEMAB, CETIP e Governos de Municípios de capitais.

1/ Não inclui debêntures de empresas estatais registradas na Bovespa nem notas promissórias não custodiadas na CETIP.

2/ Os valores referentes às dívidas junto ao INSS, FGTS, PASEP, outras contratuais interna e externa foram projetados com base nos últimos dados disponibilizados pelos Municípios de capitais. Não inclui dívidas junto ao INSS, FGTS, PASEP, outras contratuais interna e externa da administração indireta.

**Tabela 13.4**

**Evolução mensal - atualizada pelo IGP DI - da dívida da administração direta e indireta dos Municípios não capitais 1/ 2/**

	Acre	Alagoas	Amapá	Amazonas	Bahia	Ceará	Distrito Federal	Espírito Santo	Goiás	Maranhão	Mato Grosso	Mato Grosso do Sul	Minas Gerais	Pará	R\$ mil
dez/98	-	19.642	24	1.650	367.680	33.990	-	68.433	123.620	101.013	127.761	90.472	765.014	3.591	
jan/99	-	19.196	-	1.318	359.342	28.834	-	65.881	117.130	98.951	125.342	87.749	730.538	2.761	
fev/99	-	18.965	-	1.125	347.134	30.622	-	65.396	115.568	94.910	121.967	86.464	719.668	2.695	
mar/99	-	19.067	-	1.069	339.842	31.827	-	65.536	117.147	93.804	120.418	85.785	705.790	2.654	
abr/99	-	19.311	-	1.076	339.926	32.042	-	66.262	117.919	94.257	114.422	72.905	721.486	2.662	
mai/99	-	19.633	-	1.081	348.052	32.014	-	66.825	118.687	94.978	126.855	95.560	739.211	2.687	
jun/99	-	18.141	-	1.071	347.217	31.551	-	67.207	116.732	94.279	126.817	95.696	746.160	2.697	
jul/99	-	19.981	-	1.052	343.079	31.044	-	60.564	115.344	92.649	125.594	96.414	745.176	2.654	
ago/99	-	17.772	-	1.013	338.601	30.958	-	64.492	113.187	92.567	124.775	95.667	742.167	2.727	
set/99	-	19.211	-	996	333.810	30.137	-	63.103	110.987	91.560	109.010	75.605	738.720	2.676	
out/99	-	17.085	-	1.117	322.055	29.840	-	61.955	107.966	90.061	122.403	94.131	720.070	2.839	
nov/99	-	18.592	-	1.039	334.943	29.096	-	65.402	105.269	87.925	103.731	65.313	677.273	2.726	
dez/99	-	18.395	-	933	343.028	29.356	-	65.525	108.522	80.020	119.396	95.524	690.545	2.837	
jan/00	-	18.205	-	922	310.062	29.181	-	52.397	106.398	87.352	119.335	82.238	717.505	2.840	
fev/00	-	18.124	-	917	310.247	29.197	-	52.612	105.695	88.192	120.005	93.840	711.885	2.958	
mar/00	-	17.811	-	912	311.429	29.154	-	52.582	105.349	88.469	120.767	88.635	719.487	3.034	
abr/00	-	18.004	-	908	318.819	29.564	-	52.641	105.197	88.739	121.225	104.961	739.845	3.106	
mai/00	-	17.817	-	898	318.966	29.741	-	52.325	104.503	88.367	122.712	105.690	731.080	3.145	
jun/00	-	17.513	-	887	317.202	30.088	-	51.934	102.011	86.788	123.073	106.147	728.195	3.296	
jul/00	-	17.022	-	864	312.388	29.903	-	51.129	99.928	85.247	96.417	84.461	704.414	3.289	
ago/00	-	16.769	-	846	309.270	29.830	-	50.906	98.153	85.331	94.595	83.168	709.269	3.267	
set/00	-	16.859	-	837	308.406	30.201	-	51.106	97.714	85.057	122.486	105.579	704.584	3.309	
out/00	-	16.592	-	830	311.952	30.582	-	51.113	97.184	85.978	93.579	83.534	729.241	3.270	
nov/00	-	16.494	-	823	311.509	30.611	-	51.145	96.768	85.951	132.560	100.783	711.061	3.333	
dez/00	-	16.296	-	813	313.169	30.880	-	50.740	95.997	85.977	134.045	101.289	712.291	3.535	
jan/01	-	16.210	-	805	313.426	31.560	-	50.666	95.314	86.116	136.173	102.780	709.164	3.510	
fev/01	-	16.126	-	799	314.962	31.453	-	50.625	94.882	86.027	138.419	103.164	711.705	3.485	
mar/01	-	16.036	-	788	315.863	31.351	-	50.317	93.929	86.059	140.290	103.827	707.984	3.473	
abr/01	-	15.776	-	776	317.353	31.150	-	50.011	92.755	85.306	142.012	104.291	703.844	3.440	
mai/01	-	15.700	-	769	318.641	30.648	-	50.157	92.337	85.935	145.163	105.805	708.301	3.420	
jun/01	-	15.548	-	755	315.528	30.476	-	49.532	90.972	85.036	146.831	106.306	701.763	3.372	
jul/01	-	15.234	-	739	312.157	30.161	-	49.262	89.467	83.812	148.699	106.678	694.275	3.304	
ago/01	-	15.078	-	730	315.120	30.646	-	49.302	88.440	84.390	152.146	108.210	693.144	3.267	
set/01	-	15.081	-	725	314.149	31.046	-	49.489	88.223	84.749	156.444	110.169	694.726	3.251	
out/01	-	14.837	-	711	313.659	31.332	-	49.081	86.908	84.051	159.457	111.809	686.325	3.195	
nov/01	-	14.760	-	704	316.250	31.566	-	50.101	87.026	84.724	163.576	113.729	684.314	3.166	
dez/01	-	14.772	-	699	317.948	31.997	-	50.286	86.841	84.878	169.153	116.284	687.956	3.155	

Fonte: BACEN/DEDIP, BACEN/DEMAB e CETIP.

1/ Não inclui debêntures de empresas estatais registradas na Bovespa nem notas promissórias não custodiadas na CETIP.

2/ Não inclui dívidas junto ao INSS, FGTS, PASEP, outras contratuais interna e externa.

Tabela 13.4

## Evolução mensal - atualizada pelo IGP DI - da dívida da administração direta e indireta dos Municípios não capitais 1/ 2/

(continuação)	Paraíba	Paraná	Pernambuco	Piauí	Rio de Janeiro	Rio Grande do Norte	Rio Grande do Sul	Rondônia	Roraima	Santa Catarina	São Paulo	Sergipe	Tocantins	R\$ mil Total
dez/98	49.153	975.357	130.038	16.768	468.529	25.094	271.677	9.524	-	229.448	5.747.053	2.071	6.381	9.633.985
jan/99	48.147	974.705	127.970	15.855	478.432	21.265	261.614	9.424	-	216.610	5.784.216	1.026	6.052	9.582.356
fev/99	45.974	942.020	124.058	15.379	460.219	24.435	253.430	8.867	-	209.253	5.583.133	905	5.771	9.277.957
mar/99	45.367	943.665	122.897	15.103	450.130	24.126	248.470	8.683	-	206.665	5.530.658	734	5.670	9.185.106
abr/99	45.715	950.581	122.014	15.132	467.491	24.878	251.959	8.791	-	207.909	5.623.736	734	5.704	9.306.915
mai/99	46.303	964.345	127.188	15.198	472.058	25.508	267.955	8.838	-	210.095	5.718.221	736	5.739	9.507.767
jun/99	45.995	958.025	126.825	15.132	468.881	26.234	257.833	8.713	-	216.510	5.705.365	728	5.677	9.483.485
jul/99	47.755	955.695	125.545	14.889	467.661	25.937	253.705	9.273	-	205.546	5.626.474	713	5.576	9.372.320
ago/99	46.824	962.366	125.245	14.657	464.750	25.785	249.767	9.370	-	203.119	5.595.057	701	5.478	9.327.043
set/99	45.433	956.268	118.609	14.376	460.178	25.284	239.494	9.828	-	199.392	5.541.432	688	5.390	9.192.186
out/99	45.117	955.634	121.767	14.078	459.901	25.012	242.334	10.259	-	189.561	5.503.960	671	5.305	9.143.121
nov/99	43.316	943.090	113.148	13.608	448.227	24.479	235.739	10.182	-	213.805	5.485.666	652	5.123	9.028.343
dez/99	43.546	940.633	117.537	13.321	444.628	24.151	232.403	10.009	-	201.273	5.309.722	642	5.053	8.897.000
jan/00	42.445	966.475	116.708	13.186	441.425	26.136	232.863	9.841	-	190.462	5.344.089	632	4.976	8.915.671
fev/00	42.616	972.737	111.221	13.144	443.106	27.960	233.300	9.837	-	193.020	5.409.353	628	4.956	8.995.552
mar/00	42.240	979.649	111.164	13.104	442.966	27.943	235.526	9.851	-	191.572	5.268.727	613	4.923	8.865.908
abr/00	42.233	987.490	110.317	13.089	443.298	27.914	237.004	9.817	-	192.453	5.302.915	607	4.893	8.955.037
mai/00	42.276	995.301	109.294	13.048	443.250	27.646	231.251	9.739	-	195.166	5.312.085	599	4.830	8.959.731
jun/00	40.841	987.724	108.372	12.882	438.517	35.984	232.798	9.654	-	193.442	5.254.161	590	4.785	8.886.885
jul/00	40.683	973.039	105.682	12.709	430.679	35.191	230.654	9.460	-	197.010	5.158.699	571	4.684	8.684.125
ago/00	40.948	960.360	104.859	12.469	427.119	35.549	230.280	8.992	-	197.096	5.105.300	558	4.563	8.609.497
set/00	41.244	961.418	103.945	12.423	426.086	35.407	230.134	8.907	-	200.408	5.096.593	551	4.548	8.647.800
out/00	41.325	965.877	104.279	12.395	428.127	35.030	235.119	8.759	-	202.436	5.103.620	544	4.492	8.645.858
nov/00	41.320	973.802	103.583	12.484	428.130	34.871	236.532	8.736	-	205.537	5.090.061	538	4.463	8.681.094
dez/00	41.150	982.532	103.383	12.435	426.234	34.562	237.953	8.639	-	207.616	5.068.931	530	4.397	8.673.393
jan/01	41.227	962.809	102.965	12.431	425.898	34.396	238.782	8.563	-	207.792	5.054.653	523	4.372	8.640.134
fev/01	41.306	959.734	102.731	12.371	426.178	34.227	237.871	8.545	-	207.955	5.056.105	518	4.358	8.643.544
mar/01	41.050	948.815	101.398	12.307	403.702	33.861	236.818	8.398	-	207.482	5.032.632	509	4.278	8.581.166
abr/01	40.863	931.467	100.593	12.185	405.547	33.505	234.880	8.277	-	206.954	5.016.997	499	4.221	8.542.702
mai/01	41.073	922.755	100.206	12.217	406.155	33.270	233.153	8.172	-	207.530	5.024.502	494	4.182	8.550.584
jun/01	40.636	904.591	98.698	12.145	399.650	33.249	229.536	8.068	-	205.443	4.976.423	483	4.101	8.459.143
jul/01	40.483	925.094	97.191	12.040	395.560	32.307	225.269	7.910	-	203.093	4.926.679	472	4.026	8.203.913
ago/01	40.649	714.998	96.489	12.027	394.480	31.969	223.132	7.856	-	203.005	4.881.589	465	3.967	8.151.101
set/01	40.822	709.870	96.281	12.082	394.175	31.821	221.609	7.774	-	204.817	4.893.447	461	3.946	8.165.159
out/01	40.543	698.384	95.293	11.988	401.456	31.365	218.097	7.673	-	202.356	4.721.979	451	3.879	7.974.831
nov/01	40.720	690.302	94.759	12.142	399.532	30.976	216.512	7.559	-	202.274	4.698.975	445	3.842	7.947.953
dez/01	40.861	687.888	94.909	12.252	398.358	30.873	215.805	7.482	-	202.792	4.698.097	441	3.828	7.957.554

Fonte: BACEN/DEDIP, BACEN/DEMAB e CETIP.

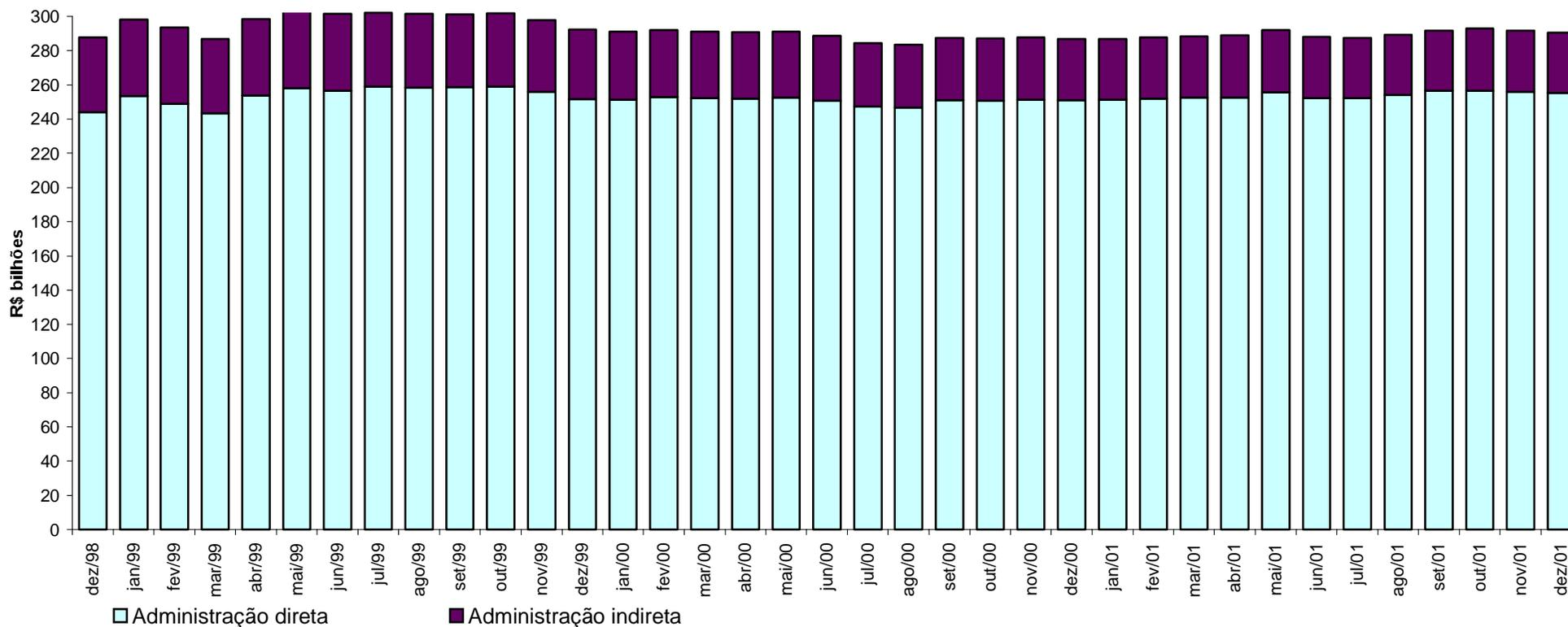
1/ Não inclui debêntures de empresas estatais registradas na Bovespa nem notas promissórias não custodiadas na CETIP.

2/ Não inclui dívidas junto ao INSS, FGTS, PASEP, outras contratuais interna e externa.

**Gráfico 6**

**Evolução mensal - atualizada pelo IGP\_DI - da dívida da administração direta e indireta dos Estados, Distrito Federal e Municípios**

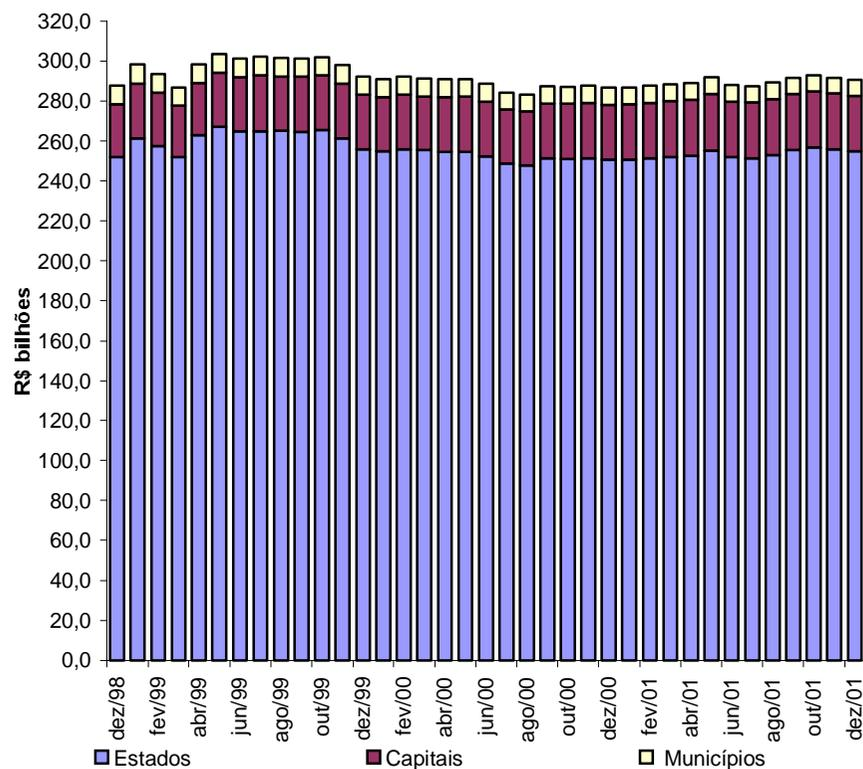
Por administração direta e indireta de governo - atualizado pelo IGP\_DI



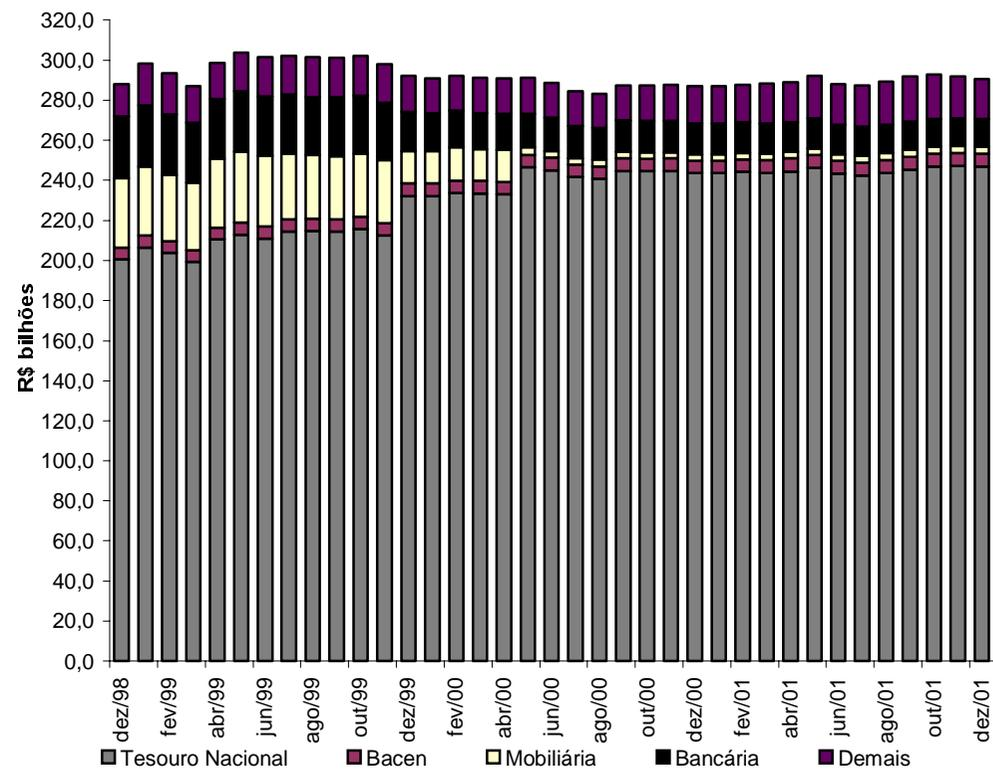
### Gráfico 7

#### Evolução mensal - atualizada pelo IGP\_DI - da dívida total dos Estados, Distrito Federal e Municípios

Por nível de governo - atualizado pelo IGP\_DI



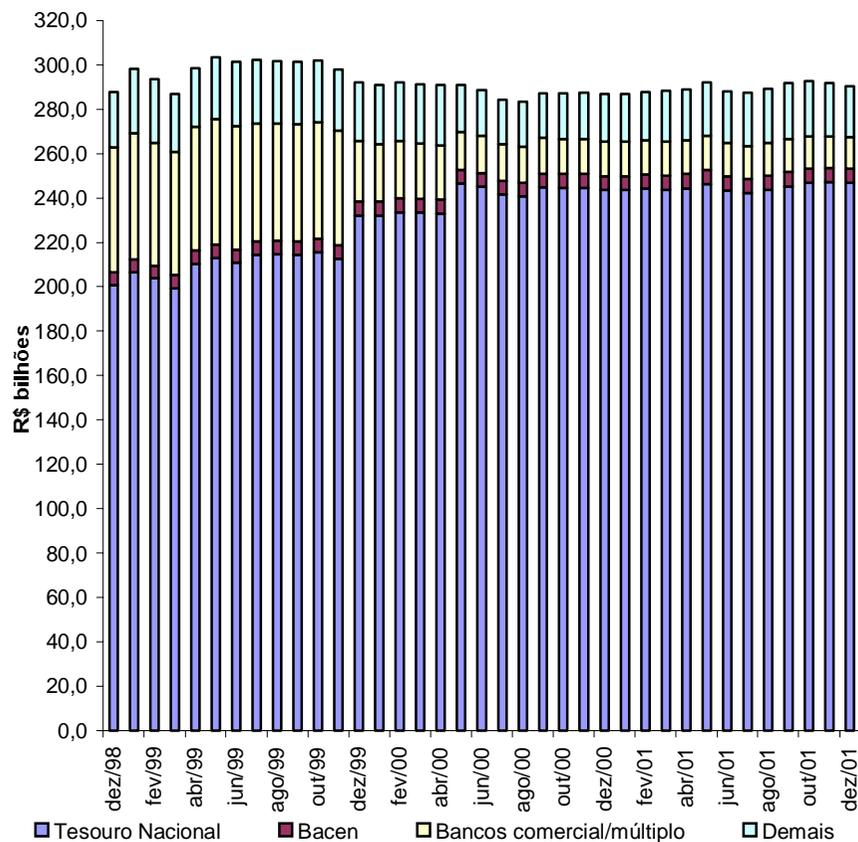
Por tipo de dívida - atualizado pelo IGP\_DI



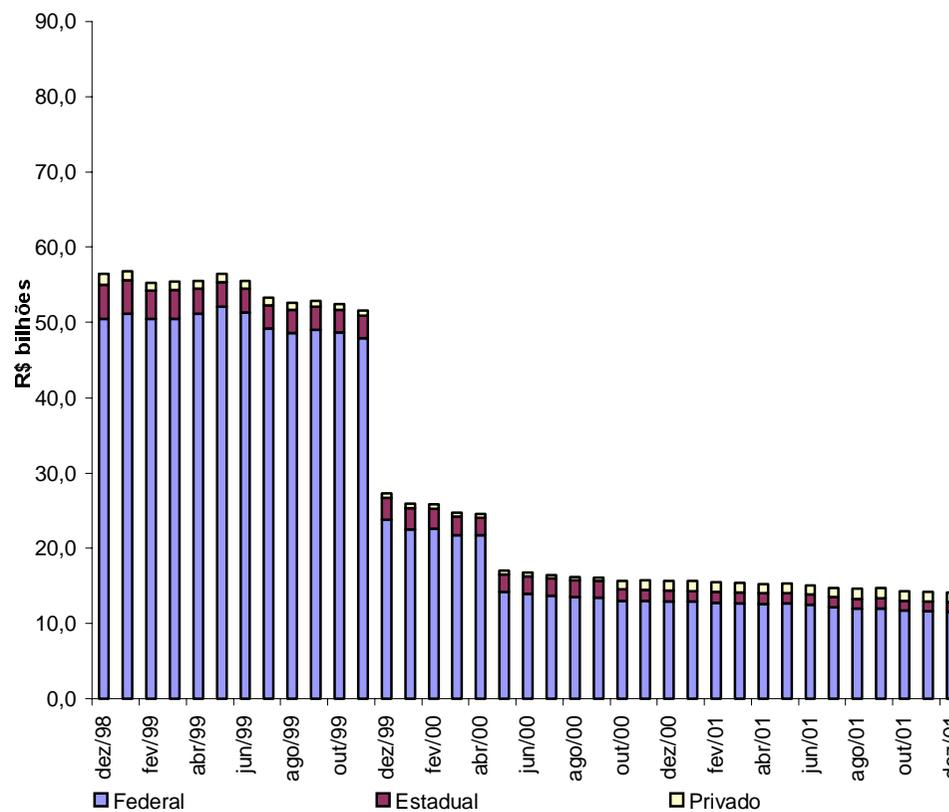
### Gráfico 8

#### Evolução mensal - atualizada pelo IGP\_DI - da dívida dos Estados, Distrito Federal e Municípios

Por credor - atualizado pelo IGP\_DI



Por tipo de banco comercial/múltiplo credor  
Dívida mobiliária e contratual - atualizada pelo IGP\_DI



**Tabela 14**  
**Relação das operações de Antecipação de Receita Orçamentária - ARO submetidas a leilão**  
**Dezembro - 2001**

Data	Leilão	Mutuário	Valor da Operação (em R\$ 1.000)	Leilão (em % am)			Taxa
				Taxa de Corte	1ª Etapa	2ª Etapa	3ª Etapa

Não ocorreu leilão de operação de crédito de Antecipação de Receita Orçamentária em dezembro/2001.

**Tabela 15.1**  
**Arrecadação de ICMS 1/**

	R\$ mil													
	Acre	Alagoas	Amapá	Amazonas	Bahia	Ceará	Distrito Federal	Espírito Santo	Goiás	Maranhão	Mato Grosso	Mato Grosso do Sul	Minas Gerais	Pará
dez/98	8.304	33.487	4.770	90.261	217.314	121.615	83.693	91.111	125.274	36.909	61.126	45.779	575.353	66.775
jan/99	6.567	40.081	5.576	86.702	245.320	125.404	90.242	140.834	138.360	39.181	75.106	58.717	378.840	67.754
fev/99	4.781	38.691	4.834	65.964	229.142	119.951	76.316	107.673	133.756	31.031	61.738	62.719	432.638	65.179
mar/99	3.781	31.196	3.593	80.014	253.395	111.374	75.153	154.471	124.094	39.456	68.911	71.340	454.924	67.069
abr/99	5.614	33.751	5.323	88.052	243.176	115.269	83.515	120.156	137.711	29.181	76.692	75.128	478.372	64.020
mai/99	6.825	32.413	5.125	85.948	225.673	121.061	86.667	107.819	161.900	38.820	87.633	78.523	508.895	68.817
jun/99	6.246	34.421	5.853	80.069	233.714	113.420	96.377	75.894	145.393	37.013	95.560	75.419	498.908	68.900
jul/99	6.567	33.946	6.022	87.433	250.522	126.152	93.418	122.319	154.894	39.335	98.816	73.559	517.618	74.226
ago/99	7.033	33.534	5.877	84.049	248.143	134.277	101.836	137.709	158.891	41.230	106.797	73.020	660.080	83.024
set/99	7.383	35.281	5.706	107.578	252.814	138.787	104.284	151.633	193.190	31.844	102.265	75.511	600.170	79.384
out/99	6.760	30.965	7.157	106.744	289.320	131.982	99.622	150.026	150.993	48.408	110.521	78.735	564.085	86.268
nov/99	7.413	35.716	6.953	118.079	286.824	138.827	111.807	156.258	167.767	39.318	118.059	79.583	584.725	89.250
dez/99	9.336	36.808	6.990	112.048	265.193	164.820	103.994	180.911	162.603	44.051	123.377	81.697	791.874	88.977
jan/00	8.794	44.867	8.163	108.152	314.311	152.996	110.642	179.589	174.745	49.569	108.934	80.829	522.968	96.634
fev/00	8.339	41.023	6.836	101.775	288.545	134.745	98.761	160.949	151.342	49.508	99.042	79.018	515.522	92.326
mar/00	8.702	38.178	7.213	101.048	287.942	139.528	114.817	151.556	166.276	49.226	103.009	83.321	548.379	84.333
abr/00	8.181	42.964	7.897	103.843	289.513	140.267	102.549	170.999	172.366	36.115	108.395	87.808	569.015	89.557
mai/00	8.249	40.995	8.561	112.872	288.966	141.691	118.281	150.580	175.500	42.932	113.513	86.139	609.463	86.751
jun/00	8.569	44.819	8.097	114.077	283.990	153.167	126.542	143.875	187.529	56.858	114.801	86.763	623.956	93.675
jul/00	5.338	42.632	8.861	120.294	323.527	147.685	118.790	169.678	179.912	55.960	125.380	85.978	623.039	109.469
ago/00	10.989	41.567	8.251	115.680	397.560	165.787	120.710	152.734	185.085	61.400	127.862	86.776	682.414	108.846
set/00	9.185	45.492	9.836	120.113	290.304	159.741	117.631	157.909	218.132	57.151	125.512	89.197	687.909	100.600
out/00	11.810	44.181	9.018	130.611	342.820	176.018	129.106	160.378	195.646	55.728	132.693	88.188	689.372	113.822
nov/00	11.202	43.176	9.636	131.935	317.865	174.939	123.042	170.711	205.237	60.450	131.826	91.557	716.210	104.516
dez/00	11.097	49.962	9.540	144.044	338.618	181.002	138.670	235.573	186.344	56.049	124.830	91.582	774.115	103.408
jan/01	9.989	56.585	9.060	128.997	342.473	178.404	139.125	255.968	206.288	73.978	118.234	93.117	692.802	117.458
fev/01	12.060	51.240	8.537	125.657	342.203	172.010	119.564	192.013	201.326	57.396	104.859	90.118	676.833	100.734
mar/01	9.869	48.111	8.885	108.933	321.598	160.249	120.692	264.660	195.145	57.603	107.439	96.472	694.217	106.169
abr/01	11.045	45.500	9.956	145.776	362.737	170.027	131.264	164.442	205.092	62.930	114.674	101.135	735.875	124.847
mai/01	10.956	52.078	9.370	144.998	336.890	179.406	132.092	167.610	208.648	61.354	115.637	104.700	738.047	114.305
jun/01	12.108	45.373	10.025	137.109	363.984	179.935	133.505	253.532	216.881	73.268	131.360	104.912	744.139	128.697
jul/01	12.108	46.522	9.649	144.391	379.148	177.070	134.460	195.181	214.908	63.123	143.429	106.370	755.697	118.812
ago/01	10.730	50.020	10.256	150.069	335.031	189.290	132.180	198.374	230.228	63.123	134.232	106.696	772.332	142.223
set/01	10.730	50.020	10.836	142.175	352.026	160.821	133.490	200.328	224.935	63.123	139.919	106.704	757.086	156.631
out/01	10.730	50.020	11.058	140.313	372.700	182.240	128.682	186.353	219.974	63.123	143.478	109.956	752.069	126.623
nov/01	10.730	50.020	11.058	146.439	361.266	172.824	135.493	210.728	228.623	63.123	143.088	111.150	822.556	126.623
dez/01	10.730	50.020	10.468	141.079	372.481	199.139	157.548	201.329	263.209	63.123	133.528	112.600	1.082.168	126.623

Fonte: MF/COTEPE.

1/ Dados Preliminares.

**Tabela 15.1**  
**Arrecadação de ICMS 1/**

(continuação)

	Paraíba	Paraná	Pernambuco	Piauí	Rio de Janeiro	Rio Grande do Norte	Rio Grande do Sul	Rondônia	Roraima	Santa Catarina	São Paulo	Sergipe	Tocantins	Total
dez/98	50.388	244.048	136.296	27.553	522.891	44.678	359.121	20.486	4.749	166.822	1.940.123	30.697	17.025	5.126.648
jan/99	53.175	268.118	137.830	28.703	576.235	51.707	398.405	23.881	5.667	181.262	1.988.985	33.410	16.584	5.262.646
fev/99	48.922	243.977	146.737	26.671	530.291	47.142	291.157	23.388	5.767	166.307	1.865.640	29.553	15.199	4.875.164
mar/99	48.924	256.055	127.715	24.802	533.112	42.460	367.516	21.429	3.805	180.611	1.907.925	28.379	15.140	5.096.644
abr/99	51.794	286.682	142.257	26.840	612.549	50.596	386.607	24.710	5.003	192.718	2.030.217	30.135	15.821	5.411.889
mai/99	48.156	280.734	142.124	25.979	582.720	44.251	354.515	26.384	5.160	179.034	1.945.597	31.069	16.607	5.298.449
jun/99	45.822	272.828	135.297	28.671	591.353	48.444	373.021	34.219	5.451	183.733	2.080.031	31.122	16.901	5.414.080
jul/99	46.356	271.182	145.671	28.639	608.523	45.532	402.514	34.164	5.003	177.398	2.113.881	31.556	18.242	5.613.488
ago/99	54.154	277.481	145.376	30.029	634.514	51.082	385.689	32.374	5.136	185.407	2.211.606	34.013	20.919	5.943.280
set/99	48.368	286.662	148.398	29.951	637.531	56.956	418.627	36.688	5.748	194.010	2.262.341	33.582	19.071	6.063.763
out/99	48.741	342.190	152.064	28.641	654.413	55.811	415.595	32.508	5.458	197.076	2.267.946	36.322	19.075	6.117.426
nov/99	50.761	339.652	173.485	29.858	637.531	55.010	425.337	33.286	6.747	221.594	2.250.288	38.266	20.097	6.222.491
dez/99	60.184	328.694	196.709	31.628	631.209	65.289	440.519	36.058	9.397	215.974	2.319.949	39.090	20.255	6.567.634
jan/00	57.857	359.129	203.226	36.536	701.658	65.328	489.495	37.049	8.415	238.340	2.325.411	43.281	21.769	6.548.687
fev/00	56.603	312.670	164.724	32.061	643.372	54.991	422.738	33.870	6.154	205.473	2.142.196	40.037	20.045	5.962.665
mar/00	55.006	320.729	175.850	31.562	658.056	60.682	423.997	34.581	7.502	207.451	2.211.948	39.855	20.367	6.131.114
abr/00	55.117	334.373	157.057	28.952	619.783	59.268	449.298	32.209	8.050	227.158	2.371.401	37.167	19.405	6.328.707
mai/00	56.810	343.971	172.905	33.653	654.090	59.971	414.313	36.204	10.319	232.478	2.387.380	40.730	20.601	6.447.918
jun/00	56.986	340.212	173.602	36.853	660.309	64.976	463.339	45.484	9.699	221.776	2.437.475	37.367	22.503	6.617.299
jul/00	60.730	351.598	166.980	35.623	680.004	64.036	460.642	57.073	8.411	225.901	2.513.252	37.521	23.326	6.801.640
ago/00	59.049	348.955	177.767	40.502	683.409	67.846	473.263	48.124	8.832	217.289	2.804.118	42.151	26.028	7.262.994
set/00	65.981	409.890	185.481	40.958	671.174	63.833	512.293	50.887	9.607	226.664	2.772.278	42.500	26.657	7.266.915
out/00	68.335	365.499	190.045	38.635	712.642	74.735	493.033	43.344	9.244	263.461	2.639.481	44.072	25.883	7.247.800
nov/00	69.053	360.298	193.588	39.412	739.673	80.519	525.080	50.977	10.671	247.002	3.129.819	44.326	26.509	7.809.229
dez/00	70.636	508.161	182.746	41.600	745.746	75.354	516.508	46.988	10.917	243.608	2.663.142	45.698	24.824	7.620.762
jan/01	86.614	281.858	205.642	43.021	813.430	74.668	592.415	50.730	10.425	296.769	2.752.051	46.896	25.771	7.702.768
fev/01	70.394	367.098	193.976	34.646	770.920	72.120	515.388	43.227	9.641	246.415	2.246.979	46.510	25.176	6.897.040
mar/01	73.216	363.668	185.467	34.061	778.415	68.892	471.675	39.394	8.894	259.082	2.919.511	45.419	24.056	7.571.792
abr/01	71.831	415.732	199.163	40.785	818.207	70.215	573.031	41.253	11.148	284.113	2.790.139	47.105	25.399	7.773.421
mai/01	73.350	400.771	200.207	40.881	807.808	74.232	538.544	44.281	11.627	270.197	2.895.853	46.994	27.243	7.808.079
jun/01	76.843	397.297	200.686	39.350	827.367	78.715	524.049	47.328	10.730	277.071	2.899.082	48.539	28.247	7.990.132
jul/01	74.870	407.913	193.888	39.488	781.522	74.258	566.246	43.739	9.384	275.305	2.926.065	47.788	28.634	7.969.968
ago/01	75.464	389.274	192.951	39.488	752.809	73.581	530.290	51.231	10.499	259.244	2.820.179	47.622	32.685	7.800.101
set/01	72.116	522.191	191.753	42.021	771.803	79.432	585.460	48.487	7.448	269.352	2.798.641	58.702	32.151	7.988.381
out/01	73.814	440.110	199.520	39.242	747.416	74.933	566.770	50.809	10.011	280.926	2.956.981	45.509	32.656	8.016.016
nov/01	76.881	430.492	214.929	39.242	775.686	79.088	566.770	51.413	9.352	288.681	2.825.169	46.894	32.052	8.030.370
dez/01	85.030	586.177	216.435	35.709	723.497	91.216	681.938	45.829	9.625	283.201	2.862.642	50.025	29.346	8.624.715

Fonte: MF/COTEPE.

1/ Dados Preliminares.

**Tabela 15.2****Transferências constitucionais para os Estados e Distrito Federal 1/**

	R\$ mil														
	Acre	Alagoas	Amapá	Amazonas	Bahia	Ceará	Distrito Federal	Espírito Santo	Goiás	Maranhão	Mato Grosso	Mato Grosso do Sul	Minas Gerais	Pará	
dez/98	32.090	46.038	38.582	27.182	146.288	71.339	6.382	22.158	27.822	64.705	52.039	40.302	95.951	75.725	
jan/99	37.058	42.884	37.755	34.160	117.171	80.669	8.279	25.163	35.322	80.265	26.951	20.584	109.358	79.928	
fev/99	37.629	45.491	38.935	32.278	119.854	81.835	8.410	31.097	36.014	77.233	27.476	20.915	116.626	82.933	
mar/99	38.571	45.972	39.193	37.666	137.544	88.783	8.601	33.715	36.688	87.636	30.077	20.712	113.920	93.927	
abr/99	34.927	40.659	37.673	32.258	116.737	79.114	7.807	32.351	33.400	18.943	108.372	25.480	76.656	82.187	
mai/99	37.720	43.656	39.510	34.566	124.469	85.206	8.432	41.273	35.999	80.133	45.659	19.022	113.114	86.930	
jun/99	25.193	29.215	26.311	24.210	84.223	58.039	5.629	27.788	24.276	52.096	24.316	12.639	92.869	60.070	
jul/99	25.058	29.051	25.992	24.069	99.715	59.531	5.599	27.536	24.117	61.090	24.232	11.743	93.788	68.356	
ago/99	31.257	36.303	32.348	29.350	121.548	71.236	6.985	31.274	30.011	91.247	28.006	13.677	107.203	86.088	
set/99	29.167	33.892	30.060	27.557	100.254	65.875	6.518	29.913	27.998	70.728	25.620	12.674	102.794	70.078	
out/99	34.747	40.259	35.423	32.370	111.849	75.438	7.765	33.595	33.339	75.798	28.190	15.090	115.496	77.430	
nov/99	33.014	38.278	33.894	31.025	117.427	73.744	7.377	33.249	31.760	77.521	26.057	14.389	112.090	79.728	
dez/99	36.285	42.052	37.069	33.818	136.368	81.941	8.108	35.232	34.859	92.702	26.859	15.786	121.670	90.504	
jan/00	40.939	47.292	41.458	37.668	127.450	85.181	9.034	35.626	38.763	87.379	29.744	17.498	119.737	84.892	
fev/00	38.805	45.222	39.354	36.148	133.987	82.666	8.550	35.576	36.737	89.226	28.311	16.628	116.084	87.124	
mar/00	42.271	49.004	42.812	38.429	135.507	88.724	9.313	35.899	39.817	92.588	30.597	17.989	116.426	89.293	
abr/00	43.845	50.837	44.411	40.065	141.197	92.188	9.660	31.801	41.434	92.371	44.923	18.742	123.394	92.257	
mai/00	41.938	48.632	42.840	38.408	135.662	88.189	9.240	36.700	39.613	95.664	36.344	30.077	118.829	89.184	
jun/00	34.017	39.313	34.550	32.022	108.874	71.123	7.496	33.102	32.342	73.849	32.208	14.980	108.563	73.152	
jul/00	32.364	37.509	32.872	30.603	117.344	68.700	7.131	31.803	30.768	79.526	30.812	13.947	104.767	76.648	
ago/00	36.858	47.664	39.995	34.913	124.696	87.041	8.066	36.249	43.007	83.448	32.569	22.093	123.004	93.088	
set/00	37.033	46.779	39.716	34.586	116.931	86.498	15.840	34.250	44.010	78.824	31.764	21.126	114.570	86.991	
out/00	38.988	48.865	41.275	35.865	130.864	88.996	14.735	33.622	44.126	94.961	32.307	20.942	114.658	92.448	
nov/00	42.143	51.553	44.019	38.062	133.394	93.648	13.894	33.295	45.309	92.139	33.637	21.235	113.868	92.501	
dez/00	47.381	56.638	48.883	41.927	146.205	102.544	13.512	33.779	48.396	102.058	36.413	22.379	115.847	98.585	
jan/01	54.782	64.909	56.586	50.318	164.349	116.390	14.380	42.455	53.990	114.728	43.444	25.784	137.921	109.330	
fev/01	44.674	53.359	46.278	41.918	141.272	96.220	12.166	37.453	44.670	97.163	36.318	21.584	120.953	93.659	
mar/01	39.198	47.167	40.695	37.264	130.734	85.504	10.978	34.515	39.594	88.838	32.430	19.291	111.083	85.795	
abr/01	46.060	54.969	47.693	43.329	145.666	99.234	12.549	38.733	46.026	100.128	37.367	22.200	125.009	96.629	
mai/01	51.762	61.567	53.508	48.024	161.286	110.905	13.808	41.461	51.273	111.552	41.371	24.562	134.302	106.411	
jun/01	44.939	53.535	46.564	43.045	139.234	96.689	12.304	39.624	45.169	95.551	36.775	21.841	127.400	94.254	
jul/01	40.903	48.794	42.445	38.936	143.554	88.993	11.414	35.940	41.242	94.853	33.708	20.040	115.643	90.887	
ago/01	43.049	51.335	44.643	40.763	141.002	92.952	11.884	37.098	43.231	95.251	35.239	20.938	119.528	92.084	
set/01	46.540	55.376	48.193	43.540	145.988	99.581	12.650	38.475	46.407	101.166	37.645	22.362	124.352	95.859	
out/01	44.487	53.001	46.109	41.904	140.486	95.403	12.197	37.616	44.533	97.086	36.227	21.521	121.371	92.465	
nov/01	46.229	55.016	47.864	43.289	148.794	98.946	12.582	38.339	46.123	103.635	37.424	22.235	123.884	96.546	
dez/01	55.994	66.332	57.818	51.416	180.125	118.994	14.712	43.177	55.121	126.272	44.305	26.289	140.294	114.456	

Fonte: MF/STN e Diário Oficial da União.

1/ Inclui FPE, IOF ouro, FPPEX, MP n.º 1579, Fundef e valores relativos à desoneração do ICMS/Exportação (LC n.º 87/96 de 13.09.96).

**Tabela 15.2**

**Transferências constitucionais para os Estados e Distrito Federal 1/**

(continuação)

	Paraíba	Paraná	Pernambuco	Piauí	Rio de Janeiro	Rio Grande do Norte	Rio Grande do Sul	Rondônia	Roraima	Santa Catarina	São Paulo	Sergipe	Tocantins	Total
dez/98	40.670	64.598	64.890	37.521	28.904	35.585	59.721	23.974	22.472	35.097	49.479	34.716	37.007	1.281.238
jan/99	51.929	90.621	76.304	45.536	32.540	45.760	60.438	30.876	28.067	37.453	176.635	44.710	47.795	1.504.208
fev/99	52.791	74.883	78.817	46.272	33.719	46.515	63.688	31.369	28.500	39.673	90.394	45.418	48.543	1.437.306
mar/99	56.098	72.476	82.669	49.657	45.880	47.517	74.405	32.064	29.139	37.407	230.025	46.422	49.633	1.666.399
abr/99	49.715	68.770	72.806	43.735	43.166	44.643	71.759	29.115	26.453	36.170	125.411	42.153	45.057	1.425.516
mai/99	52.932	71.922	83.027	48.187	46.804	46.596	75.487	31.435	28.568	37.604	126.221	45.516	48.661	1.538.650
jun/99	35.411	60.860	54.007	31.018	17.827	31.193	64.410	21.022	19.084	31.526	116.704	30.427	32.501	1.092.864
jul/99	35.328	60.232	52.795	31.819	17.481	31.017	63.748	20.908	18.982	31.025	115.902	30.261	32.327	1.121.703
ago/99	44.227	67.799	65.056	40.940	21.186	38.668	72.098	26.073	23.675	35.597	124.638	37.738	40.323	1.354.550
set/99	41.289	65.019	60.721	36.583	19.697	36.079	68.669	24.329	22.091	33.678	121.277	35.213	37.626	1.235.399
out/99	48.781	72.557	71.791	42.747	23.336	42.978	77.509	28.982	26.318	38.319	130.694	41.949	44.825	1.407.574
nov/99	46.580	71.831	68.747	41.716	22.917	40.861	77.567	27.548	25.006	38.471	131.738	39.867	42.590	1.384.993
dez/99	51.298	73.968	75.731	47.989	24.772	44.895	81.896	30.266	27.483	40.770	136.607	43.811	46.810	1.519.550
jan/00	57.013	73.505	83.117	51.129	25.216	50.373	77.660	33.970	31.313	39.669	130.228	49.251	52.626	1.557.729
fev/00	54.517	71.396	79.126	49.552	25.181	47.729	79.179	32.203	29.667	40.493	132.976	46.678	49.848	1.532.959
mar/00	59.028	78.364	85.813	52.893	25.704	51.937	75.669	35.049	32.317	39.097	121.641	50.823	54.466	1.591.469
abr/00	61.265	82.877	89.152	54.873	27.815	53.908	82.828	36.370	33.521	37.840	127.137	52.731	56.381	1.663.824
mai/00	58.603	80.296	85.258	53.628	26.448	51.557	79.534	34.789	32.062	40.745	126.248	50.435	53.927	1.624.849
jun/00	47.416	73.016	69.280	42.262	23.247	41.879	74.513	28.246	26.008	37.941	123.066	40.936	43.748	1.367.147
jul/00	45.358	70.262	65.911	42.424	22.108	39.843	72.215	28.876	24.744	36.616	121.198	38.945	41.621	1.342.917
ago/00	51.769	79.434	82.458	46.904	71.090	44.464	92.089	29.995	27.700	44.063	176.258	43.462	46.417	1.648.795
set/00	52.649	74.681	83.637	45.974	63.632	47.262	86.223	31.955	28.104	42.006	156.445	45.494	47.345	1.594.323
out/00	55.173	72.640	86.357	49.962	57.440	49.347	83.620	33.350	29.642	42.044	140.233	47.675	49.919	1.630.053
nov/00	59.344	71.277	90.987	52.943	51.460	52.879	81.148	35.715	32.095	42.020	123.811	51.276	54.031	1.647.686
dez/00	66.391	71.574	99.774	59.299	46.238	58.955	79.781	39.806	36.141	42.598	108.088	57.374	60.819	1.741.382
jan/01	76.549	88.077	112.962	67.709	44.590	67.864	92.149	45.594	41.615	47.695	138.724	65.854	70.390	2.009.139
fev/01	62.531	77.804	92.751	56.152	39.667	55.497	82.843	37.275	33.925	42.486	130.404	53.771	57.389	1.710.182
mar/01	54.928	71.830	81.779	50.274	36.779	48.786	77.054	32.765	29.758	39.229	124.989	47.224	50.345	1.548.827
abr/01	64.480	80.237	95.626	57.869	40.889	57.224	85.985	38.430	34.973	44.283	133.800	55.440	59.174	1.764.001
mai/01	72.384	85.861	107.020	64.863	43.574	64.196	90.923	43.120	39.311	47.040	138.097	62.256	66.508	1.936.946
jun/01	62.985	81.668	93.557	55.679	41.722	55.927	89.637	37.548	34.123	46.433	138.611	54.120	57.736	1.746.669
jul/01	57.314	74.553	85.271	52.323	38.151	50.900	80.464	34.187	31.055	41.181	128.670	49.270	52.540	1.623.230
ago/01	60.297	76.901	89.582	54.143	39.285	53.532	82.747	35.963	32.685	42.475	130.774	51.838	55.300	1.674.520
set/01	65.128	79.823	96.534	57.820	40.649	57.789	84.821	38.818	35.499	43.605	132.244	56.010	59.791	1.766.665
out/01	62.286	78.019	92.445	55.304	39.800	55.284	83.443	37.145	33.931	42.846	131.943	53.558	57.150	1.707.559
nov/01	64.697	79.539	95.914	57.439	40.515	57.409	84.595	38.559	35.261	43.480	132.063	55.639	59.391	1.765.407
dez/01	78.258	89.462	115.507	69.649	45.268	69.371	93.590	46.596	43.987	48.514	140.069	67.328	71.953	2.074.858

Fonte: MF/STN e Diário Oficial da União.

1/ Inclui FPE, IOF ouro, FPEX, MP n.º 1579, Fundef e valores relativos à desoneração do ICMS/Exportação (LC n.º 87/96 de 13.09.96).

**Tabela 15.3**  
**Transferências constitucionais para os Municípios**

	R\$ mil													
	Acre	Alagoas	Amapá	Amazonas	Bahia	Ceará	Distrito Federal	Espírito Santo	Goiás	Maranhão	Mato Grosso	Mato Grosso do Sul	Minas Gerais	Pará
dez/98	7.257	31.036	6.813	14.013	113.520	60.937	2.403	17.153	35.594	54.943	31.430	27.777	127.290	44.666
jan/99	7.895	34.094	5.398	18.448	120.700	73.168	3.137	23.173	44.443	60.578	25.148	21.703	166.126	53.354
fev/99	8.065	35.748	5.695	17.910	123.394	74.682	3.213	25.528	45.418	59.473	25.572	22.115	170.888	55.019
mar/99	8.307	38.250	5.653	20.195	153.504	86.381	3.298	27.253	46.363	83.067	26.022	22.147	174.519	72.138
abr/99	7.480	32.929	5.776	17.491	123.569	73.243	2.977	25.061	41.686	63.593	23.138	23.138	158.495	56.902
mai/99	8.094	35.000	5.747	18.861	132.542	78.731	3.224	26.820	45.122	66.998	31.753	20.458	170.852	59.940
jun/99	5.355	23.129	3.857	12.785	83.056	51.000	2.126	19.177	29.824	39.500	18.819	13.466	117.065	37.996
jul/99	5.332	23.033	4.627	12.747	109.924	54.695	2.120	42.985	29.909	66.003	27.987	13.088	117.471	56.429
ago/99	6.668	29.023	4.713	15.716	126.889	65.077	2.649	22.907	37.162	79.397	22.644	16.010	143.838	58.521
set/99	6.225	27.143	4.384	14.736	103.840	60.609	2.479	21.698	34.722	57.052	20.986	14.927	135.484	47.709
out/99	7.463	32.198	5.141	17.466	115.345	68.919	2.991	25.668	44.707	57.081	26.832	21.063	164.304	51.206
nov/99	7.083	30.430	4.936	16.629	124.692	70.002	2.811	24.261	41.159	67.374	25.515	19.233	152.830	56.810
dez/99	7.749	33.463	5.350	18.149	149.730	81.104	3.078	26.180	43.762	86.818	24.935	19.667	166.449	68.651
jan/00	8.832	36.402	5.637	19.866	132.151	75.544	2.805	28.166	48.651	64.294	28.755	22.451	180.504	58.201
fev/00	8.089	34.305	5.187	18.243	139.716	73.259	2.537	26.110	43.283	73.938	23.775	18.334	163.058	62.955
mar/00	8.811	36.747	5.634	19.618	139.669	77.263	2.764	27.794	47.062	71.267	25.818	19.922	175.285	62.192
abr/00	9.140	38.099	5.843	20.347	144.558	80.083	2.868	27.264	48.840	71.849	32.366	20.680	181.766	64.069
mai/00	8.742	36.475	5.731	19.505	138.844	76.693	2.740	27.746	46.736	72.502	27.919	24.276	174.312	61.704
jun/00	7.091	29.158	4.565	16.028	105.773	60.524	2.225	23.307	37.932	51.856	23.617	16.159	144.419	46.842
jul/00	6.771	28.041	4.381	15.333	123.670	60.123	2.145	22.343	37.076	72.734	24.129	16.071	138.696	56.639
ago/00	7.798	33.850	5.933	17.378	124.618	70.638	2.361	25.211	43.543	66.907	24.614	20.017	156.398	60.995
set/00	7.822	33.411	5.775	17.290	113.526	69.619	2.379	24.555	44.083	55.422	24.434	19.410	156.784	54.141
out/00	8.203	35.042	5.895	17.994	134.974	72.446	2.514	24.924	45.681	90.866	25.280	19.921	160.287	63.233
nov/00	8.916	37.593	6.190	19.351	137.883	77.626	2.784	26.529	52.488	73.596	30.236	25.498	181.540	62.292
dez/00	9.928	41.478	6.701	21.390	151.259	85.855	3.089	28.145	54.429	80.564	30.360	24.277	189.256	67.022
jan/01	11.746	47.876	7.785	25.603	168.248	99.024	3.030	33.811	63.018	82.115	35.976	27.920	224.032	75.805
fev/01	9.666	39.490	6.418	21.102	145.971	82.979	2.461	28.251	51.107	74.612	29.052	22.177	184.232	67.050
mar/01	8.449	35.025	5.636	18.591	137.642	74.598	2.227	25.272	44.927	73.872	25.613	19.566	163.011	64.140
abr/01	9.857	40.598	6.517	21.756	150.044	86.528	3.061	29.222	52.818	76.754	29.794	22.838	190.076	69.010
mai/01	11.003	45.420	7.292	24.190	167.075	96.208	3.359	32.310	59.509	85.074	34.036	25.923	212.766	76.439
jun/01	9.556	39.172	6.409	21.174	138.278	82.444	2.908	28.597	51.635	67.718	29.625	22.408	186.096	63.307
jul/01	8.747	34.528	5.870	19.353	156.153	77.759	2.671	26.279	47.050	82.989	26.955	20.533	170.100	70.342
ago/01	9.165	37.560	6.156	20.290	147.504	80.258	2.786	27.556	49.579	75.506	28.366	21.573	178.453	66.903
set/01	9.860	40.496	6.577	22.178	150.391	85.169	2.986	29.458	53.459	77.845	30.474	23.144	191.935	66.740
out/01	9.476	38.929	6.360	21.369	145.966	81.758	2.896	28.889	54.479	75.323	32.267	25.998	190.039	64.719
nov/01	9.790	40.211	6.505	22.033	155.701	84.573	2.960	29.253	52.876	85.656	30.016	22.882	190.482	69.153
dez/01	11.867	48.650	7.843	26.519	192.850	102.199	3.606	34.717	65.084	108.003	37.471	29.850	230.231	83.582

Fonte: MF/STN e Diário Oficial da União.

1/ Inclui FPM, ITR, IOF ouro, MP n.º 1579, Fundef e valores relativos à desoneração do ICMS exportação (LC n.º 87/96 de 13.09.96).

**Tabela 15.3**  
**Transferências constitucionais para os Municípios**

(continuação)

	Paraíba	Paraná	Pernambuco	Piauí	Rio de Janeiro	Rio Grande do Norte	Rio Grande do Sul	Rondônia	Roraima	Santa Catarina	São Paulo	Sergipe	Tocantins	Total
dez/98	32.330	76.332	52.418	28.994	34.437	24.386	70.391	8.704	2.615	38.977	119.881	14.716	15.607	1.094.622
jan/99	42.965	101.386	67.519	34.538	42.885	32.199	86.014	11.455	3.062	49.509	190.003	19.410	20.320	1.358.630
fev/99	43.922	96.107	69.524	35.286	43.777	32.910	87.771	11.700	3.134	50.647	163.792	19.829	20.788	1.351.907
mar/99	48.004	97.509	74.160	40.520	49.988	33.784	94.646	12.013	3.214	51.515	181.315	20.350	21.255	1.495.368
abr/99	41.752	88.544	65.013	34.190	46.392	30.561	85.823	10.830	2.904	46.889	164.542	18.408	19.202	1.310.528
mai/99	44.147	95.262	71.801	36.919	49.299	33.082	92.336	11.732	3.147	50.509	175.885	19.923	20.784	1.408.970
jun/99	29.153	66.858	46.647	23.409	26.390	21.846	64.541	7.753	2.081	34.579	124.286	13.166	13.728	931.594
jul/99	29.612	66.641	46.329	29.256	31.020	21.764	68.630	7.747	2.073	35.177	327.235	13.121	13.717	1.258.672
ago/99	36.777	80.728	57.667	32.125	37.889	27.218	78.397	9.692	2.592	42.333	149.446	16.412	17.117	1.214.506
set/99	34.356	76.165	53.871	28.285	30.624	25.406	73.885	9.030	2.417	39.743	141.556	15.313	15.985	1.098.627
out/99	40.574	93.699	63.864	32.781	37.073	30.425	91.523	10.966	2.904	47.964	173.700	18.353	19.564	1.303.774
nov/99	38.987	86.631	61.156	32.946	34.834	28.758	85.675	10.353	2.746	44.973	160.688	17.445	18.423	1.267.380
dez/99	42.634	92.645	67.183	38.373	38.151	31.605	91.152	11.273	3.004	48.983	172.804	19.080	19.976	1.411.947
jan/00	46.183	99.076	74.386	37.098	41.492	35.021	98.192	13.286	5.821	53.630	190.159	21.769	21.845	1.450.217
fev/00	42.837	89.039	65.562	36.558	37.843	31.971	88.710	12.073	5.297	48.777	172.769	19.916	19.826	1.363.966
mar/00	46.254	98.151	71.199	38.034	41.024	34.816	94.225	13.142	5.770	52.239	182.265	21.690	21.435	1.440.090
abr/00	47.967	101.802	73.859	39.537	42.667	36.117	98.408	13.639	5.988	52.527	192.060	22.500	22.331	1.497.175
mai/00	45.900	97.853	70.648	38.254	40.795	34.546	94.307	13.048	5.727	52.034	181.658	21.520	21.353	1.441.564
jun/00	36.956	81.517	57.194	29.563	33.292	28.026	78.664	10.580	4.645	42.996	152.239	17.457	17.319	1.159.944
jul/00	35.524	78.510	54.566	31.851	31.734	26.675	75.835	10.148	4.436	41.193	147.314	16.632	16.727	1.179.297
ago/00	39.793	87.398	64.564	33.625	56.123	29.873	88.564	11.347	4.962	47.144	177.534	18.725	18.439	1.338.350
set/00	40.366	86.026	65.353	31.973	52.862	30.856	86.936	11.920	5.047	46.681	171.630	19.171	18.723	1.296.198
out/00	42.456	88.262	68.142	36.455	51.689	32.501	88.723	12.504	5.318	48.350	172.598	20.294	19.764	1.394.315
nov/00	46.079	99.215	73.184	38.236	52.163	35.174	99.050	13.681	5.787	52.818	190.148	21.993	22.025	1.492.075
dez/00	51.548	102.797	81.014	42.396	53.096	39.250	102.478	14.991	6.473	56.859	193.124	24.485	24.183	1.586.449
jan/01	60.011	122.813	93.885	48.021	58.866	45.828	121.025	17.719	6.533	67.447	232.823	28.873	28.307	1.838.141
fev/01	48.927	101.232	76.691	40.853	49.024	37.384	99.728	14.810	5.356	55.567	193.141	23.553	22.985	1.533.820
mar/01	42.913	89.892	67.504	37.429	43.666	32.802	88.480	12.858	4.670	49.149	172.323	20.668	20.146	1.381.068
abr/01	50.303	104.187	79.591	41.951	50.405	38.402	102.639	15.212	5.417	57.235	198.203	24.224	23.627	1.580.269
mai/01	56.540	116.135	89.332	46.735	55.895	43.166	114.509	16.674	6.082	63.990	220.135	27.212	26.667	1.763.677
jun/01	49.091	102.181	77.702	39.254	49.440	37.537	101.100	14.487	5.280	56.143	194.402	23.625	23.065	1.522.635
jul/01	44.738	93.434	70.858	38.740	45.415	34.185	92.391	13.238	4.850	51.274	179.029	21.565	21.066	1.460.111
ago/01	47.031	97.851	74.451	39.132	47.449	35.934	96.748	13.916	5.069	53.882	187.033	22.649	22.140	1.494.939
set/01	50.791	104.975	80.318	41.004	50.737	38.788	103.834	14.967	6.445	57.885	200.278	24.434	23.863	1.589.030
out/01	48.724	106.236	77.118	39.637	49.482	37.225	104.655	14.607	6.207	56.736	202.573	23.504	23.354	1.568.527
nov/01	50.435	104.122	79.766	40.699	50.402	38.524	102.897	14.843	6.401	57.446	198.823	24.263	23.664	1.594.376
dez/01	61.133	125.981	96.581	49.680	59.979	46.678	124.926	18.073	7.873	69.108	238.920	29.400	28.869	1.939.674

Fonte: MF/STN e Diário Oficial da União.

1/ Inclui FPM, ITR, IOF ouro, MP n.º 1579, Fundef e valores relativos à desoneração do ICMS exportação (LC n.º 87/96 de 13.09.96).

**Tabela 16.1****Programa de Incentivo à Redução da Participação do Setor Público Estadual na Atividade Bancária - PROES****Quadro Resumo****Dezembro - 2001**

Estado	Data do contrato	Instituição financeira	Opção	Situação	R\$ mil Valor contratual 1/
Acre	31.03.1998	BANACRE	Extinção	Em Liquidação Ordinária	101.068
Alagoas	29.06.1998	PRODUBAN	Extinção	Em Liquidação Extrajudicial	427.250
Amapá	26.05.1998	BANAP	Extinção	Em Liquidação Ordinária	26.000
Amazonas	13.11.1998	BEA	Privatização	Federalizado / Processo de Privatização	357.000
Bahia	19.03.1998	BANEB	Privatização	Privatizado	924.432
	19.03.1998	DESENBAHIA	Agência de Fomento	Transformado em Agência de Fomento	428.568
Ceará	12.11.1998	BEC	Privatização	Federalizado / Processo de Privatização	954.224
Distrito Federal <sup>2/</sup>		BRB	Não Optante		
Espírito Santo	31.03.1998	BANESTES	Saneamento	Saneado	208.000
Goiás	13.11.1998	BEG	Privatização	Privatizado	478.868
Maranhão	30.06.1998	BEM	Privatização	Federalizado / Processo de Privatização	275.000
Mato Grosso	16.12.1997	BEMAT	Extinção	Em Liquidação Ordinária	284.632
Minas Gerais	08.05.1998	MINASCAIXA	Extinção	Em Liquidação Ordinária	1.420.000
	08.05.1998	BEMGE	Privatização	Privatizado	1.561.000
	08.05.1998	CREDIREAL	Privatização	Privatizado	346.336
	08.05.1998	BDMG	Agência de Fomento	Ajustes operacionais	1.017.000
Pará	30.03.1998	BANPARÁ	Saneamento	Saneado	97.500
Paraíba <sup>2/</sup>		PARAIBAN	Não Optante	Privatizado	
Paraná	30.06.1998	BANESTADO	Privatização	Privatizado	3.850.000
Pernambuco	12.06.1998	BANDEPE	Privatização	Privatizado	1.492.000
Piauí	26.02.1999	BEP	Privatização	Federalizado / Processo de Privatização	116.491
Rio de Janeiro <sup>2/</sup>	15.07.1998	Bco. do Est. do Rio de Janeiro	Extinção	Em Liquidação Extrajudicial	3.879.683
	15.07.1998	BANERJ	Privatização	Privatizado	
Rio Grande do Norte	13.05.1998	BANDERN/BDRN	Extinção	Em Liquidação Ordinária	99.293
Rio Grande do Sul	31.03.1998	BANRISUL	Saneamento	Saneado	562.500
	31.03.1998	CEE	Agência de Fomento	Transformado em Agência de Fomento	1.425.000
Rondônia	12.02.1998	BERON/RONDON POUP	Extinção	Em Liquidação Ordinária	502.488
Roraima	25.03.1998	BANER	Extinção	Extinto	33.000
Santa Catarina	31.03.1998	BESC	Privatização	Federalizado / Processo de Privatização	2.129.708
	31.03.1998	BADESC	Agência de Fomento	Transformado em Agência de Fomento	202.616
São Paulo <sup>2/</sup>	22.05.1997	BANESPA	Privatização	Privatizado	24.395.867
	22.05.1997	NCNB	Saneamento	Saneado	5.935.037
Sergipe	30.03.1998	BANESE	Saneamento	Saneado	31.500
<b>Total</b>					<b>53.562.061</b>

Fonte: BACEN/DEDIP.

1/ Valor histórico;

2/ Fora do âmbito do PROES;

**Tabela 16.2****Programa de Incentivo à Redução da Participação do Setor Público Estadual na Atividade Bancária - PROES****Utilização dos recursos financiados (ou a serem financiados) pelo Tesouro Nacional - valores contratuais****Dezembro - 2001**

									R\$ mil
	Data do Contrato	Total <sup>1/</sup>	Capitalização	Passivo Atuarial	Aquisição de Ativos	Outras Obrigações	Constituição fundo	Invest.	Agência de Desenv.
BANACRE (AC)	31.03.1998	101.068	-	-	71.396	25.672	-	-	4.000
PRODUBAN (AL)	29.06.1998	427.250	-	-	423.250	-	-	-	4.000
BANAPE (AP)	26.05.1998	26.000	-	-	-	22.000	-	-	4.000
BEA (AM)	13.11.1998	357.000	28.500	-	253.500	-	35.000	-	40.000
BANEB (BA)	19.03.1998	924.432	371.432	-	553.000	-	-	-	-
DESENBÁHIA (BA)	19.03.1998	428.568	378.568	-	-	-	-	-	50.000
BEC (CE)	12.11.1998	954.224	144.034	-	635.190	-	175.000	-	-
BANESTES (ES)	31.03.1998	208.000	180.000	-	28.000	-	-	-	-
BEG (GO)	13.11.1998	478.868	200.480	-	178.388	-	40.000	-	60.000
BEM (MA)	30.06.1998	275.000	207.000	18.000	50.000	-	-	-	-
BEMAT (MT)	16.12.1997	284.632	-	-	280.632	-	-	-	4.000
BDMG (MG)	08.05.1998	1.017.000	35.000	-	-	877.000	-	-	105.000
BEMGE (MG)	08.05.1998	1.561.000	460.000	-	641.000	-	460.000	-	-
MINAS CAIXA (MG)	08.05.1998	1.420.000	-	-	-	1.420.000	-	-	-
CREDIREAL (MG)	08.05.1998	346.336	141.310	-	-	205.026	-	-	-
BANPARÁ (PA)	30.03.1998	97.500	97.500	-	-	-	-	-	-
BANESTADO (PR)	30.06.1998	3.850.000	2.550.000	-	1.200.000	-	-	-	100.000
BANDEPE (PE)	12.06.1998	1.492.000	1.130.000	-	342.000	-	-	-	20.000
BEP (PI)	26.02.1999	116.491	-	-	57.900	-	54.591	-	4.000
BANDERN (RN)	13.05.1998	99.293	-	-	53.601	41.692	-	-	4.000
Bc. Est. do R.J. (RJ) <sup>2/</sup>	15.07.1998	3.879.683	-	-	-	3.879.683	-	-	-
BANRISUL (RS)	31.03.1998	562.500	482.500	-	-	-	50.000	30.000	-
CEE (RS)	31.03.1998	1.425.000	278.000	-	1.047.000	-	-	-	100.000
BERON (RO)	12.02.1998	502.488	-	-	386.874	111.614	-	-	4.000
RONDONPOUP (RO)	12.02.1998	-	-	-	-	-	-	-	-
BANER (RR)	25.03.1998	33.000	-	-	23.412	5.588	-	-	4.000
BESC (SC)	31.03.1998	2.129.708	1.048.300	250.000	683.408	18.000	100.000	30.000	-
BADESC (SC)	31.03.1998	202.616	65.211	-	-	89.403	-	-	48.002
BANESPA (SP) <sup>2/</sup>	22.05.1997	24.395.867	-	-	24.395.867	-	-	-	-
NCNB (SP) <sup>2/</sup>	22.05.1997	5.935.037	-	-	5.935.037	-	-	-	-
BANESE (SE)	30.03.1998	31.500	31.500	-	-	-	-	-	-
<b>Total</b>		<b>53.562.061</b>	<b>7.829.335</b>	<b>268.000</b>	<b>37.239.455</b>	<b>6.695.678</b>	<b>914.591</b>	<b>60.000</b>	<b>555.002</b>

Fonte: BACEN/DEDIP.

1/ Valor histórico;

2/ Fora do âmbito do PROES.

**Tabela 16.3**  
**Programa de Incentivo à Redução da Participação do Setor Público Estadual na Atividade Bancária - PROES**  
**Financiamento Efetivo do Tesouro Nacional**  
**Dezembro - 2001**

Unidade Federada	Data da Emissão	Valor emitido
Acre	29.03.1999	<b>131,07</b>
Amapá		<b>28,85</b>
	29.12.1998	24,85
	24.02.1999	4,00
Amazonas		<b>416,92</b>
	02.08.1999	312,55
	25.08.1999	51,10
	06.09.2000	53,27
Bahia		<b>1.711,00</b>
	01.06.1998	164,53
	25.06.1998	1.433,06
	03.10.2001	113,41
Ceará	27.05.1999	<b>984,72</b>
Espírito Santo	25.11.1998	<b>260,36</b>
Goiás		<b>601,35</b>
	27.05.1999	476,21
	20.06.2000	60,00
	04.10.2000	65,14
Maranhão		<b>331,96</b>
	15.12.1998	29,82
	13.01.1999	302,14
Mato Grosso	22.01.1999	<b>193,11</b>
Minas Gerais		<b>4.697,19</b>
	15.06.1998	336,38
	16.06.1998	616,12
	24.06.1998	2.280,38
	02.07.1998	329,45
	06.08.1998	172,06
	19.08.1998	902,84
	04.05.2000	59,96

Fonte: BACEN/DEDIP

**Tabela 16.3****Programa de Incentivo à Redução da Participação do Setor Público Estadual na Atividade Bancária - PROES****Financiamento Efetivo do Tesouro Nacional****Dezembro - 2001**

(continuação)

Unidade Federada	Data da Emissão	Valor emitido
Pará	22.01.1999	<b>127,41</b>
Paraná		<b>5.197,63</b>
	05.03.1999	2.687,36
	16.06.1999	136,75
	01.12.1999	735,01
	15.12.1999	1.638,51
Pernambuco		<b>1.244,40</b>
	15.08.1998	328,66
	27.08.1998	915,74
Piauí		<b>145,88</b>
	24.02.2000	69,08
	06.09.2000	76,80
Rio Grande do Norte		<b>104,94</b>
	18.03.1999	100,94
	22.12.1999	4,00
Rio Grande do Sul		<b>2.556,15</b>
	10.12.1998	2.379,88
	05.07.2000	176,27
Rondônia	20.05.1998	<b>549,20</b>
Roraima	18.02.1999	<b>39,98</b>
Santa Catarina		<b>1.046,23</b>
	29.03.1999	197,76
	05.05.1999	68,48
	07.08.2000	779,97
	30.08.2000	0,02
São Paulo 1/		<b>36.126,50</b>
	23.12.1997	33.578,50
	24.12.1997	2.548,00
Sergipe	18.01.1999	<b>40,98</b>
<b>Total</b>		<b>56.535,83</b>

Fonte: BACEN/DEDIP

1/ Fora do âmbito do PROES.

**Resoluções do Conselho Monetário Nacional**

Nº	Publicação	Assunto
2.920	26.12.2001	Contingenciamento de Crédito - Alteração da Resolução 2.827, de 30.3.2001 - Limite para contratação de operação de crédito com órgãos e entidades públicas.
2.909	29.11.2001	Contingenciamento de Crédito - Alteração do art. 9º da Resolução 2.827, de 30.3.2001, e revogação da Resolução 2.894, de 24.10.2001.
2.894	24.10.2001	Contingenciamento de Crédito - Acrescenta o inciso V ao parágrafo 1º, do art. 9º, da Resolução 2.827, de 30.03.2001.
2.890	26.09.2001	Crédito Externo – Altera o art. 1º da Resolução 2.515, de 29.06.1998.
2.828	30.03.2001	Agência de Fomento – Dispõe sobre a constituição e o funcionamento de agências de fomento.
2.827	30.03.2001	Contingenciamento de Crédito - Consolida e redefine regras para contingenciamento do crédito ao setor público.
2.807	21.12.2000	Contingenciamento de Crédito - Exceção das disposições do inciso IV, do art. 2º, da Resolução 2.653, de 23.09.1999, as operações de crédito realizadas no âmbito do PMAT e acrescenta inciso ao § 1º, do art. 3º, da Resolução 2.784, de 18.10.2000.
2.800	06.12.2000	Contingenciamento de Crédito - Altera os arts. 2º e 3º da Resolução 2.653, de 23.09.1999.
2.784	18.10.2000	Contingenciamento de Crédito - Altera as disposições da Resolução 2.653, de 23.09.1999.
2.727	08.06.2000	Contingenciamento de Crédito - Altera a redação dos artigos 3º e 7º da Resolução 2.653, de 23.09.1999.
2.668	25.11.1999	Contingenciamento de Crédito - Altera a Resolução 2.653, de 23.09.1999.
2.653	23.09.1999	Contingenciamento de Crédito - Consolida e redefine regras para contingenciamento do crédito ao setor público.
2.574	17.12.1998	Agência de Fomento – Dispõe sobre a constituição e o funcionamento de agências de fomento.
2.515	29.06.1998	Crédito Externo – Estabelece critérios para o credenciamento e autorização.
2.482	26.03.1998	Renegociação da Dívida dos Estados (Lei 9.496/97) – Define as condições para a troca de títulos de responsabilidade da União por títulos de emissão do Bacen.
2.405	25.06.1997	Contingenciamento do Crédito – Dispõe sobre aplicação de recursos na aquisição de certificados representativos de contratos mercantis de compra e venda a termo de energia elétrica.
2.391	22.05.1997	Emissão de valores mobiliários representativos de dívida de entidades controladas direta ou indiretamente pelo setor público – Determina que em caso dessas emissões terem garantias ou acarretarem comprometimento futuro de recursos orçamentários da administração direta do setor público, o Bacen deverá ser ouvido quanto ao atendimento das disposições das Resoluções do Senado Federal.
2.327	30.10.1996	Contingenciamento de Crédito – Veda as instituições do SFN de comprarem de forma definitiva ou com compromisso de revenda títulos estaduais e municipais emitidos a partir da data de sua publicação.

**Normativos do Banco Central do Brasil**

Nº	Publicação	Assunto
<b>Circulares</b>		
2.935	11.10.1999	Divulga instruções relativas às regras do contingenciamento do crédito ao setor público e aos limites para a realização de novas operações.
2.844	07.10.1998	Regulamentação da Resolução 78/98 – Divulga instruções para a realização de leilões de taxa de juros de operações de crédito por ARO.
2.828	16.07.1998	Contingenciamento do Crédito – Estabelece que as operações de crédito cursadas ao amparo da Circular 2.677 devem obedecer os critérios fixados pela Resolução 2.515.
2.826	29.06.1998	Crédito Externo – Regulamenta a Resolução 2.515 e da nova redação ao art. 4º da Circular 2.384.
2.775	05.09.1997	CADIP – Inclui o § 5º no art. 1º da Circular 2.367.
2.673	20.03.1996	CADIP – Altera prazos previstos na Circular 2.544 para os registros de operações no CADIP.
2.367	23.09.1993	CADIP – Institui e regulamenta o Sistema de Registro de Operações de Crédito com o Setor Público.
<b>Comunicados</b>		
9.268	19.02.2002	Revoga os Comunicados 6.440, 6.749, 7.321, 7.356, 7.616, 7.938 e comunica a transferência, do Banco Central do Brasil para o Ministério da Fazenda, das atividades de análise de pleitos de operações de crédito dos entes subnacionais, conforme disposto na Resolução nº 43, de 21.12.2001, do Senado Federal.
8.326	30.03.2001	Informa os procedimentos para contratação de operação de crédito nos termos da Resolução nº 2.827, de 30.03.2001.
8.054	07.12.2000	Esclarece que a Resolução 2.727, de 08.06.2000, aplica-se a empresas estatais não dependentes concessionárias de serviços públicos.
7.938	23.10.2000	Adiciona ao comunicado nº 7.321, de 25.02.2000, documentos necessários à instrução de processos relativos as operações de dívida fundada, nos termos do disposto na Resolução nº 78, de 01.07.98, do Senado Federal.
7.616	12.06.2000	Dispõe sobre a instrução dos pleitos de operações de crédito de Estados, do Distrito Federal, dos Municípios, suas respectivas Autarquias e Fundações, ao amparo da Resolução 78/98, do SF e da Lei Complementar nº. 101, de 04.05.2000.
7.356	15.03.2000	Altera a alínea I, do item II, do comunicado nº 7.321, de 25.02.2000.
7.321	25.02.2000	Esclarece a documentação necessária à instrução de processos relativos às operações de crédito por antecipação de receita orçamentária e por dívida fundada, nos termos do disposto na Resolução 78/98.
6.986	11.10.1999	Apresenta a sistemática para o cadastramento de pleitos para a contratação de novas operações de crédito com o setor público no CADIP - Regulamenta a Resolução 2.653, de 23.09.1999.
6.749	18.05.1999	Apresenta a metodologia de cálculo do Resultado Primário e da Receita Líquida Real, nos termos do disposto na Resolução 78/98.
6.748	18.05.1999	Esclarece a documentação necessária à instrução de processos relativos às operações de crédito por antecipação de receita orçamentária e por dívida fundada, nos termos do disposto na Resolução 78/98.
6.656	19.03.1999	Renegociação das Dívidas Municipais – Bloqueia a inclusão e alteração de informações para o mês de janeiro/99.
6.453	06.11.1998	CADIP – Dispõe sobre a inscrição de operações de crédito na condição de “pagamento suspenso” do CADIP.
6.409	07.10.1998	Regulamentação da Resolução 78/98 - Divulga instruções para a realização de leilões de taxa de juros de operações de crédito por ARO.
6.208	08.06.1998	Contingenciamento do Crédito – Cálculo do limite das instituições financeiras para contratação de operações ARO.

**Normativos Publicados por Outros Órgãos do Executivo Federal ou pelo Congresso Nacional**

Nº	Publicação	Assunto
<b>Poder Executivo</b>		
M.P. 2.185-35	24.08.2001	Renegociação das Dívidas dos Municípios – Estabelece critérios para a consolidação, a assunção e o refinanciamento, pela União, da dívida pública mobiliária e outras que especifica, de responsabilidade dos Municípios.
M.P. 2.192-70	24.08.2001	PROES – Estabelece mecanismos objetivando incentivar a redução da presença do setor público estadual na atividade financeira bancária, dispõe sobre a privatização de instituições financeiras, e dá outras providências.
Lei Comp. 101/00	04.05.2000	Estabelece normas de finanças públicas voltadas para a responsabilidade na gestão fiscal.
Lei 10.195/01	14.02.2001	Reestruturação e Ajuste Fiscal dos Estados - Institui medidas adicionais.
Lei 10.181/01	12.02.2001	“Assunção” de Dívida Externa – Autoriza a União a adquirir ou pagar obrigações de pessoas jurídicas de direito público interno, relativas a operações financeiras externas.
Lei 9.988/00	19.07.2000	Dispõe sobre a transferência de títulos da dívida pública da União para os Estados.
Lei 9.846/99	26.10.1999	Estabelece critérios para a concessão de empréstimo, pela União, Estados e ao Distrito Federal, destinados ao ressarcimento parcial das perdas decorrentes da aplicação da Lei 9.424, de dezembro de 1996.
Lei 9.496/97	11.09.1997	Renegociação das Dívidas dos Estados – Estabelece critérios para a consolidação, a assunção e o refinanciamento, pela União, da dívida pública mobiliária e outras que especifica, de responsabilidade dos Estados e do Distrito Federal.
Lei 8.727/93	05.11.1993	Renegociação da Dívida dos Estados e Municípios – Estabelece diretrizes para a consolidação e o reescalonamento, pela União, de dívidas internas das administrações direta e indireta dos Estados, do Distrito Federal e dos Municípios, e dá outras providências.
Lei 7.976/89	27.12.1989	Renegociação da Dívida Externa dos Estados e Municípios – Dispõe sobre o refinanciamento pela União da dívida externa de responsabilidade dos Estados, do Distrito Federal e dos Municípios, inclusive suas entidades da Administração Indireta, e dá outras providências.
Decreto 2.973/99	26.02.1999	Renegociação das Dívidas dos Municípios – Define os critérios e as condições para a assunção, pela União, das obrigações dos Municípios, e dá outras providências.

**Normativos Publicados por Outros Órgãos do Executivo Federal ou pelo Congresso Nacional**  
**continuação**

Nº	Publicação	Assunto
<b>Senado Federal</b>		
Res. 43/01	21.12.2001	Endividamento do Setor Público – Dispõe sobre as operações de crédito interno e externo dos Estados, do DF, dos Municípios e de suas autarquias e fundações, inclusive concessão de garantias, seus limites e condições de autorização, e dá outras providências.
Res. 40/01	20.12.2001	Endividamento do Setor Público – Dispõe sobre os limites globais para o montante da dívida pública consolidada e da dívida pública mobiliária dos Estados, do DF e dos Municípios, em atendimento ao disposto no art. 52, VI e IX, da Constituição Federal.
Res. 18/01	06.09.2001	Endividamento do Setor Público - Altera o inciso XI bem como acrescenta o inciso XII e os §§ 4º e 5º, no art. 13, da Resolução 78/98.
Res. 65/00	18.12.2000	Endividamento do Setor Público - Acrescenta o § 7º, no art. 6º, da Resolução 78/98.
Res. 64/00	14.12.2000	Endividamento do Setor Público - Altera o § 3º, do art. 3º, da Resolução 78/98.
Res. 63/00	10.11.2000	Endividamento do Setor Público - Altera o § 4º, do art. 3º, da Resolução 78/98.
Res. 62/00	13.10.2000	Endividamento do Setor Público - Acrescenta o inciso XI, no art. 13, da Resolução 78/98.
Res. 58/00	03.07.2000	Endividamento do Setor Público - Altera o art. 3º da Resolução 78/98.
Res. 74/99	14.12.1999	Endividamento do Setor Público - Dá nova redação ao inciso VIII, do art. 13, da Resolução 78/98.
Res. 40/99	06.10.1999	Endividamento do Setor Público - Altera o inciso II do art. 2º da Resolução 78/98.
Res. 37/99	17.09.1999	Endividamento do Setor Público - Autoriza os Municípios a contratarem operações de crédito destinadas à consolidação, assunção e refinanciamento de suas dívidas pela União.
Res. 28/99	01.07.1999	Endividamento do Setor Público - Revoga o § 3º-B, do art. 12, da Resolução 78/98.
Res. 22/99	25.06.1999	Endividamento do Setor Público - Autoriza o refinanciamento junto à União os precatórios emitidos após 13.12.1995.
Res. 19/99	16.06.1999	Endividamento do Setor Público - Altera o inciso IV, do art. 2º, da Resolução 78/98.
Res. 108/98	16.12.1998	Endividamento do Setor Público - Concede, excepcionalmente, autorização global aos Estados para contratar operação de crédito junto ao Governo Federal, destinada a compensar perdas de receita decorrentes das implantação do FUNDEF.
Res. 93/98	08.12.1998	Endividamento do Setor Público – Altera a Resolução 78/98, do próprio Senado Federal, incluindo os artigos 45-A, 45-B e 45-C.
Res. 78/98	01.07.1998	Endividamento do Setor Público – Dispõe sobre as operações de crédito interno e externo dos Estados, do DF, dos Municípios e de suas autarquias e fundações, inclusive concessão de garantias, seus limites e condições de autorização, e dá outras providências.